



Statistiques des comptes
2003 des communes
genevoises

Statistiques comptes communaux 2003

Résultats des comptes 2003

RESULTATS DES COMPTES 2003

DIAE/SSFC/ASA

26.8.11

derossi/comptes/2003/rescom03.xls

COMMUNES	FONCTIONNEMENT			INVESTISSEMENTS			FINANCEMENT			
	charges	revenus	excédent	dépenses	recettes	nets	autof.	exc.fin.	ins.fin.	total fin.
AIRE-LA-VILLE	1'878'568.96	2'496'884.76	618'315.80	4'637'634.05	723'000.00	3'914'634.05	1'185'445.80	0.00	2'729'188.25	-2'729'188.25
ANIERES	6'769'420.00	10'128'596.64	3'359'176.64	1'218'502.75	0.00	1'218'502.75	4'794'795.89	3'576'293.14	0.00	3'576'293.14
AVULLY	3'489'361.79	3'499'738.62	10'376.83	60'000.00	8'000.00	52'000.00	440'526.83	388'526.83	0.00	388'526.83
AVUSY	3'199'359.89	3'543'404.14	344'044.25	338'426.27	35'000.00	303'426.27	1'145'093.25	841'666.98	0.00	841'666.98
BARDONNEX	3'758'063.34	4'485'671.73	727'608.39	3'096'290.51	556'347.85	2'539'942.66	1'767'775.19	0.00	772'167.47	-772'167.47
BELLEVUE	5'121'292.00	5'128'424.24	7'132.24	7'803'546.25	15'164.80	7'788'381.45	976'365.14	0.00	6'812'016.31	-6'812'016.31
BERNEX	18'693'848.67	19'277'002.28	583'153.61	7'819'251.41	2'842'366.10	4'976'885.31	4'515'742.04	0.00	461'143.27	-461'143.27
CAROUGE	58'798'423.35	59'016'098.25	217'674.90	4'981'679.90	54'718.85	4'926'961.05	8'267'630.45	3'340'669.40	0.00	3'340'669.40
CARTIGNY	1'884'913.28	1'899'900.48	14'987.20	1'133'727.96	6'629.40	1'127'098.56	431'841.15	0.00	695'257.41	-695'257.41
CELIGNY	1'820'513.07	2'002'506.08	181'993.01	154'842.60	56'406.60	98'436.00	583'583.01	485'147.01	0.00	485'147.01
CHANCY	2'005'417.89	2'024'003.59	18'585.70	442'615.75	0.00	442'615.75	516'127.40	73'511.65	0.00	73'511.65
CHENE-BOUGERIES	20'941'965.37	20'985'521.72	43'556.35	7'819'167.27	328'379.50	7'490'787.77	4'777'230.72	0.00	2'713'557.05	-2'713'557.05
CHENE-BOURG	14'968'810.15	17'225'662.79	2'256'852.64	6'431'073.58	337'789.98	6'093'283.60	4'810'155.68	0.00	1'283'127.92	-1'283'127.92
CHOLEX	2'618'666.24	2'622'596.98	3'930.74	0.00	0.00	0.00	486'384.39	486'384.39	0.00	486'384.39
COLLEX-BOSSY	2'624'932.00	2'873'790.68	248'858.68	503'468.65	270'400.00	233'068.65	855'201.68	622'133.03	0.00	622'133.03
COLLONGE-BELLERIVE	19'305'073.07	20'810'130.83	1'505'057.76	6'878'194.00	164'800.00	6'713'394.00	5'974'332.26	0.00	739'061.74	-739'061.74
COLOGNY	18'720'440.91	19'602'950.52	882'509.61	2'143'634.87	0.00	2'143'634.87	5'892'570.25	3'748'935.38	0.00	3'748'935.38
CONFIGNON	7'621'949.81	8'214'425.11	592'475.30	5'494'905.15	102'094.70	5'392'810.45	2'207'307.30	0.00	3'185'503.15	-3'185'503.15
CORSIER	4'855'062.86	5'912'969.30	1'057'906.44	952'550.00	279'037.75	673'512.25	1'727'703.44	1'054'191.19	0.00	1'054'191.19
DARDAGNY	5'468'385.97	5'501'507.38	33'121.41	34'093.00	0.00	34'093.00	846'803.41	812'710.41	0.00	812'710.41
GENEVE	919'804'461.28	886'516'208.60	-33'288'252.68	127'415'072.43	4'623'017.07	122'792'055.36	21'853'918.21	0.00	100'938'137.15	-100'938'137.15
GENTHOD	6'849'003.06	18'090'126.24	11'241'123.18	1'056'303.65	0.00	1'056'303.65	12'796'473.18	11'740'169.53	0.00	11'740'169.53
GRAND-SACONNEX	23'708'239.26	23'803'598.18	95'358.92	22'190'531.32	134'800.00	22'055'731.32	5'608'166.99	0.00	16'447'564.33	-16'447'564.33
GY	1'549'899.67	1'551'742.06	1'842.39	0.00	0.00	0.00	380'338.39	380'338.39	0.00	380'338.39
HERMANCE	2'662'810.15	3'499'867.86	837'057.71	6'456.85	207'518.40	-201'061.55	1'405'327.11	1'606'388.66	0.00	1'606'388.66
JUSSY	3'257'256.68	4'075'047.06	817'790.38	1'758'074.18	0.00	1'758'074.18	1'428'890.03	0.00	329'184.15	-329'184.15
LACONNEX	1'587'112.61	1'605'822.70	18'710.09	3'448'707.95	300'000.00	3'148'707.95	413'368.09	0.00	2'735'339.86	-2'735'339.86
LANCY	69'524'809.41	77'843'548.59	8'318'739.18	26'788'251.54	2'413'209.85	24'375'041.69	18'972'728.92	0.00	5'402'312.77	-5'402'312.77
MEINIER	4'240'360.70	4'247'851.20	7'490.50	1'236'463.00	0.00	1'236'463.00	1'782'880.59	546'417.59	0.00	546'417.59
MEYRIN	56'367'321.22	62'908'515.86	6'541'194.64	10'399'315.62	801'194.90	9'598'120.72	15'159'087.39	5'560'966.67	0.00	5'560'966.67
ONEX	33'360'694.16	32'986'871.20	-373'822.96	5'976'757.70	1'148'412.95	4'828'344.75	3'023'978.95	0.00	1'804'365.80	-1'804'365.80
PERLY-CERTOUX	4'993'316.13	6'058'964.04	1'065'647.91	1'522'374.80	10'000.00	1'512'374.80	2'093'201.91	580'827.11	0.00	580'827.11
PLAN-LES-OUATES	25'328'279.53	28'493'789.94	3'165'510.41	14'764'900.13	1'035'968.20	13'728'931.93	7'259'424.81	0.00	6'469'507.12	-6'469'507.12
PREGNY-CHAMBESY	7'574'555.43	8'706'310.06	1'131'754.63	3'816'870.25	614'161.70	3'202'708.55	2'634'329.98	0.00	568'378.57	-568'378.57
PRESINGE	2'068'950.00	3'217'618.63	1'148'668.63	0.00	0.00	0.00	1'323'897.63	1'323'897.63	0.00	1'323'897.63
PUPLINGE	4'175'125.14	5'198'851.91	1'023'726.77	717'776.15	372'801.65	344'974.50	1'464'849.77	1'119'875.27	0.00	1'119'875.27
RUSSIN	906'244.55	1'029'268.63	123'024.08	0.00	0.00	0.00	290'527.08	290'527.08	0.00	290'527.08
SATIGNY	10'252'145.54	13'607'120.56	3'354'975.02	1'837'701.65	39'742.95	1'797'958.70	5'602'673.42	3'804'714.72	0.00	3'804'714.72
SORAL	1'660'845.52	1'662'298.45	1'452.93	186'590.00	0.00	186'590.00	387'107.18	200'517.18	0.00	200'517.18
THONEX	26'007'296.98	27'279'649.99	1'272'353.01	3'205'264.30	99'428.80	3'105'835.50	6'274'683.96	3'168'848.46	0.00	3'168'848.46
TROINEX	5'499'097.57	5'514'219.64	15'122.07	3'926'000.70	425'140.00	3'500'860.70	996'281.72	0.00	2'504'578.98	-2'504'578.98
VANDOEUVRES	7'199'803.95	9'497'975.47	2'298'171.52	1'334'817.55	91'535.30	1'243'282.25	4'049'274.52	2'805'992.27	0.00	2'805'992.27
VERNIER	71'435'428.16	72'600'839.54	1'165'411.38	9'064'827.51	1'024'893.20	8'039'934.31	9'267'806.38	1'227'872.07	0.00	1'227'872.07
VERSOIX	23'769'801.21	22'424'468.91	-1'345'332.30	6'698'246.40	473'189.00	6'225'057.40	2'931'632.70	0.00	3'293'424.70	-3'293'424.70
VEYRIER	18'238'662.33	19'047'400.51	808'738.18	2'436'210.90	819'846.45	1'616'364.45	5'088'736.58	3'472'372.13	0.00	3'472'372.13
TOTAL	1'536'565'988.86	1'558'719'761.95	22'153'773.09	311'731'118.55	20'414'995.95	291'316'122.60	184'692'200.77	53'259'894.17	159'883'816.00	-106'623'921.83
TOTAL SANS GENEVE	616'761'527.58	672'203'553.35	55'442'025.77	184'316'046.12	15'791'978.88	168'524'067.24	162'838'282.56	53'259'894.17	58'945'678.85	-5'685'784.68

Statistiques comptes communaux 2003

Statistiques des charges et des revenus de fonctionnement 2003 comparés des communes, par fonction, en valeur absolue et en francs par habitant

CLASSIFICATION FONCTIONNELLE DES COMMUNES GENEVOISES

0 Administration générale

- 01 Conseil municipal
- 02 Conseil administratif, maire et adjoints
- 05 Administration générale
- 08 Immeubles du patrimoine administratif (non ventilables)
- 09 Divers (non ventilables)

1 Sécurité publique

- 10 Protection juridique
- 11 Sécurité municipale
- 14 Incendie et secours
- 16 Protection civile

2 Enseignement et formation

- 21 Ecoles publiques

3 Culture et loisirs

- 30 Encouragement à la culture
- 33 Parcs et promenades
- 34 Sports
- 35 Autres loisirs

5 Prévoyance sociale

- 54 Institutions pour la jeunesse
- 58 Aide sociale

6 Trafic

- 62 Routes communales
- 65 Trafic régional

7 Protection et aménagement de l'environnement

- 71 Approvisionnement en eau, protection et correction des eaux
- 72 Traitement des déchets
- 74 Cimetières et crématoires
- 78 Autres tâches de protection de l'environnement
- 79 Aménagement du territoire

9 Finances et impôts

- 90 Impôts
- 94 Charges et revenus des capitaux
- 95 Immeubles du patrimoine financier

CLASSIFICATION FONCTIONNELLE POUR LES COMMUNES GENEVOISES

Catalogue détaillé par tâches

0 Administration générale

01 Conseil municipal

Conseil municipal, commissions et bureau du conseil municipal.

02 Conseil administratif, maire et adjoints

Conseil administratif, maire, adjoints, séances d'information, représentations.

05 Administration générale

Frais relatifs au bureau intercommunal d'informatique, service d'information et de documentation, feuille officielle, AVS pour le personnel, travaux de reliure, service du traitement de l'information, installations électroniques, archives, bureau d'accueil, commissions (sans celles des pouvoirs législatif, ou exécutif), conférences, assurance-maladie pour le personnel, secrétariat général, caisse de pensions et de prévoyance, primes d'assurances choses, prestations sociales pour le personnel, téléphone, huissiers, formation du personnel, frais de déplacements et compensation de frais, matériel de bureau pour les administrations, frais de poursuites, réviseur des comptes, abonnement aux journaux et revues, imprimés, annonces (recherche de personnel, deuil, etc), ports, taxes des comptes de chèques postaux, collages d'affiches, distribution d'imprimés, allocations de vie chère, primes d'ancienneté et gratifications, allocations versées à la fin des rapports de service.

08 Immeubles du patrimoine administratif (non ventilables)

Service des bâtiments, mairie, location de bureaux (pour une tâche non déterminée), salle communale (en tant que tâche non déterminée), conciergerie des bâtiments administratifs, bâtiments à usages multiples (en tant que tâche non déterminée), construction de bâtiments administratifs, entretien des bâtiments administratifs, mobilier de bureau pour les administrations, horloges publiques.

09 Divers (non ventilable)

Ce numéro est réservé pour les charges et revenus qui ne sont pas attribuables à une des 25 fonctions principales (énumération négative); défense nationale, militaire, santé, économie publique, etc, ainsi que les frais relatifs au secrétariat de l'association des communes genevoises, contributions à l'association des communes suisses et à l'union des villes suisses, recensement, prestations aux pensionnés, pensions de retraite, allocations de renchérissement aux pensionnés, redevance des services industriels, parts sur les taxes des ventes volontaires, amortissement du découvert au bilan.

1 Sécurité publique

10 Protection juridique

Documents d'identité, actes d'origine, données informatisées, contrôle de l'habitant, recueil des lois, consultations juridiques, naturalisations, frais de votations et d'élections, droits politiques (frais liés aux référendums et aux initiatives municipales), taxes et redevances pour procédés de réclame, participation aux frais de l'arrondissement de l'état civil et frais d'informatisation des registres de l'état civil, domaine public (en tant que sujet à autorisation/permission/concession).

11 Sécurité municipale

Police municipale, frais d'habillement des agents municipaux, véhicules de la police municipale, permissions de police, amendes, vente des plaques de vélomoteurs, marchés, domaine public (en tant que police des rues, notamment sanctions liées aux procédés de réclame), patrouilleuses et patrouilleurs scolaires.

14 Incendie et secours

Services du feu et de secours, compagnies des sapeurs pompiers, prévention contre l'incendie, matériel de lutte contre l'incendie, sauveteurs auxiliaires, sociétés de samaritains, part de la commune aux frais d'intervention du service d'incendie et de secours dans le canton, lances de pompiers, extincteurs, véhicules des services du feu et de secours, poteaux à incendie et bouches à eau, sapeurs pompiers volontaires, sociétés de sauvetage.

16 Protection civile

Service de la protection civile, cours de la protection civile, postes sanitaires, subventions aux abris de protection civile, matériel de protection civile, poste de commandement, matériel de pansement, constructions de protection civile, chef local de la protection civile, abris de protection civile, économie de guerre.

2 Enseignement et formation

21 Ecoles publiques

Matériel et mobilier scolaires, fêtes des écoles, courses scolaires, classes vertes, de neige et artistiques, bus scolaires, préaux, associations des parents d'élèves, écoles enfantines, écoles primaires, écoles de musique publiques, autres activités pour l'instruction publique, écoles publiques, formation professionnelle, formation des adultes.

3 Culture et loisirs

30 Encouragement à la culture

Bibliothèques publiques, bibliobus, fête nationale, activités culturelles organisées par la commune, promotions civiques, théâtres, musées, concerts, manifestations culturelles, émissions locales de télévision, expositions culturelles, sociétés communales de chant et de musique, fanfares, orchestres, monuments historiques, oeuvres artistiques, activités cinématographiques, antennes collectives, journal local, radio, associations théâtrales, décorations artistiques, matériel de fête et de décoration, églises, cours de poterie, dames paysannes, téléreseaux, radios locales, mass-média.

33 Parcs et promenades

Parcs publics, chemins pédestres, zones de verdure, service des parcs, aménagement des rives, chemins des rives, forêts.

34 Sports

Sociétés sportives communales, piscines, bassins de natation, installations sportives, patinoires, plages, centres sportifs communaux et intercommunaux, manifestations sportives, stades, jeunesse et sport, parcours de santé, centres de tennis, boulodromes, sociétés de tir, fêtes de tir, jeunes tireurs, terrains de sport.

35 Autres loisirs

Centres de loisirs, maison de quartier, terrains d'aventure, terrains de jeux de type " Agorespace ", colonies de vacances, centres aérés, ludothèques, clubs d'ainés, jardins Robinson, places de jeux, jardins familiaux, corps de cadets et éclaireurs, centres de rencontre, maisons de vacances, discothèques, sorties des aînés, repas des aînés, clubs pour adolescents.

5 Prévoyance sociale

54 Institutions pour la jeunesse

Crèches, espace de vie enfantine, pouponnières, jardins d'enfants, garderies d'enfants, restaurants scolaires, auberges de jeunesse, activités parascolaires, maisons des jeunes.

58 Aide sociale

Office social, institutions et oeuvres sociales, foyers pour personnes âgées, centres médico-sociaux, aide humanitaire, institutions de bienfaisance, allocations sociales, déficit d'exploitation des immeubles locatifs, prestations complémentaires AVS/AI, aides aux indigents, aides aux handicapés, aides à la famille, aides aux chômeurs, services de repas à domicile, aides ménagères, aides familiales, homes pour personnes âgées, assistance aux personnes âgées, aides au logement.

6 Trafic

62 Routes communales

Construction et entretien du réseau des routes, trottoirs et chemins communaux, ouvrages d'art, numérotation des maisons, parcs couverts, parcomètres, places de parcs, voirie, nettoyage, éclairage public, signalisation et marquage routier, enlèvement de la neige, lutte contre le verglas, achats de hors-ligne, parcs à caravanes, routes privées, bords de routes, taille des haies, giratoires, seuils de ralentissement.

65 Trafic régional

Charges (couverture du déficit, subventions d'investissement, etc.) des transports publics communaux ou intercommunaux, transports publics genevois, construction, entretien et nettoyage des abris des transports publics, sociétés de navigation des lacs et cours d'eau, aménagement et entretien des ports, CFF, taxis, droits de stationnement des taxis, téléphérique.

7 Protection et aménagement de l'environnement

71 Approvisionnement en eau, protection et correction des eaux

Canalisations pour eaux usées, égouts, épuration des eaux, fontaines publiques, approvisionnement en eau, réservoirs d'eau, drainages, correction des eaux.

72 Traitement des déchets

Enlèvement et traitement des ordures ménagères, usines d'incinération des déchets, destruction des huiles usées, enlèvement du verre, enlèvement des matières récupérées, enlèvement et traitement des déchets industriels et encombrants, voirie (quote-part), compostage, déchetteries.

74 Cimetières et crématoires

Cimetières, crématoires, columbariums, chambres mortuaires et chapelles, convois funèbres, levées de corps.

78 Autres tâches de protection de l'environnement

Toilettes publiques : vespasiennes, WC pour chiens.

Caninettes

Incinération des dépouilles animales : abattoirs, incinération des dépouilles animales, équarrissage, traitement des déchets carnés

Lutte contre la pollution, autres tâches : lutte contre le bruit, hygiène de l'air, pollution de l'air, contrôle des gaz d'échappement, traitement des arbres, contrôle des brûleurs, études relatives à l'économie d'énergie.

79 Aménagement du territoire

Plans d'aménagement (plans directeurs localisés), plans d'affectation, encouragement à l'économie régionale, plans d'urbanisme, améliorations foncières, remaniements parcellaires.

9 Finances et impôts

90 Impôts

Centimes additionnels communaux (impôts sur le revenu et la fortune et impôts sur le bénéfice et le capital), taxe professionnelle communale, part à l'impôt sur certains bénéfices immobiliers, part à l'impôt sur les bénéfices d'aliénation, de remise ou de liquidation de certaines entreprises, part à l'impôt sur la dissolution des réserves et provisions, impôt communal sur les chiens, contributions de péréquation financière, compensation financière en faveur des communes frontalières françaises, frais payés à l'Etat pour la perception des impôts et de la taxe professionnelle communale.

94 Charges et revenus des capitaux

Intérêts actifs, intérêts passifs, intérêts moratoires, intérêts compensatoires, dividendes, gérance des titres, rendement des fonds propres investis dans la construction des immeubles locatifs,agio, dis-agio, frais d'emprunt, frais d'émission et de publicité, commissions bancaires, timbre fédéral.

95 Immeubles du patrimoine financier (immeubles locatifs et terrains de réserve)

Exploitation, entretien et impôts des immeubles locatifs et des terrains de réserve, moins-values sur les immeubles locatifs.

RECAPITULATION PAR FONCTION ANNEE 2003 (CHARGES DE FONCTIONNEMENT)

(arrondi franc)

COMMUNES	Nombre d'habitant	ADMINISTRATION GENERALE						SECURITE PUBLIQUE					ENS.&FORM.	
		O1	O2	O5	O8	O9	Total O	10	11	14	16	Total 1	21	Total 2
AIRE-LA-VILLE	736	12720	50993	109759	500807	8'126	682'405	19740	0	61'546	20979	102'264	122'895	122'895
ANIERES	2'354	45'000	106'510	1'120'700	449'453	28'747	1'750'410	64'834	57'031	205'725	126'583	454'172	603'510	603'510
AVULLY	1752	35'919	49'750	815'612	619'191	8'605	1'529'078	48'676	0	104'076	31'616	184'369	195'866	195'866
AVUSY	1'241	13'000	45'146	627'512	747'191	5'660	1'438'509	32'129	0	75'074	38'964	146'166	256'285	256'285
BARDONNEX	2'106	67'549	103'854	474'620	501'606	41'150	1'188'778	51'874	0	148'133	96'925	296'933	325'466	325'466
BELLEVUE	2'677	30'258	122'516	676'278	393'693	15'313	1'238'058	55'813	84'698	183'358	72'448	396'318	742'510	742'510
BERNEX	9'232	90'199	202'717	2'396'319	853'525	193'146	3'735'907	266'997	516'270	429'679	151'501	1'364'446	3'128'788	3'128'788
CAROUGE	18'479	160'880	450'577	3'970'667	3'431'048	1'183'592	9'196'765	333'413	1'723'301	1'017'062	180'910	3'254'686	4'022'708	4'022'708
CARTIGNY	836	10'620	45'504	237'292	271'484	18'974	583'874	23'587	0	106'303	12'129	142'200	298'847	298'847
CELIGNY	641	32'655	44'922	322'641	191'837	20'744	612'799	14'852	1'112	34'854	30'751	81'569	136'051	136'051
CHANCY	911	14'810	34'350	472'987	218'474	19'016	759'637	26'016	0	58'499	62'565	147'080	318'390	318'390
CHENE-BOUGERIES	9'943	48'605	196'196	1'803'088	1'076'245	189'811	3'313'946	438'608	395'405	753'654	184'689	1'772'356	2'441'598	2'441'598
CHENE-BOURG	7'716	64'582	173'502	1'928'094	1'176'521	186'807	3'529'505	83'290	526'350	453'267	144'770	1'207'677	1'835'730	1'835'730
CHOULEX	961	15'600	47'802	534'192	325'192	21'336	944'122	26'182	6'684	124'398	22'125	179'388	202'917	202'917
COLLEX-BOSSY	1'406	20'030	54'737	183'682	322'137	7'367	587'953	29'545	0	110'133	9'609	149'287	527'474	527'474
COLLONGE-BELLERIVE	6'832	25'000	150'187	2'250'273	1'031'412	28'606	3'485'478	101'952	274'739	451'438	439'211	1'267'341	2'034'513	2'034'513
COLOGNY	4'974	77'093	240'408	4'514'022	1'745'509	198'171	6'775'204	12'734	243'065	530'843	235'637	1'022'279	1'776'596	1'776'596
CONFIGNON	3'412	41'382	133'418	821'678	1'047'353	49'445	2'093'275	57'033	44'215	236'745	100'876	868'732	868'732	868'732
CORSIER	1'732	39'635	66'614	893'360	184'724	49'475	1'233'807	32'578	46'235	234'067	131'751	444'630	320'203	320'203
DARDAGNY	1'316	12'547	58'949	796'452	465'616	21'908	1'355'473	25'642	1'200	120'484	46'395	193'721	190'883	190'883
GENEVE	184'758	2'162'045	1'893'154	11'318'954	6'963'060	17'518'168	139'855'381	4'312'754	24'368'983	33'727'912	7'994'402	70'400'051	45'768'114	45'768'114
GENTHOD	2'393	28'259	120'250	514'711	435'066	15'032	1'113'318	53'520	0	163'770	32'967	250'257	518'721	518'721
GRAND-SACONNEX	8'648	88'659	283'526	2'946'236	3'255'544	182'136	6'756'102	93'802	551'174	675'534	178'823	1'499'333	1'574'110	1'574'110
GY	405	8'000	29'039	180'443	94'429	6'518	318'429	7'876	5'463	42'620	17'739	73'698	74'502	74'502
HERMANCIE	854	16'200	38'487	528'822	551'077	51'424	1'186'010	14'997	6'810	55'105	12'696	89'608	230'608	230'608
JUSSY	1'199	15'000	39'769	784'454	696'356	14'155	1'549'733	39'888	0	329'184	24'935	394'007	433'581	433'581
LACONNEX	541	7'770	38'000	384'510	205'763	-18'213	617'830	17'362	0	53'284	28'281	98'927	94'851	94'851
LANCY	26'788	168'233	838'105	5'710'085	590'061	476'581	7'783'065	513'698	1'508'989	1'459'919	838'623	4'321'229	7'417'643	7'417'643
MEINIER	1'758	33'335	65'100	1'339'628	964'892	21'093	2'424'048	38'989	26'203	152'349	25'122	242'663	811'647	811'647
MEYRIN	20'491	297'973	375'827	4'812'063	2'155'792	505'505	8'147'160	409'290	1'666'717	1'167'610	244'647	3'488'264	7'019'145	7'019'145
ONEX	17'170	137'912	698'739	3'564'788	1'529'496	518'992	6'449'926	337'272	1'055'201	889'800	245'041	2'527'314	3'783'571	3'783'571
PERLY-CERTOUX	2'786	45'729	57'739	532'642	568'202	32'134	1'236'445	60'542	35'044	199'142	57'391	352'118	654'783	654'783
PLAN-LES-OUATES	7'829	92'225	247'336	5'623'702	1'107'700	1'380'257	8'451'219	130'397	128'627	630'303	134'768	1'024'095	2'841'987	2'841'987
PREGNY-CHAMBESY	3'456	51'112	141'062	733'124	594'624	37'314	1'557'236	131'670	124'306	186'686	39'900	482'562	1'409'865	1'409'865
PRESINGE	627	10'000	43'434	301'656	88'180	4'171	447'440	14'696	0	82'599	9'084	106'379	125'006	125'006
PUPLINGE	2'148	13'000	51'597	474'711	131'025	16'344	686'676	52'383	14'473	266'458	74'909	408'223	672'931	672'931
RUSSIN	410	15'600	18'750	140'005	135'461	624	310'440	9'896	0	51'316	31'545	92'757	43'088	43'088
SATIGNY	2'855	27'715	99'175	442'041	1'264'183	172'238	2'005'351	104'412	38'696	248'326	39'822	431'257	460'982	460'982
SORAL	633	6'600	49'976	234'676	159'760	24'363	475'375	12'966	0	44'561	24'214	81'741	155'479	155'479
THONEX	13'090	73'372	224'843	1'642'041	1'081'186	593'343	3'614'784	477'279	668'834	903'775	206'738	2'256'626	3'181'589	3'181'589
TROINEX	2'161	54'170	107'159	610'560	288'349	63'309	1'123'548	49'765	53'561	193'292	59'656	356'274	812'065	812'065
VANDOEUVRES	2'555	106'975	131'080	699'121	754'811	154'294	1'846'281	80'298	22'828	212'226	50'568	365'919	605'284	605'284
VERNIER	31'020	340'108	471'937	3'136'109	3'220'957	650'204	7'819'314	493'351	1'999'864	1'758'041	483'649	4'734'906	7'572'022	7'572'022
VERSOIX	11'324	115'761	285'247	3'085'179	1'532'575	72'570	5'091'794	231'616	446'487	600'918	257'030	1'536'052	3'187'557	3'187'557
VEYRIER	9'317	77'146	204'418	1'623'855	1'813'517	215'588	3'934'523	175'929	614'905	506'195	71'451	1'368'480	2'288'065	2'288'065
TOTAL	434'473	4'850'981	8'932'679	176'313'342	45'735'267	25'004'142	260'836'411	9'610'145	37'257'468	50'040'263	13'324'435	110'232'311	111'996'998	111'996'998
TOTAL SANS GENEVE	249'715	2'688'936	7'039'525	64'994'388	38'772'206	7'485'974	120'981'030	5'297'391	12'888'485	16'312'351	5'330'033	39'828'261	66'228'884	66'228'884

DIAE/JSU/edr 2.4.09
statist/2003/chfofo.xls (avec habitant)

RECAPITULATION PAR FONCTION ANNEE 2003 (CHARGES DE FONCTIONNEMENT)

(par habitant)

COMMUNES	Nombre d'habitant	ADMINISTRATION GENERALE						SECURITE PUBLIQUE					ENS.&FORM.	
		O1	O2	O5	O8	O9	Total O	10	11	14	16	Total 1	21	Total 2
AIRE-LA-VILLE	736	17.28	69.28	149.13	680.44	11.04	927.18	26.82	0.00	83.62	28.50	138.95	166.98	166.98
ANIERES	2'354	19.12	45.25	476.08	190.93	12.21	743.59	27.54	24.23	87.39	53.77	192.94	256.38	256.38
AVULLY	1752	20.50	28.40	465.53	353.42	4.91	872.76	27.78	0.00	59.40	18.05	105.23	111.80	111.80
AVUSY	1'241	10.48	36.38	505.65	602.09	4.56	1'159.15	25.89	0.00	60.49	31.40	117.78	206.51	206.51
BARDONNEX	2'106	32.07	49.31	225.37	238.18	19.54	564.47	24.63	0.00	70.34	46.02	140.99	111.81	111.81
BELLEVUE	2'677	11.30	45.77	252.63	147.07	5.72	462.48	20.85	31.64	68.49	27.06	148.05	277.37	277.37
BERNEX	9'232	9.77	21.96	259.57	92.45	20.92	404.67	28.92	55.92	46.54	16.41	147.80	338.91	338.91
CAROUGE	18'479	8.71	24.38	214.87	185.67	64.05	497.69	18.04	93.26	55.04	9.79	176.13	217.69	217.69
CARTIGNY	836	12.70	54.43	283.84	324.74	22.70	698.41	18.21	0.00	127.16	14.51	169.88	357.47	357.47
CELIGNY	641	50.94	70.08	503.34	299.28	32.36	956.00	23.17	1.73	54.37	47.97	127.25	212.25	212.25
CHANCY	911	16.26	37.71	519.20	239.82	20.87	833.85	28.56	0.00	64.21	68.68	161.45	349.50	349.50
CHENE-BOUGERIES	9'943	4.89	19.73	181.34	108.24	19.09	333.29	44.11	39.77	75.80	18.57	178.25	245.56	245.56
CHENE-BOURG	7'716	8.37	22.49	249.88	152.48	24.21	457.43	10.79	68.22	58.74	18.76	156.52	237.91	237.91
CHOULEX	961	16.23	49.74	555.87	338.39	22.20	982.44	27.24	6.95	129.45	23.02	186.67	211.15	211.15
COLLEX-BOSSY	1'406	14.25	38.93	130.64	229.12	5.24	418.17	21.01	0.00	78.33	6.83	106.18	375.16	375.16
COLLONGE-BELLERIVE	6'832	3.66	21.98	329.37	150.97	4.19	510.17	14.92	40.21	66.08	64.29	185.50	297.79	297.79
COLOGNY	4'974	15.50	48.33	907.52	350.93	39.84	1'362.12	2.56	48.87	106.72	47.37	205.52	357.18	357.18
CONFIGNON	3'412	12.13	39.10	240.82	306.96	14.49	613.50	16.72	12.96	69.39	29.57	128.62	254.61	254.61
CORSIER	1'732	22.88	38.46	515.80	106.65	28.57	712.36	18.81	26.69	135.14	76.07	256.72	184.87	184.87
DARDAGNY	1'316	9.53	44.79	605.21	353.81	16.65	1'029.99	19.48	0.91	91.55	35.25	147.20	145.05	145

RECAPITULATION PAR FONCTION ANNEE 2003 (CHARGES DE FONCTIONNEMENT)

(arrondi franc)

COMMUNES	Nombre d'habitant	CULTURE ET LOISIRS					PREVOYANCE SOCIALE			TRAFFIC		
		30	33	34	35	Total 3	54	58	Total 5	62	65	Total 6
AIRE-LA-VILLE	736	31'454	15'720	58'433	7'151	112'758	784	18'908	19'692	180'633	10'178	190'811
ANIERES	2'354	198'810	47'503	42'917	80'142	369'373	297'150	265'806	562'956	601'765	107'275	709'040
AVULLY	1'752	46'850	3'438	173'109	52'242	275'639	109'988	75'418	185'406	252'404	0	252'404
AVUSY	1'241	33'483	98'435	40'518	15'004	187'440	9'832	30'166	39'998	241'942	2'881	244'823
BARDONNEX	2'106	39'867	70'231	137'187	2'404	249'689	255'985	139'467	395'452	441'125	3'100	444'525
BELLEVUE	2'677	110'339	65'409	66'563	0	242'312	62'140	67'559	129'699	1'161'746	43'533	1'205'279
BERNEX	9'232	627'547	421'019	1'322'965	274'954	2'646'485	575'653	392'874	968'528	2'236'956	80'041	2'316'997
CAROUGE	18'479	4'755'614	2'430'091	4'702'511	419'744	12'307'961	4'305'057	1'780'499	6'085'556	5'550'064	71'138	5'621'203
CARTIGNY	836	47'997	37'909	3'712	11'602	101'220	9'000	27'338	36'338	310'998	2'158	313'156
CELIGNY	641	45'584	17'705	8'617	520	72'426	47'946	18'935	66'881	233'618	2'103	235'721
CHANCY	911	29'113	1'136	18'910	1'269	50'428	26'576	41'590	68'166	108'774	2'225	110'999
CHENE-BOUGERIES	9'943	558'377	1'346'257	1'916'735	679'126	4'500'495	1'050'313	620'275	1'670'589	2'979'575	134'724	3'114'299
CHENE-BOURG	7'716	286'284	499'105	1'362'065	265'528	2'412'982	1'051'810	827'687	1'879'497	1'550'994	61'857	1'612'851
CHOULEX	961	180'174	0	111'808	1'900	293'882	23'777	60'462	84'239	242'593	33'464	276'057
COLLEX-BOSSY	1'406	71'332	109'994	67'705	11'261	260'293	83'405	54'842	138'247	297'226	0	297'226
COLLONGE-BELLERIVE	6'832	836'106	597'938	1'154'127	130'461	2'718'632	350'387	548'110	898'497	2'150'500	80'732	2'231'233
COLOGNY	4'974	761'198	650'242	675'007	26'520	2'112'967	153'704	750'872	904'576	2'864'436	108'631	2'973'068
CONFIGNON	3'412	12'410	119'253	333'616	86'658	551'936	1'291'720	141'490	1'433'210	632'211	32'754	664'965
CORSIER	1'732	40'388	69'997	80'705	15'860	206'950	197'782	53'546	251'327	403'011	20'420	423'431
DARDAGNY	1'316	54'157	80'014	251'138	509	385'817	39'880	103'962	143'842	516'417	1'885	518'302
GENEVE	184'758	191'339'717	27'447'035	38'194'851	17'290'864	274'272'468	57'834'983	47'295'864	105'130'847	53'340'823	1'395'098	54'735'921
GENTHOD	2'393	213'721	246'426	483'030	14'735	957'912	80'686	81'080	161'766	671'433	10'784	682'217
GRAND-SACONNEX	8'648	645'395	1'444'357	1'678'528	562'834	4'331'114	1'065'667	507'694	1'573'361	3'240'832	78'778	3'319'610
GY	405	21'957	19'649	3'156	1'468	46'230	9'705	19'980	29'685	493'480	1'592	495'072
HERMANCIE	854	55'430	21'082	75'037	4'916	156'466	25'275	18'964	44'239	147'991	26'894	174'885
JUSSY	1'199	70'291	30'565	16'381	2'606	119'844	15'611	41'402	57'013	340'539	3'604	344'143
LACONNEX	541	12'296	11'595	237'850	4'735	266'476	456	38'521	38'977	86'627	2'151	88'778
LANCY	26'788	1'920'313	5'405'381	4'389'923	2'847'908	14'563'525	5'510'838	4'010'972	9'521'810	7'398'042	70'726	7'468'769
MEINIER	1'758	173'577	95'816	124'325	13'822	407'720	59'767	124'132	183'899	659'783	18'333	678'115
MEYRIN	20'491	7'269'262	3'220'287	5'835'782	1'669'254	17'994'586	4'939'395	1'967'563	6'906'958	3'973'479	9'976	3'983'455
ONEX	17'170	2'682'543	2'213'141	2'502'500	287'223	7'685'407	3'043'075	1'604'693	4'647'767	882'028	1'976	884'003
PERLY-CERTOUX	2'786	56'829	114'670	726'945	39'069	937'513	174'548	83'519	258'067	495'237	3'934	499'171
PLAN-LES-OUATES	7'829	685'518	455'155	805'974	406'313	2'352'959	2'696'078	711'399	3'407'477	1'044'714	10'732	1'055'446
PREGNY-CHAMBESY	3'456	178'022	225'557	548'007	3'940	955'526	94'723	226'228	320'951	658'250	4'909	663'159
PRESINGE	627	20'618	22'657	41'935	590	85'799	13'416	46'667	60'083	225'250	4'905	230'155
PULPINGE	2'148	127'300	173'238	175'890	11'010	487'438	243'475	98'508	341'983	320'806	34'940	355'746
RUSSIN	410	11'140	711	3'300	76	15'227	6'931	10'899	17'829	98'913	1'598	100'511
SATIGNY	2'855	65'803	465'118	762'519	4'944	1'298'384	1'130'282	170'760	1'301'042	1'348'054	6'335	1'354'388
SORAL	633	11'219	28'257	45'524	12'013	97'013	0	22'265	22'265	235'767	1'943	237'710
THONEX	13'090	370'002	1'247'849	3'677'099	1'616'281	6'911'230	1'630'450	997'099	2'627'550	1'181'312	144'758	1'326'070
TROINEX	2'161	150'803	123'814	120'657	37'606	432'880	443'628	136'243	579'872	1'122'009	0	1'122'009
VANDOEUVRES	2'555	147'731	213'622	24'500	3'220	389'073	97'489	165'881	263'370	1'090'969	89'881	1'180'850
VERNIER	31'020	3'440'539	2'564'160	6'266'489	2'006'971	14'278'159	6'884'928	2'314'373	9'199'301	7'739'385	3'564'341	11'303'726
VERSOIX	11'324	673'333	808'324	1'925'814	33'120	3'440'591	1'987'252	463'203	2'450'456	2'191'797	195'693	2'387'490
VEYRIER	9'317	248'536	233'839	732'011	169'567	1'383'952	1'621'155	392'395	2'013'550	2'568'763	156'893	2'725'656
TOTAL	434'473	219'359'162	53'513'702	81'926'373	29'127'940	383'927'176	99'552'701	67'570'112	167'122'813	114'583'572	6'639'872	121'223'444
TOTAL SANS GENEVE	249'715	28'019'445	26'066'666	43'731'522	11'837'075	109'654'708	41'717'718	20'274'248	61'991'966	61'242'750	5'244'774	66'487'524

DIAE/JSU/edr 2.4.09
statist/2003/chfinfo.xls (avec habitant)

RECAPITULATION PAR FONCTION ANNEE 2003 (CHARGES DE FONCTIONNEMENT)

(par habitant)

COMMUNES	Nombre d'habitant	CULTURE ET LOISIRS					PREVOYANCE SOCIALE			TRAFFIC		
		30	33	34	35	Total 3	54	58	Total 5	62	65	Total 6
AIRE-LA-VILLE	736	42.74	21.36	79.39	9.72	153.20	1.06	25.69	26.75	245.42	13.83	259.25
ANIERES	2'354	84.46	20.18	18.23	34.05	156.91	126.23	112.92	239.15	255.64	45.57	301.21
AVULLY	1'752	26.74	1.96	98.81	29.82	157.33	62.78	43.05	105.83	144.07	0.00	144.07
AVUSY	1'241	26.98	79.32	32.65	12.09	151.04	7.92	24.31	32.23	199.06	2.32	197.28
BARDONNEX	2'106	18.93	33.35	65.14	1.14	118.56	121.55	66.22	187.77	209.60	1.47	211.08
BELLEVUE	2'677	41.22	24.43	24.86	0.00	90.52	23.21	25.24	48.45	433.97	16.26	450.24
BERNEX	9'232	67.98	45.60	143.30	29.78	286.66	62.35	42.56	104.91	242.30	8.67	250.97
CAROUGE	18'479	257.35	131.51	254.48	22.71	666.05	232.97	96.35	329.32	300.34	3.85	304.19
CARTIGNY	836	57.41	45.35	4.44	13.88	121.08	10.77	32.70	43.47	372.01	2.58	374.59
CELIGNY	641	71.11	27.62	13.44	0.81	112.99	74.80	29.54	104.34	364.46	3.28	367.74
CHANCY	911	31.96	1.25	20.76	1.39	55.35	29.17	45.65	74.83	119.40	2.44	121.84
CHENE-BOUGERIES	9'943	56.16	135.40	192.77	68.30	452.63	105.63	62.38	168.02	299.67	13.55	313.22
CHENE-BOURG	7'716	37.10	64.68	176.52	34.41	312.72	136.32	107.27	243.58	201.01	8.02	209.03
CHOULEX	961	187.49	0.00	116.35	1.98	305.81	24.74	62.92	87.66	252.44	34.82	287.26
COLLEX-BOSSY	1'406	50.73	78.23	48.15	8.01	185.13	59.32	39.01	98.33	211.40	0.00	211.40
COLLONGE-BELLERIVE	6'832	122.38	87.52	168.93	19.10	397.93	51.29	80.23	131.51	314.77	11.82	326.59
COLOGNY	4'974	153.04	130.73	135.71	5.33	424.80	30.90	150.96	181.86	575.88	21.84	597.72
CONFIGNON	3'412	3.64	34.95	97.78	25.40	161.76	378.58	41.47	420.05	185.29	9.60	194.89
CORSIER	1'732	23.32	40.41	46.60	9.16	119.49	114.19	30.92	145.11	232.69	11.79	244.48
DARDAGNY	1'316	41.15	60.80	190.83	0.39	293.17	30.30	79.00	109.30	392.41	1.43	393.85
GENEVE	184'758	1'035.62	148.56	206.73	93.59	1'484.50	313.03	255.99	569.02	288.71	7.55	296.26
GENTHOD	2'393	89.31	102.98	201.85	6.16	400.30	33.72	33.88	67.60	280.58	4.51	285.09
GRAND-SACONNEX	8'648	74.63	167.02	194.09	68.08	500.82	123.23	58.71	181.93	374.75	9.11	383.86
GY	405	54.22	48.52	7.79	3.62	114.15	23.96	49.33	73.30	1'218.47	3.93	1'222.40
HERMANCIE	854	64.91	24.69	87.87	5.76	183.22	29.60	22.21	51.80	173.29	31.49	204.78
JUSSY	1'199	58.62	25.49	13.66	2.17	99.95	13.02	34.53	47.55	284.02	3.01	287.03
LACONNEX	541	22.73	21.43	439.65	8.75	492.56	0.84	71.20	72.05	160.12	3.98	164.10
LANCY	26'788	71.69	201.78	163.88	106.31	543.66	205.72	149.73	355.45	276.17	2.64	278.81
MEINIER	1'758	98.84	54.50	70.72	7.86	231.92	34.00	70.61	104.61	375.30	10.43	385.73
MEYRIN	20'491	354.75	157.16	284.80	81.46	878.17	241.05	96.02	337.07	193.91	0.49	194.40
ONEX	17'170	156.23	128.90	145.75	16.73	447.61	177.23	93.46	270.69	51.37	0.12	51.49
PERLY-CERTOUX	2'786	20.40	41.16	2								

RECAPITULATION PAR FONCTION ANNEE 2003 (CHARGES DE FONCTIONNEMENT)

(arrondi franc)

COMMUNES	Nombre d'habitant	PROTEC. & AMENAG. ENVIRONNEMENT						FINANCES ET IMPOTS				TOTAL GENERAL
		71	72	74	78	79	Total 7	90	94	95	Total 9	
AIRE-LA-VILLE	736	165'909	92'805	0	569	4'945	264'229	142'294	232'089	9'133	383'517	1'878'569
ANIERES	2'354	522'151	466'284	5'264	1'870	30'000	1'025'570	385'862	562	907'967	1'294'390	6'769'420
AVULLY	1'752	85'497	247'866	16'490	2'885	0	352'737	383'766	115'903	14'955	513'864	3'489'362
AVUSY	1'241	95'306	208'992	14'853	1'398	177'739	498'287	-87'508	465'773	9'587	387'852	3'199'360
BARDONNEX	2'106	418'711	342'833	31'011	1'418	42'592	838'565	110'605	0	51	110'656	3'758'063
BELLEVUE	2'677	212'049	670'812	43'283	6'024	2'500	934'669	-85'280	243'025	74'702	232'447	5'121'292
BERNEX	9'232	598'847	1'374'956	96'616	101'015	39'854	2'211'289	1'586'010	663'569	71'831	2'321'409	18'693'849
CAROUGE	18'479	733'116	4'495'500	403'636	202'487	136'740	5'971'479	8'950'442	3'020'568	367'055	12'338'065	58'798'423
CARTIGNY	836	50'656	145'125	1'119	774	0	197'673	132'554	24'232	54'998	211'784	1'884'913
CELIGNY	641	128'199	129'496	21	1'457	0	259'173	10'854	320'549	24'490	355'893	1'820'513
CHANCY	911	278'954	127'268	2'255	748	0	409'225	82'412	59'082	0	141'494	2'005'418
CHENE-BOUGERIES	9'943	545'940	1'906'831	147'404	118'738	58'758	2'777'671	1'313'155	4'743	33'113	1'351'011	20'941'965
CHENE-BOURG	7'716	233'410	1'340'949	8'773	55'865	5'233	1'644'229	743'795	66'724	35'821	846'339	14'968'810
CHOULEX	961	199'459	166'414	3'955	2'689	70'235	442'752	-24'063	203'349	16'023	195'309	2'618'666
COLLEX-BOSSY	1'406	27'327	202'184	502	1'339	0	231'352	320'179	93'500	19'422	433'100	2'624'932
COLLONGE-BELLERIVE	6'832	512'292	1'232'916	81'807	92'733	245'909	2'165'656	4'055'230	366'168	82'327	4'503'725	19'305'073
COLOGNY	4'974	896'370	1'289'104	21'810	19'042	200'000	2'426'326	28'779	276'913	423'732	729'424	18'720'441
CONFIGNON	3'412	366'633	652'634	67'201	2'754	0	1'089'222	266'837	198'313	16'593	481'742	7'621'950
CORSIER	1'732	477'339	342'361	15'629	1'866	92'973	900'177	768'124	0	276'423	1'044'547	4'855'063
DARDAGNY	1'316	552'470	208'181	14'605	1'081	24'102	830'440	167'954	195'361	5'000	1'879'908	5'468'386
GENEVE	184'758	1'097'851	49'308'069	14'504'068	1'460'618	8'511'212	74'881'819	44'115'567	69'844'496	40'795'797	154'755'860	919'804'461
GENTHOD	2'393	468'503	589'849	55'342	17'175	0	1'130'869	2'030'440	3'503	0	2'033'943	6'849'003
GRAND-SACONNEX	8'648	391'130	1'441'235	50'131	104'528	12'142	1'999'166	1'842'824	660'713	151'906	2'655'442	23'708'239
GY	405	389'381	79'639	9'754	638	6'000	485'412	-63'967	59'680	31'159	26'872	1'549'900
HERMANCE	854	192'478	159'045	16'753	2'228	24'748	395'251	323'875	61'868	0	385'743	2'662'810
JUSSY	1'199	271'274	208'665	15'957	1'620	0	497'517	-377'754	237'752	1'420	-138'582	3'257'257
LACONNEX	541	12'416	99'048	3'504	452	0	115'420	4'034	110'518	151'301	265'853	1'587'113
LANCY	26'788	402'713	3'725'007	167'660	193'223	210'757	4'699'361	3'706'807	4'022'344	6'020'258	13'749'409	69'524'809
MEINIER	1'758	94'363	363'809	17'407	2'806	40'461	503'186	-1'010'759	0	0	-1'010'759	4'240'361
MEYRIN	20'491	187'489	2'615'219	334'278	89'196	150'009	3'376'192	3'837'528	1'530'750	83'285	5'451'563	56'367'321
ONEX	17'170	190'108	2'341'916	180'401	26'534	107'782	2'846'741	2'730'060	1'647'904	158'001	4'535'964	33'360'694
PERLY-CERTOUX	2'786	122'160	485'769	24'329	50'406	28'208	710'872	329'535	11'812	2'999	344'346	4'993'316
PLAN-LES-OUATES	7'829	739'957	1'416'868	98'861	245'784	11'000	2'512'469	2'055'088	1'539'597	87'842	3'682'627	25'328'280
PREGNY-CHAMBESY	3'456	319'025	698'014	127'469	2'756	6'811	1'154'075	326'808	1'491	702'881	1'031'180	7'574'555
PRESINGE	627	48'177	98'888	5'887	1'094	40'401	194'448	82'762	644	736'234	819'640	2'068'950
PUPLINGE	2'148	171'991	402'560	49'342	1'623	-3'580	621'935	593'505	0	6'686	600'192	4'175'125
RUSSIN	410	24'974	59'450	3'315	320	0	88'059	149'104	93'109	-3'879	238'334	906'245
SATIGNY	2'855	883'994	544'891	48'743	19'789	53'795	1'551'212	1'551'580	100'128	197'822	1'849'530	10'252'146
SORAL	633	178'262	110'190	5'493	966	35'876	330'787	39'486	215'396	5'593	260'475	1'660'846
THONEX	13'090	438'012	2'161'815	176'109	31'173	86'441	2'893'550	3'195'898	0	0	3'195'898	26'007'297
TROINEX	2'161	241'518	515'426	80'266	7'723	58'298	903'230	-35'487	0	204'707	169'220	5'049'298
VANDOEUVRES	2'555	549'854	586'571	82'845	104'619	258'076	1'579'965	971'895	-2'833	0	969'062	7'199'804
VERNIER	31'020	1'136'564	4'410'095	557'425	127'046	523'726	6'754'856	4'613'450	5'086'328	73'365	9'773'143	71'435'428
VERSOIX	11'324	388'087	1'655'420	17'978	49'710	49'300	2'160'496	1'331'202	1'594'544	589'621	3'515'366	23'769'801
VEYRIER	9'317	890'716	1'559'863	53'291	35'192	20'000	2'559'062	525'311	1'367'048	3'016	1'895'375	18'238'662
TOTAL	434'473	16'931'633	91'280'835	17'647'183	3'193'969	11'361'041	140'414'661	93'632'386	94'737'215	52'442'573	240'812'174	1'536'565'989
TOTAL SANS GENEVE	249'715	15'833'782	41'972'765	3'143'115	1'733'351	2'849'829	65'532'842	49'516'820	24'892'719	11'646'775	86'058'314	616'761'528

DIAE/JSU/edr 2.4.09
statist/2003/chfo.xls (avec habitant)

RECAPITULATION PAR FONCTION ANNEE 2003 (CHARGES DE FONCTIONNEMENT)

(par habitant)

COMMUNES	Nombre d'habitant	PROTEC. & AMENAG. ENVIRONNEMENT						FINANCES ET IMPOTS				TOTAL GENERAL
		71	72	74	78	79	Total 7	90	94	95	Total 9	
AIRE-LA-VILLE	736	225.42	126.09	0.00	0.77	6.72	359.01	193.33	315.34	12.41	521.08	2'552.40
ANIERES	2'354	221.81	198.08	2.24	0.79	12.74	435.67	163.92	0.24	385.71	549.87	2'875.71
AVULLY	1'752	48.80	141.48	9.41	1.65	0.00	201.33	219.04	66.15	8.10	293.30	1'991.64
AVUSY	1'241	76.80	168.41	11.97	1.13	143.22	401.52	-70.51	375.32	7.72	312.53	2'578.05
BARDONNEX	2'106	198.82	162.79	14.73	0.67	20.22	397.23	52.52	0.00	0.02	52.54	1'784.46
BELLEVUE	2'677	79.21	250.58	16.17	2.25	0.93	349.15	-31.86	90.78	27.91	86.83	1'913.07
BERNEX	9'232	64.87	148.93	10.47	10.94	4.32	239.52	171.79	71.88	7.78	251.45	2'024.90
CAROUGE	18'479	39.67	243.28	21.84	10.96	7.40	323.15	484.36	163.46	19.86	667.68	3'181.91
CARTIGNY	836	60.59	173.59	1.34	0.93	0.00	253.53	158.56	28.99	65.79	253.33	2'254.68
CELIGNY	641	200.00	202.02	0.03	2.27	0.00	404.33	16.93	500.08	38.21	555.22	2'840.11
CHANCY	911	306.21	139.70	2.48	0.82	0.00	449.20	90.46	64.85	0.00	155.32	2'201.34
CHENE-BOUGERIES	9'943	54.91	191.78	14.82	11.94	5.91	279.36	132.07	0.48	3.33	135.88	2'106.20
CHENE-BOURG	7'716	30.25	173.79	1.14	7.24	0.68	213.09	96.40	8.65	4.64	109.69	1'939.97
CHOULEX	961	207.55	173.17	4.12	2.80	73.09	460.72	-25.04	211.60	16.67	203.23	2'724.94
COLLEX-BOSSY	1'406	19.44	143.80	0.36	0.95	0.00	164.55	227.72	66.50	13.81	308.04	1'866.95
COLLONGE-BELLERIVE	6'832	74.98	180.46	11.97	13.57	35.99	316.99	593.56	53.60	12.05	659.21	2'825.68
COLOGNY	4'974	180.21	259.17	4.38	3.83	40.21	487.80	5.79	55.67	85.19	146.65	3'763.66
CONFIGNON	3'412	107.45	191.28	19.70	0.81	0.00	319.23	78.21	58.12	4.86	141.19	2'233.87
CORSIER	1'732	275.60	197.67	9.02	1.08	53.68	537.05	443.49	0.00	159.60	603.09	2'803.15
DARDAGNY	1'316	419.81	158.19	11.10	0.82	18.31	608.24	1'276.25	148.45	3.80	1'428.50	4'155.31
GENEVE	184'758	5.94	266.88	78.50	7.91	46.07	405.30	238.77	378.03	220.81	837.61	4'978.43
GENTHOD	2'393	195.78	246.49	23.13	7.18	0.00	472.57	848.49	1.46	0.00	849.96	2'862.10
GRAND-SACONNEX	8'648	45.23	166.66	5.80	12.09	1.40	231.17	213.09	76.40	17.57	307.06	2'741.47
GY	405	961.43	196.64	24.08	1.58	14.81	1'198.55	-157.94	147.36	76.94	66.35	3'826.91
HERMANCE	854	225.38	186.24	19.62	2.61	28.98	462.82	379.25	72.45	0.00	451.69	3'118.04
JUSSY	1'199	226.25	174.03	13.31	1.35	0.00	414.94	-315.06	198.29	1.18	-115.58	2'716.64
LACONNEX	541	22.95	183.08	6.48	0.84	0.00	213.34	7.46	204.29	279.67	491.41	2'933.66
LANCY	26'788	15.03	139.06	6.26	7.21	7.87	175.43	138.38	150.15	224.74	513.27	2'595.37
MEINIER	1'758	53.68	206.94	0.99	1.60	23.02	286.23	-574.95	0.00	0.00	-574.95	2'412.04
MEYRIN	20'491	9.15	127.63	16.31	4.35	7.32	164.76	187.28	74.70	4.06	266.05	2'750.83
ONEX	17'170	11.07	136.40	10.51	1.55	6.28	165.80	159.00	95.98	9.20	264.18	1'942.96
PERLY-CERTOUX	2'786	43.85	174.36	8.73	18.09	10.12	255.16	118.28	4.24	1.08		

RECAPITULATION PAR FONCTION ANNEE 2003 (REVENUS DE FONCTIONNEMENT)

(arrondi franc)

COMMUNES	Nombre d'habitant	ADMINISTRATION GENERALE						SECURITE PUBLIQUE					ENS.&FORM.	
		O1	O2	O5	O8	O9	Total O	10	11	14	16	Total 1	21	Total 2
AIRE-LA-VILLE	736	0	0	483	10'232	153'637	164'352	11'257	0	5'305	0	16'562	0	0
ANIERES	2'354	0	0	62'380	9'108	122'023	193'511	44'011	660	15'417	261	60'349	15'500	15'500
AVULLY	1'752	0	0	7'476	56'840	74'494	138'909	27'399	0	13'043	0	40'442	1'453	1'453
AVUSY	1'241	0	0	2'666	88'262	64'600	155'528	17'264	0	8'899	0	26'163	0	0
BARDONNEX	2'106	0	0	4'131	164'911	117'509	286'551	36'011	0	17'967	0	53'978	1'700	1'700
BELLEVUE	2'677	0	0	4'835	20'950	195'099	220'884	44'335	41'083	20'819	3'943	110'180	10'770	10'770
BERNEX	9'232	0	0	69'344	33'565	451'467	554'377	180'590	94'556	67'170	0	342'316	68'125	68'125
CAROUGE	18'479	0	0	100'516	127'661	1'646'879	1'875'056	287'418	1'632'816	155'092	6'849	2'082'175	116'883	116'883
CARTIGNY	836	0	0	6'868	15'522	48'135	70'526	13'144	0	9'081	0	22'225	4'522	4'522
CELIGNY	641	4'193	0	345	31'693	12'220	48'451	10'289	0	4'749	471	15'509	0	0
CHANCY	911	0	0	15'413	13'466	46'177	75'056	15'462	280	6'749	0	22'491	11'300	11'300
CHENE-BOUGERIES	9'943	0	0	13'989	248'486	624'654	887'129	344'006	111'436	82'558	1'165	539'166	91'508	91'508
CHENE-BOURG	7'716	0	0	8'899	114'897	662'308	786'103	195'034	127'722	63'262	21'860	407'878	53'391	53'391
CHOULEX	961	0	0	4'668	57'261	63'227	125'156	19'441	200	7'173	0	26'814	9'197	9'197
COLLEX-BOSSY	1'406	0	0	1'179	169'558	76'503	247'240	21'834	6'411	9'851	0	38'096	12'748	12'748
COLLONGE-BELLERIVE	6'832	0	0	68'132	81'996	613'227	763'356	163'117	73'510	48'468	70'934	356'029	105'980	105'980
COLOGNY	4'974	0	0	149'537	46'146	405'221	600'903	103'288	57'318	43'064	2'107	205'777	15'960	15'960
CONFIGNON	3'412	0	0	4'929	42'201	188'532	235'663	24'572	700	22'768	5'530	53'570	20'870	20'870
CORSIER	1'732	0	0	5'987	47'718	99'827	153'533	131'068	62'985	12'560	8'245	214'857	0	0
DARDAGNY	1'316	0	0	661	81'120	223'717	305'497	14'895	0	9'658	2'842	27'394	8'380	8'380
GENEVE	184'758	49'400	96'500	8'720'860	5'764'557	0	14'631'316	25'879'458	18'229'409	14'651'723	717'618	59'478'208	6'481'527	6'481'527
GENTHOD	2'393	0	0	28'297	21'579	128'493	178'370	38'634	6'640	17'240	0	62'513	11'400	11'400
GRAND-SACONNEX	8'648	0	0	8'173	595'114	1'041'600	1'644'887	131'504	150'803	131'375	32'307	445'989	45'762	45'762
GY	405	0	0	4'416	1'390	23'235	29'041	6'828	0	2'783	1'263	10'873	0	0
HERMANCE	854	0	0	1'252	132'991	62'431	196'674	11'392	0	6'042	0	17'433	1'939	1'939
JUSSY	1'199	0	0	4'602	24'963	77'542	107'108	25'535	0	8'832	0	34'367	47'352	47'352
LACONNEX	541	0	0	1'283	106'177	30'416	137'876	10'953	0	3'988	0	14'941	42	42
LANCY	26'788	0	9'720	186'385	207'746	1'980'540	2'384'390	523'297	450'006	256'173	34'957	1'264'433	277'660	277'660
MEINIER	1'758	0	0	8'447	6'156	85'541	100'144	34'924	3'524	12'589	0	51'037	15'400	15'400
MEYRIN	20'491	0	0	550'868	75'429	2'149'957	2'776'254	324'160	646'948	179'560	49'149	1'199'817	121'874	121'874
ONEX	17'170	0	0	157'726	107'902	754'993	1'020'620	247'733	264'368	123'356	7'376	642'834	263'826	263'826
PERLY-CERTOUX	2'786	0	0	2'232	24'467	162'633	189'332	43'904	0	29'644	0	73'548	5'562	5'562
PLAN-LES-OUATES	7'829	0	0	249'812	91'146	949'279	1'290'236	241'346	103'211	65'789	0	410'347	13'950	13'950
PREGNY-CHAMBESY	3'456	4'500	0	6'760	46'505	314'741	372'506	126'867	45'132	22'664	0	194'663	13'875	13'875
PRESINGE	627	0	0	9'208	24'204	34'070	67'482	11'803	0	6'531	0	18'334	0	0
PUPLINGE	2'148	0	0	1'262	14'350	119'433	135'045	38'731	10	15'685	0	54'426	10'400	10'400
RUSSIN	410	0	0	1'500	17'547	20'983	40'030	7'831	0	2'872	0	10'703	8'397	8'397
SATIGNY	2'855	0	0	3'951	35'661	719'828	759'440	83'691	18'315	27'175	6'702	135'883	9'448	9'448
SORAL	633	0	200	6'588	18'582	36'870	62'240	8'017	0	4'658	0	12'675	13'033	13'033
THONEX	13'090	0	0	1'279	85'498	693'521	780'299	209'134	139'452	100'554	1'913	451'053	89'095	89'095
TROINEX	2'161	0	0	2'458	23'831	120'533	146'822	35'697	0	16'799	0	52'496	81'687	81'687
VANDEOEVRES	2'555	0	0	9'656	25'611	165'313	200'580	58'014	0	17'857	11'894	87'765	5'560	5'560
VERNOIR	31'020	25'428	3'206	42'610	751'915	2'626'016	3'449'174	369'566	314'030	278'370	147'728	1'109'694	243'727	243'727
VERSOIX	11'324	0	0	120'048	209'181	578'425	907'655	164'528	57'056	81'771	152'013	455'367	89'597	89'597
VEYRIER	9'317	0	0	31'359	145'226	435'573	612'158	168'160	58'120	77'266	0	303'546	17'988	17'988
TOTAL	434'473	83'521	109'625	10'693'470	10'019'319	19'201'425	40'107'360	30'506'142	22'696'700	16'764'947	1'287'126	71'254'916	8'406'599	8'406'599
TOTAL SANS GENEVE	249'715	34'121	13'126	1'972'610	4'254'762	19'201'425	25'476'044	4'626'684	4'467'292	2'113'224	569'508	11'776'708	1'925'072	1'925'072

DIAE/JSU/edr 2.4.09
statisti/2003/refofo.xls

RECAPITULATION PAR FONCTION ANNEE 2003 (REVENUS DE FONCTIONNEMENT)

(par habitant)

COMMUNES	Nombre d'habitant	ADMINISTRATION GENERALE						SECURITE PUBLIQUE					ENS.&FORM.	
		O1	O2	O5	O8	O9	Total O	10	11	14	16	Total 1	21	Total 2
AIRE-LA-VILLE	736	0.00	0.00	0.66	13.90	208.75	223.30	15.29	0.00	7.21	0.00	22.50	0.00	0.00
ANIERES	2'354	0.00	0.00	26.50	3.87	51.84	82.21	18.70	0.28	6.55	0.11	25.64	6.58	6.58
AVULLY	1'752	0.00	0.00	4.27	32.44	42.52	79.23	15.64	0.00	7.44	0.00	23.08	0.83	0.83
AVUSY	1'241	0.00	0.00	2.15	71.12	52.05	125.32	13.91	0.00	7.17	0.00	21.08	0.00	0.00
BARDONNEX	2'106	0.00	0.00	1.96	78.31	55.80	136.06	17.10	0.00	8.53	0.00	25.63	0.81	0.81
BELLEVUE	2'677	0.00	0.00	1.81	7.83	72.88	82.51	16.56	15.35	7.78	1.47	41.16	4.02	4.02
BERNEX	9'232	0.00	0.00	7.51	3.64	48.90	60.05	19.56	10.24	7.28	0.00	37.08	7.38	7.38
CAROUGE	18'479	0.00	0.00	5.44	6.91	89.12	101.47	15.55	88.36	8.39	0.37	112.68	6.33	6.33
CARTIGNY	836	0.00	0.00	8.22	18.57	57.58	84.36	15.72	0.00	10.86	0.00	26.59	5.41	5.41
CELIGNY	641	6.54	0.00	0.54	49.44	19.06	75.59	16.05	0.00	7.41	0.73	24.20	0.00	0.00
CHANCY	911	0.00	0.00	16.92	14.78	50.69	82.39	16.97	0.31	7.41	0.00	24.69	12.40	12.40
CHENE-BOUGERIES	9'943	0.00	0.00	1.41	24.99	62.82	89.22	34.60	11.21	8.30	0.12	54.23	9.20	9.20
CHENE-BOURG	7'716	0.00	0.00	1.15	14.89	85.84	101.88	25.28	16.55	8.20	2.83	52.86	6.92	6.92
CHOULEX	961	0.00	0.00	4.86	59.58	65.79	130.24	20.23	0.21	7.46	0.00	27.90	9.57	9.57
COLLEX-BOSSY	1'406	0.00	0.00	0.84	120.60	54.41	175.85	15.53	4.56	7.01	0.00	27.10	9.07	9.07
COLLONGE-BELLERIVE	6'832	0.00	0.00	9.97	12.00	89.76	111.73	23.88	10.76	7.09	10.38	52.11	15.51	15.51
COLOGNY	4'974	0.00	0.00	30.06	9.28	81.47	120.81	20.77	11.52	8.66	0.42	41.37	3.21	3.21
CONFIGNON	3'412	0.00	0.00	1.44	12.37	55.26	69.07	7.20	0.21	6.67	1.62	15.70	6.12	6.12
CORSIER	1'732	0.00	0.00	3.46	27.55	57.64	88.64	75.67	36.37	7.25	4.76	124.05	0.00	0.00
DARDAGNY	1'316	0.00	0.00	0.50	61.64	170.00	232.14	11.32	0.00	7.34	2.16	20.82	6.37	6.37
GENEVE	184'758	0.27	0.52	47.20	31.20	0.00	79.19	140.07	98.67	79.30	3.88	321.92	35.08	35.08
GENTHOD	2'393	0.00	0.00	11.83	9.02	53.70	74.54	16.14	2.77	7.20	0.00	26.12	4.76	4.76
GRAND-SACONNEX	8'648	0.00	0.00	0.95	68.82	120.44	190.20	15.21	17.44	15.19	3.74	51.57	5.29	5.29
GY	405	0.00	0.00	10.90	3.43	57.37	71.71	16.86	0.00	6.87	3.12	26.85	0.00	0.00
HERMANCE	854	0.00	0.00	1.47	155.73	73.10	230.30	13.34	0.00	7.07	0.00	20.41	2.27	2.27
JUSSY	1'199	0.00	0.00	3.84	20.82	64.67	89.33	21.30	0.00	7.37	0.00	28.66	39.49	39.49
LACONNEX	541	0.00	0.00	2.37	196.26	56.22	254.85	20.25	0.00	7.37	0.00	27.62	0.08	0.08
LANCY	26'788	0.00	0.36	6.96	7.76	73.93	89.01	19.53	16.80	9.56	1.30	47.20	10.37	10.37
MEINIER	1'758	0.00	0.00	4.80	3.50	48.66	56.96	19.87	2.00	7.16	0.00	29.03	8.76	8.76
MEYRIN	20'491	0.00	0.00	26.88	3.68	104.92	135.49	15.82	31.57					

RECAPITULATION PAR FONCTION ANNEE 2003 (REVENUS DE FONCTIONNEMENT)

(arrondi franc)

COMMUNES	Nombre d'habitant	CULTURE ET LOISIRS					PREVOYANCE SOCIALE			TRAFFIC		
		30	33	34	35	Total 3	54	58	Total 5	62	65	Total 6
AIRE-LA-VILLE	736	365	0	0	0	365	0	0	0	348	0	348
ANIERES	2'354	2'025	0	18'070	0	20'095	24'748	0	24'748	10'500	0	10'500
AVULLY	1'752	0	0	33'498	956	34'454	0	0	0	17'500	0	17'500
AVUSY	1'241	0	0	0	0	0	0	0	0	8'223	0	8'223
BARDONNEX	2'106	0	0	0	0	0	830	0	830	1'550	0	1'550
BELLEVUE	2'677	360	24'075	2'610	0	27'045	0	0	0	8'553	10	8'563
BERNEX	9'232	0	15'490	28'049	0	43'538	107'202	74'885	182'087	66'266	9'985	76'251
CAROUGE	18'479	100'944	234'731	921'582	1'450	1'258'707	21'202	43'579	64'781	1'877'783	0	1'877'783
CARTIGNY	836	0	415	0	0	415	0	0	0	300	0	300
CELIGNY	641	0	580	0	0	580	0	0	0	2'719	0	2'719
CHANCY	911	0	0	9'763	0	9'763	0	0	0	1'000	0	1'000
CHENE-BOUGERIES	9'943	9'477	76'384	12'866	15'239	113'966	0	37'845	37'845	52'625	3'427	56'053
CHENE-BOURG	7'716	22'220	4'200	0	0	26'420	196'805	200'739	397'544	113'985	4'596	118'581
CHOULEX	961	169'068	0	0	0	169'068	0	0	0	0	0	0
COLLEX-BOSSY	1'406	0	0	0	0	0	0	0	0	225	0	225
COLLONGE-BELLERIVE	6'832	13'372	43'120	18'471	0	74'963	0	170'267	170'267	33'737	0	33'737
COLOGNY	4'974	762	27'756	126'800	0	155'318	0	0	0	167'802	30'000	197'802
CONFIGNON	3'412	302	2'500	0	483	3'285	213'900	0	213'900	0	0	0
CORSIER	1'732	0	0	13'625	0	13'625	46'265	0	46'265	0	0	0
DARDAGNY	1'316	42	1'342	23'400	0	24'784	34'238	0	34'238	0	0	0
GENEVE	184'758	22'158'589	968'719	4'601'513	790'148	28'518'968	3'462'104	632'021	4'094'126	16'219'804	0	16'219'804
GENTHOD	2'393	303	0	5'400	0	5'703	0	0	0	4'224	0	4'224
GRAND-SACONNEX	8'648	11'114	23'007	79'818	37'827	151'767	0	45'769	45'769	243'570	7'964	251'535
GY	405	0	0	0	0	0	0	0	0	0	0	0
HERMANCE	854	2'233	0	0	0	2'233	0	724	724	0	0	0
JUSSY	1'199	0	0	0	0	0	26'126	0	26'126	6'351	0	6'351
LACONNEX	541	0	0	10'160	1'098	11'258	0	0	0	154	0	154
LANCY	26'788	95'529	124'884	524'288	424'302	1'169'002	725'604	1'107'232	1'832'836	513'186	21'990	535'176
MEINIER	1'758	2'599	0	2'705	0	5'304	62'475	0	62'475	8'927	0	8'927
MEYRIN	20'491	1'419'490	30'405	1'213'026	17'376	2'680'297	1'294'508	105'030	1'399'538	234'882	1'968	236'850
ONEX	17'170	462'468	88'304	299'537	97	850'405	251'096	262'369	513'465	70'585	0	70'585
PERLY-CERTOUX	2'786	0	0	46'727	0	46'727	0	991	991	0	0	0
PLAN-LES-OUATES	7'829	7'680	3'286	126'920	26'190	164'076	219'600	49'053	268'653	0	0	0
PREGNY-CHAMBESY	3'456	3'396	9'934	49'987	0	63'317	0	150	150	0	0	0
PRESINGE	627	20	0	12'635	0	12'655	0	0	0	0	0	0
PUPLINGE	2'148	12'145	0	410	0	12'555	52'054	0	52'054	0	0	0
RUSSIN	410	0	0	0	0	0	750	0	750	0	0	0
SATIGNY	2'855	3'237	3'600	26'085	0	32'922	210'643	0	210'643	43'181	0	43'181
SORAL	633	0	0	1'000	0	1'000	0	0	0	4'130	0	4'130
THONEX	13'090	0	0	423'244	354'262	777'506	0	0	0	61'460	0	61'460
TROINEX	2'161	300	3'150	4'870	19'330	27'650	350	5'855	6'205	50'120	0	50'120
VANDOEUVRES	2'555	6'174	15'481	15'000	0	36'656	720	0	720	36'982	11'039	48'020
VERNIER	31'020	118'621	33'466	1'399'672	319'257	1'871'016	1'550'883	42'008	1'592'891	397'834	2'778'952	3'176'787
VERSOIX	11'324	52'734	0	275'123	3'000	330'857	369'311	62'673	431'984	42'075	15'837	57'912
VEYRIER	9'317	10'314	0	14'428	4'795	29'537	175'666	14'400	190'066	125'066	0	125'066
TOTAL	434'473	24'685'884	1'734'828	10'341'280	2'015'809	38'777'801	9'047'082	2'855'590	11'902'672	20'425'646	2'885'768	23'311'414
TOTAL SANS GENEVE	249'715	2'527'295	766'110	5'739'767	1'225'661	10'258'833	5'584'977	2'223'569	7'808'546	4'205'842	2'885'768	7'091'610

DIAE/JSU/edr 2.4.09
statisti/2003/refofo.xls

RECAPITULATION PAR FONCTION ANNEE 2003 (REVENUS DE FONCTIONNEMENT)

(par habitant)

COMMUNES	Nombre d'habitant	CULTURE ET LOISIRS					PREVOYANCE SOCIALE			TRAFFIC		
		30	33	34	35	Total 3	54	58	Total 5	62	65	Total 6
AIRE-LA-VILLE	736	0.50	0.00	0.00	0.00	0.50	0.00	0.00	0.00	0.47	0.00	0.47
ANIERES	2'354	0.86	0.00	7.68	0.00	8.54	10.51	0.00	10.51	4.46	0.00	4.46
AVULLY	1'752	0.00	0.00	19.12	0.55	19.67	0.00	0.00	0.00	9.99	0.00	9.99
AVUSY	1'241	0.00	0.00	0.00	0.00	0.00	0.00	0.00	0.00	6.63	0.00	6.63
BARDONNEX	2'106	0.00	0.00	0.00	0.00	0.00	0.39	0.00	0.39	0.74	0.00	0.74
BELLEVUE	2'677	0.13	8.99	0.97	0.00	10.10	0.00	0.00	0.00	3.19	0.00	3.20
BERNEX	9'232	0.00	1.68	3.04	0.00	4.72	11.61	8.11	19.72	7.18	1.08	8.26
CAROUGE	18'479	5.46	12.70	49.87	0.08	68.12	1.15	2.36	3.51	101.62	0.00	101.62
CARTIGNY	836	0.00	0.50	0.00	0.00	0.50	0.00	0.00	0.00	0.36	0.00	0.36
CELIGNY	641	0.00	0.90	0.00	0.00	0.90	0.00	0.00	0.00	4.24	0.00	4.24
CHANCY	911	0.00	0.00	10.72	0.00	10.72	0.00	0.00	0.00	1.10	0.00	1.10
CHENE-BOUGERIES	9'943	0.95	7.68	1.29	1.53	11.46	0.00	3.81	3.81	5.29	0.34	5.64
CHENE-BOURG	7'716	2.88	0.54	0.00	0.00	3.42	25.51	26.02	51.52	14.77	0.60	15.37
CHOULEX	961	175.93	0.00	0.00	0.00	175.93	0.00	0.00	0.00	0.00	0.00	0.00
COLLEX-BOSSY	1'406	0.00	0.00	0.00	0.00	0.00	0.00	0.00	0.00	0.16	0.00	0.16
COLLONGE-BELLERIVE	6'832	1.96	6.31	2.70	0.00	10.97	0.00	24.92	24.92	4.94	0.00	4.94
COLOGNY	4'974	0.15	5.58	25.49	0.00	31.23	0.00	0.00	0.00	33.74	6.03	39.77
CONFIGNON	3'412	0.09	0.73	0.00	0.14	0.96	62.69	0.00	62.69	0.00	0.00	0.00
CORSIER	1'732	0.00	0.00	7.87	0.00	7.87	26.71	0.00	26.71	0.00	0.00	0.00
DARDAGNY	1'316	0.03	1.02	17.78	0.00	18.83	26.02	0.00	26.02	0.00	0.00	0.00
GENEVE	184'758	119.93	5.24	24.91	4.28	154.36	18.74	3.42	22.16	87.79	0.00	87.79
GENTHOD	2'393	0.13	0.00	2.26	0.00	2.38	0.00	0.00	0.00	1.77	0.00	1.77
GRAND-SACONNEX	8'648	1.29	2.66	9.23	4.37	17.55	0.00	5.29	5.29	28.16	0.92	29.09
GY	405	0.00	0.00	0.00	0.00	0.00	0.00	0.00	0.00	0.00	0.00	0.00
HERMANCE	854	2.61	0.00	0.00	0.00	2.61	0.00	0.85	0.85	0.00	0.00	0.00
JUSSY	1'199	0.00	0.00	0.00	0.00	0.00	21.79	0.00	21.79	5.30	0.00	5.30
LACONNEX	541	0.00	0.00	18.78	2.03	20.81	0.00	0.00	0.00	0.29	0.00	0.29
LANCY	26'788	3.57	4.66	19.57	15.84	43.64	27.09	41.33	68.42	19.16	0.82	19.98
MEINIER	1'758	1.48	0.00	1.54	0.00	3.02	35.54	0.00	35.54	5.08	0.00	5.08
MEYRIN	20'491	69.27	1.48	59.20	0.85	130.80	63.17	5.13	68.30	11.46	0.10	11.56
ONEX	17'170	26.93	5.14	17.45	0.01	49.53	14.62	15.28	29.90	4.11	0.00	4.11
PERLY-CERTOUX	2'786	0.00	0.00	16.77	0.00	16.77	0.00	0.36	0.36	0.00	0.00	0.00
PLAN-LES-OUATES	7'829	0.98	0.42	16.21	3.35	20.96	28.05	6.27	34.32	0.00	0.00	0.00
PREGNY-CHAMBESY	3'456	0.98	2.87	14.46	0.00	18.32	0.00	0.04	0.04	0.00	0.00	0.00
PRESINGE	627	0.03	0.00	20.15	0.00	20.18	0.00	0.00	0.00	0.00	0.00	0.00
PUPLINGE	2'148	5.65	0.00	0.19	0.00	5.84	24.23	0.00	24.23	0.00	0.00	0.00
RUSSIN	410	0.00	0.00	0.00	0.00	0.00	1.83	0.00	1.83	0.00	0.00	0.00
SATIGNY	2'855	1.13	1.26	9.14	0.00	11.53	73.78	0.00	73.78	15.12	0.00	15.12
SORAL	633	0.00	0.00	1.58	0.00	1.58	0.00	0.00	0.00	6.52	0.00	6.52
THONEX	13'090	0.00	0.00	32.33	27.06	59.40	0.00	0.00	0.00	4.70	0.00	4.70
TROINEX	2'161	0.14	1.46	2.25	8.94	12.79	0.16	2.71	2.87	23.19	0.00	23.19
VANDOEUVRES	2'555	2.42	6.06	5.87	0.00	14.35	0.28	0.00	0.28	14.47	4.32	18.79
VERNIER	31'020	3.82	1.08	45.12	10.29	60.32	50.00	1.35	51.35	12.83	89.59	102.41
VERSOIX	11'324	4.66	0.00	24.30	0.26	29.22	32.61	5.53	38.15	3.72	1.40	5.11
VEYRIER	9'317	1.11	0.00	1.55	0.51	3.17	18.85	1.55	20.40	13.42	0.00	13.42
TOTAL	434'473	56.82	3.99	23.80	4.64	89.25	20.82	6.57	27.40	47.01	6.64	53.65
TOTAL SANS GENEVE	249'715	10.12	3.07	22.99	4.91	41.08	22.37	8.90	31.27	16.84	11.56	28.40

RECAPITULATION PAR FONCTION ANNEE 2003 (REVENUS DE FONCTIONNEMENT)

(arrondi franc)

COMMUNES	Nombre d'habitant	PROTEC. &AMENAG. ENVIRONNEMENT					Total 7	FINANCES ET IMPOTS				TOTAL GENERAL
		71	72	74	78	79		90	94	95	Total 9	
AIRE-LA-VILLE	736	0	685	0	0	29705	30390	1'879'393	177'027	228'449	2'284'868	2'496'885
ANIERES	2'354	0	5'837	1'050	0	0	6'887	8'426'361	73'040	1'297'605	9'797'006	10'128'597
AVULLY	1752	68'974	517	1'775	0	0	171'266	2'909'460	282'554	3'800	3'195'814	3'499'739
AVUSY	1'241	0	4'785	230	0	-320	4'695	2'910'047	433'339	5'410	3'348'796	3'543'404
BARDONNEX	2'106	0	7'101	28'356	0	11'802	47'259	4'066'889	20'315	6'600	4'093'804	4'485'672
BELLEVUE	2'677	0	1'040	0	0	0	1'040	4'679'530	70'414	0	4'749'944	5'128'424
BERNEX	9'232	0	33'379	13'100	8'109	0	54'588	17'302'600	623'150	29'970	17'955'721	19'277'002
CAROUGE	18'479	838	851'004	179'704	0	0	1'031'547	48'983'894	327'552	1'397'721	50'709'167	59'016'098
CARTIGNY	836	0	4'510	3'750	0	0	8'260	1'687'724	18'209	87'720	1'793'653	1'899'900
CELIGNY	641	5'267	954	1'000	0	0	7'221	1'768'671	92'391	66'964	1'928'026	2'002'506
CHANCY	911	0	805	300	0	0	1'105	1'845'550	57'740	0	1'903'290	2'024'004
CHENE-BOUGERIES	9'943	0	32'913	119'665	0	0	152'578	18'473'206	244'112	389'959	19'107'278	20'985'522
CHENE-BOURG	7'716	0	45'436	26'936	80	0	72'451	15'033'711	234'657	94'925	15'363'294	17'225'663
CHOULEX	961	56'109	300	400	0	0	56'809	2'174'748	33'806	27'000	2'235'553	2'622'597
COLLEX-BOSSY	1'406	0	2'040	1'500	0	0	3'540	2'449'370	119'891	2'680	2'571'940	2'873'791
COLLONGE-BELLERIVE	6'832	0	25'076	17'510	0	0	42'586	18'811'352	310'453	141'410	19'263'215	20'810'131
COLOGNY	4'974	0	31'770	29'050	5'259	0	66'079	17'804'201	27'949	528'961	18'361'111	19'602'951
CONFIGNON	3'412	0	6'669	5'560	0	0	12'229	7'476'936	196'133	1'840	7'674'909	8'214'425
CORSIER	1'732	0	1'176	1'500	0	0	2'676	5'400'807	31'708	49'500	5'482'015	5'912'969
DARDAGNY	1'316	4'991	5'095	500	0	0	10'586	4'970'579	114'999	5'050	5'090'628	5'501'507
GENEVE	184'758	127'000	907'340	4'971'476	8'000	96'091	6'109'907	63'964'831	15'044'378	96'291'143	750'982'352	886'516'209
GENTHOD	2'393	0	3'759	56'938	0	0	60'698	17'681'437	85'781	0	17'767'218	18'090'126
GRAND-SACONNEX	8'648	0	21'568	20'610	5'000	0	47'178	20'861'909	201'798	107'003	21'170'710	23'803'598
GY	405	50'000	837	3'000	0	0	53'837	1'391'643	30'361	35'986	1'457'991	1'551'742
HERMANCIE	854	2'714	665	0	0	0	3'379	3'267'543	9'943	0	3'277'486	3'499'868
JUSSY	1'199	70'795	0	6'650	0	0	77'445	3'585'269	187'308	3'722	3'776'299	4'075'047
LACONNEX	541	0	0	700	600	0	1'300	1'050'970	108'746	280'536	1'440'252	1'605'823
LANCY	26'788	0	51'863	76'916	666	0	129'444	58'683'287	1'440'332	10'126'989	70'250'607	77'843'549
MEINIER	1'758	0	5'362	320	0	0	5'682	3'958'932	34'872	5'078	3'998'882	4'247'851
MEYRIN	20'491	0	43'330	44'480	3'600	0	91'410	53'681'769	367'447	353'260	54'402'476	62'908'516
ONEX	17'170	0	157'413	20'340	0	0	177'753	26'747'416	2'424'400	275'567	29'447'383	32'986'871
PERLY-CERTOUX	2'786	0	8'330	4'200	0	0	12'530	5'663'567	57'800	8'906	5'730'273	6'058'964
PLAN-LES-OUATES	7'829	0	7'237	11'217	18'082	0	36'536	25'896'685	286'644	126'663	26'309'992	28'493'790
PREGNY-CHAMBESY	3'456	6'000	7'494	9'842	0	0	23'337	5'889'884	471'264	1'677'315	8'038'463	8'706'310
PRESINGE	627	0	2'635	1'000	5'700	0	9'335	2'062'229	113'843	933'740	3'109'812	3'217'619
PUPLINGE	2'148	0	4'865	1'220	0	0	3'326	4'846'529	83'317	1'200	4'931'047	5'198'852
RUSSIN	410	2'652	0	0	0	0	2'652	874'045	90'581	2'110	966'737	1'029'269
SATIGNY	2'855	12'335	11'147	3'205	0	0	26'687	12'170'546	218'370	0	12'388'917	13'607'121
SORAL	633	0	1'508	200	500	0	2'208	1'314'816	218'133	34'064	1'567'013	1'662'298
THONEX	13'090	0	109'134	57'503	0	0	166'637	24'768'134	185'466	0	24'953'600	27'279'850
TRONINEX	2'161	3'652	4'135	4'909	0	0	12'695	4'924'630	109'436	102'479	5'136'545	5'514'220
VANDOEUVRES	2'555	33'823	3'677	11'800	2'229	0	51'528	8'759'928	306'918	300	9'067'147	9'497'975
VERNIER	31'020	0	68'313	42'492	641	17'19	113'164	54'188'349	4'557'704	2'298'333	61'044'386	72'600'840
VERSOIX	11'324	0	11'292	5'319	0	0	16'611	17'999'118	1'568'611	566'758	20'134'487	22'424'469
VEYRIER	9'317	0	18'318	21'950	0	0	40'268	16'863'697	875'864	0	17'739'561	19'047'401
TOTAL	434'473	445'148	2'508'551	5'808'172	58'466	138'997	8'959'333	120'583'419	32'568'758	117'596'716	1'355'999'666	1'558'719'762
TOTAL SANS GENEVE	249'715	318'148	1'601'210	836'696	50'466	42'906	2'849'426	56'618'361	17'524'380	21'305'573	605'017'313	672'203'553

DIAE/JSU/edr 2.4.09
statisti/2003/refofo.xls

RECAPITULATION PAR FONCTION ANNEE 2003 (REVENUS DE FONCTIONNEMENT)

(par habitant)

COMMUNES	Nombre d'habitant	PROTEC. &AMENAG. ENVIRONNEMENT					Total 7	FINANCES ET IMPOTS				TOTAL GENERAL
		71	72	74	78	79		90	94	95	Total 9	
AIRE-LA-VILLE	736	0.00	0.93	0.00	0.00	40.36	41.29	2'553.52	240.53	310.39	3'104.44	3'392.51
ANIERES	2'354	0.00	2.48	0.45	0.00	0.00	2.93	3'579.59	31.03	551.23	4'161.85	4'302.72
AVULLY	1752	39.37	0.30	1.01	0.00	0.00	40.68	1'660.65	161.28	2.17	1'824.09	1'997.57
AVUSY	1'241	0.00	3.86	0.19	0.00	-0.26	3.78	2'344.92	349.18	4.36	2'698.47	2'855.28
BARDONNEX	2'106	0.00	3.37	13.46	0.00	5.60	22.44	1'931.10	9.65	3.13	1'943.88	2'129.95
BELLEVUE	2'677	0.00	0.39	0.00	0.00	0.00	0.39	1'748.05	26.30	0.00	1'774.35	1'915.74
BERNEX	9'232	0.00	3.62	1.42	0.88	0.00	5.91	1'874.20	67.50	3.25	1'944.94	2'088.06
CAROUGE	18'479	0.05	46.05	9.72	0.00	0.00	55.82	2'650.79	17.73	75.64	2'744.15	3'193.68
CARTIGNY	836	0.00	5.39	4.49	0.00	0.00	9.88	2'018.81	21.78	104.93	2'145.52	2'272.61
CELIGNY	641	8.22	1.49	1.56	0.00	0.00	11.26	2'759.24	144.14	104.47	3'007.84	3'124.03
CHANCY	911	0.00	0.88	0.33	0.00	0.00	1.21	2'025.85	63.38	0.00	2'089.23	2'221.74
CHENE-BOUGERIES	9'943	0.00	3.31	12.04	0.00	0.00	15.35	1'857.91	24.55	39.22	1'921.68	2'110.58
CHENE-BOURG	7'716	0.00	5.89	3.49	0.01	0.00	9.39	1'948.38	30.41	12.30	1'991.10	2'232.46
CHOULEX	961	58.39	0.31	0.42	0.00	0.00	59.11	2'263.00	35.18	28.10	2'326.28	2'729.03
COLLEX-BOSSY	1'406	0.00	1.45	1.07	0.00	0.00	2.52	1'742.08	85.27	1.91	1'829.26	2'043.95
COLLONGE-BELLERIVE	6'832	0.00	3.67	2.56	0.00	0.00	6.23	2'753.42	45.44	20.70	2'819.56	3'045.98
COLOGNY	4'974	0.00	6.39	5.84	1.06	0.00	13.28	3'579.45	5.62	106.35	3'691.42	3'941.08
CONFIGNON	3'412	0.00	1.95	1.63	0.00	0.00	3.58	2'191.36	57.48	0.54	2'249.39	2'407.51
CORSIER	1'732	0.00	0.68	0.87	0.00	0.00	1.54	3'118.25	18.31	28.58	3'165.14	3'413.95
DARDAGNY	1'316	3.79	3.87	0.38	0.00	0.00	8.04	3'777.04	87.39	3.84	3'868.26	4'180.48
GENEVE	184'758	0.69	4.91	26.91	0.04	0.52	33.07	3'462.08	81.43	521.17	4'064.68	4'798.26
GENTHOD	2'393	0.00	1.57	23.79	0.00	0.00	25.36	7'388.82	35.85	0.00	7'424.66	7'559.60
GRAND-SACONNEX	8'648	0.00	2.49	2.38	0.58	0.00	5.46	2'412.34	23.33	12.37	2'448.05	2'752.50
GY	405	123.46	2.07	7.41	0.00	0.00	132.93	3'436.16	74.97	88.85	3'599.98	3'831.46
HERMANCIE	854	3.18	0.78	0.00	0.00	0.00	3.96	3'826.16	11.64	0.00	3'837.81	4'098.21
JUSSY	1'199	59.04	0.00	5.55	0.00	0.00	64.59	2'990.22	156.22	3.10	3'149.54	3'398.70
LACONNEX	541	0.00	0.00	1.29	1.11	0.00	2.40	1'942.64	201.01	518.55	2'662.20	2'968.25
LANCY	26'788	0.00	1.94	2.87	0.02	0.00	4.83	2'190.66	53.77	378.04	2'622.47	2'905.91
MEINIER	1'758	0.00	3.05	0.18	0.00	0.00	3.23	2'251.95	19.84	2.89	2'274.68	2'416.30
MEYRIN	20'491	0.00	2.11	2.17	0.18	0.00	4.46	2'619.77	17.93	17.24	2'654.94	3'070.06
ONEX	17'170	0.00	9.17	1.18	0.00	0.00	10.35	1'557.80	141.20	16.05	1'715.05	1'921.19
PERLY-CERTOUX	2'786	0.00	2.99	1.51	0.00	0.00	4.50	2'032.87	20.75	3.20	2'056.81	2'174.79
PLAN-LES-OUATES	7'829	0.00	0.92	1.43	2.31	0.00	4.67	3'307.79	36.61	16.18	3'360.58	3'639.52
PREGNY-CHAMBESY	3'456	1.74	2.17	2.85	0.00	0.00	6.75	1'704.25	136.36	485.33	2'325.94	2'519.19
PRESINGE	627	0.00	4.20	1.59	9.09	0.00	14.89	3'289.04	181.57	1'489.22	4'959.83	5'131.77
PUPLINGE	2'148	0.00	0.98	0.57	0.00	0.00	1.55	2'256.30	38.79	0.56	2'295.65	2'420.32
RUSSIN	410	6.47	0.00	0.00	0							

Statistiques comptes communaux 2003

Statistiques des dépenses et des recettes
d'investissement 2003 comparées des
communes, par fonction, en valeur absolue
et en francs par habitant

RECAPITULATION PAR FONCTION ANNEE 2003 (DEPENSES D'INVESTISSEMENTS)

(arrondi au franc)

COMMUNES	Nombre d'habitant	ADMINISTRATION GENERALE						SECURITE PUBLIQUE					ENS.&FORM.	
		O1	O2	O5	O8	O9	Total O	10	11	14	16	Total 1	21	Total 2
AIRE-LA-VILLE	736	0	0	0	4'637'634	0	4'637'634	0	0	0	0	0	0	0
ANIERES	2'354	0	0	0	0	0	0	0	0	0	0	0	0	0
AVULLY	1'752	0	0	0	60'000	0	60'000	0	0	0	0	0	0	0
AVUSY	1'241	0	0	0	174'066	0	174'066	0	0	0	0	0	0	0
BARDONNEX	2'106	0	0	0	181'756	0	181'756	0	0	0	0	0	0	0
BELLEVUE	2'677	0	0	0	4'565'426	0	4'565'426	0	0	0	0	0	0	0
BERNEX	9'232	0	0	393'739	-2'556	0	391'183	0	0	0	0	0	1'007'070	1'007'070
CAROUGE	18'479	0	0	25'638	642'479	0	668'117	0	0	69'000	0	69'000	434'192	434'192
CARTIGNY	836	0	0	0	1'127'099	0	1'127'099	0	0	0	0	0	0	0
CELIGNY	641	0	0	0	0	0	0	0	0	0	0	0	0	0
CHANCY	911	0	0	0	223'780	0	223'780	0	0	0	0	0	218'836	218'836
CHENE-BOUGERIES	9'943	0	0	0	4'665'662	0	4'665'662	0	0	0	0	0	570'144	570'144
CHENE-BOURG	7'716	0	0	29'985	4'181'578	0	4'211'563	0	0	0	0	0	0	0
CHOULEX	961	0	0	0	0	0	0	0	0	0	0	0	0	0
COLLEX-BOSSY	1'406	0	0	0	0	0	0	0	0	0	0	0	269'750	269'750
COLLONGE-BELLERIVE	6'832	0	0	0	0	0	0	0	0	6'800	10'000	16'800	1'276'975	1'276'975
COLOGNY	4'974	0	0	0	0	0	0	0	0	0	0	0	0	0
CONFIGNON	3'412	0	0	0	1'804'126	11'080	1'815'205	0	0	477'592	0	477'592	79'676	79'676
CORSIER	1'732	0	0	0	0	0	0	0	0	0	0	0	0	0
DARDAGNY	1'316	0	0	0	0	0	0	0	0	0	0	0	0	0
GENEVE	184'758	0	0	17'873'037	36'639'620	0	54'512'657	0	371'558	497'402	272'820	1'141'780	457'608	457'608
GENTHOD	2'393	0	0	0	0	0	0	0	0	0	0	0	0	0
GRAND-SACONNEX	8'648	0	0	47'907	21'193'681	0	21'241'588	0	0	0	0	0	0	0
GY	405	0	0	0	0	0	0	0	0	0	0	0	0	0
HERMANCE	854	0	0	0	0	0	0	0	0	0	0	0	0	0
JUSSY	1'199	0	0	0	1'758'074	0	1'758'074	0	0	0	0	0	0	0
LACONNEX	541	0	0	0	0	0	0	0	0	0	0	0	0	0
LANCY	26'788	0	0	35'398	104'802	0	140'200	0	471	248'202	0	248'673	13'522'876	13'522'876
MEINIER	1'758	0	0	0	595'740	0	595'740	0	0	0	0	0	31'912	31'912
MEYRIN	20'491	0	0	823	371'167	6	371'996	0	33'970	0	78'387	112'357	3'473'803	3'473'803
ONEX	17'170	0	0	14'461	84'336	0	98'797	0	0	49'831	0	49'831	4'089'685	4'089'685
PERLY-CERTOUX	2'786	0	0	0	0	0	0	0	0	0	0	0	49'845	49'845
PLAN-LES-OUATES	7'829	0	0	0	2'577'064	0	2'577'064	0	0	0	0	0	5'034'202	5'034'202
PREGNY-CHAMBESY	3'456	0	0	0	24'673	0	24'673	0	0	0	0	0	3'385'552	3'385'552
PRESINGE	627	0	0	0	0	0	0	0	0	0	0	0	0	0
PUPLINGE	2'148	0	0	0	430'084	0	430'084	0	0	0	0	0	0	0
RUSSIN	410	0	0	0	0	0	0	0	0	0	0	0	0	0
SATIGNY	2'855	0	0	0	559'900	0	559'900	0	0	0	0	0	269'151	269'151
SORAL	633	0	0	0	0	0	0	0	0	0	0	0	0	0
THONEX	13'090	0	0	0	9'953	770'861	780'814	0	0	0	0	0	241'991	241'991
TROINEX	2'161	0	0	0	1'600'908	0	1'600'908	0	0	0	0	0	17'309	17'309
VANDOEUVRES	2'555	0	0	0	0	0	0	0	0	157'458	0	157'458	1'000'441	1'000'441
VERNIER	31'020	0	0	0	217'430	0	217'430	0	0	1'057'374	0	1'057'374	3'001'418	3'001'418
VERSOIX	11'324	0	0	12'688	1'583'941	72	1'596'701	0	0	0	0	0	2'283'426	2'283'426
VEYRIER	9'317	0	0	0	728'558	93'568	822'119	0	0	0	0	0	251'305	251'305
TOTAL	434'473	0	0	18'433'677	90'740'972	875'588	110'050'237	0	405'999	2'563'658	361'207	3'330'864	40'967'166	40'967'166
TOTAL SANS GENEVE	249'715	0	0	560'640	54'101'352	875'588	55'537'580	0	34'441	2'066'256	88'387	2'189'084	40'509'559	40'509'559

DIAE/JSU/edr 30.3.09

statist/2003/deinfo.XLS (avec habitant)

RECAPITULATION PAR FONCTION ANNEE 2003 (DEPENSES D'INVESTISSEMENTS)

(par habitant)

COMMUNES	Nombre d'habitant	ADMINISTRATION GENERALE						SECURITE PUBLIQUE					ENS.&FORM.	
		O1	O2	O5	O8	O9	Total O	10	11	14	16	Total 1	21	Total 2
AIRE-LA-VILLE	736	0.00	0.00	0.00	6'301.13	0.00	6'301.13	0.00	0.00	0.00	0.00	0.00	0.00	0.00
ANIERES	2'354	0.00	0.00	0.00	0.00	0.00	0.00	0.00	0.00	0.00	0.00	0.00	0.00	0.00
AVULLY	1'752	0.00	0.00	0.00	34.25	0.00	34.25	0.00	0.00	0.00	0.00	0.00	0.00	0.00
AVUSY	1'241	0.00	0.00	0.00	140.26	0.00	140.26	0.00	0.00	0.00	0.00	0.00	0.00	0.00
BARDONNEX	2'106	0.00	0.00	0.00	86.30	0.00	86.30	0.00	0.00	0.00	0.00	0.00	0.00	0.00
BELLEVUE	2'677	0.00	0.00	0.00	1'705.43	0.00	1'705.43	0.00	0.00	0.00	0.00	0.00	0.00	0.00
BERNEX	9'232	0.00	0.00	42.65	-0.28	0.00	42.37	0.00	0.00	0.00	0.00	0.00	109.08	109.08
CAROUGE	18'479	0.00	0.00	1.39	34.77	0.00	36.16	0.00	0.00	3.73	0.00	3.73	23.50	23.50
CARTIGNY	836	0.00	0.00	0.00	1'348.20	0.00	1'348.20	0.00	0.00	0.00	0.00	0.00	0.00	0.00
CELIGNY	641	0.00	0.00	0.00	0.00	0.00	0.00	0.00	0.00	0.00	0.00	0.00	0.00	0.00
CHANCY	911	0.00	0.00	0.00	245.64	0.00	245.64	0.00	0.00	0.00	0.00	0.00	240.21	240.21
CHENE-BOUGERIES	9'943	0.00	0.00	0.00	469.24	0.00	469.24	0.00	0.00	0.00	0.00	0.00	57.34	57.34
CHENE-BOURG	7'716	0.00	0.00	3.89	541.94	0.00	545.82	0.00	0.00	0.00	0.00	0.00	0.00	0.00
CHOULEX	961	0.00	0.00	0.00	0.00	0.00	0.00	0.00	0.00	0.00	0.00	0.00	0.00	0.00
COLLEX-BOSSY	1'406	0.00	0.00	0.00	0.00	0.00	0.00	0.00	0.00	0.00	0.00	0.00	191.86	191.86
COLLONGE-BELLERIVE	6'832	0.00	0.00	0.00	0.00	0.00	0.00	0.00	0.00	1.00	1.46	2.46	186.91	186.91
COLOGNY	4'974	0.00	0.00	0.00	0.00	0.00	0.00	0.00	0.00	0.00	0.00	0.00	0.00	0.00
CONFIGNON	3'412	0.00	0.00	0.00	528.76	3.25	532.01	0.00	0.00	139.97	0.00	139.97	23.35	23.35
CORSIER	1'732	0.00	0.00	0.00	0.00	0.00	0.00	0.00	0.00	0.00	0.00	0.00	0.00	0.00
DARDAGNY	1'316	0.00	0.00	0.00	0.00	0.00	0.00	0.00	0.00	0.00	0.00	0.00	0.00	0.00
GENEVE	184'758	0.00	0.00	96.74	198.31	0.00	295.05	0.00	2.01	2.69	1.48	6.18	2.48	2.48
GENTHOD	2'393	0.00	0.00	0.00	0.00	0.00	0.00	0.00	0.00	0.00	0.00	0.00	0.00	0.00
GRAND-SACONNEX	8'648	0.00	0.00	5.54	2'450.70	0.00	2'456.24	0.00	0.00	0.00	0.00	0.00	0.00	0.00
GY	405	0.00	0.00	0.00	0.00	0.00	0.00	0.00	0.00	0.00	0.00	0.00	0.00	0.00
HERMANCE	854	0.00	0.00	0.00	0.00	0.00	0.00	0.00	0.00	0.00	0.00	0.00	0.00	0.00
JUSSY	1'199	0.00	0.00	0.00	1'466.28	0.00	1'466.28	0.00	0.00	0.00	0.00	0.00	0.00	0.00
LACONNEX	541	0.00	0.00	0.00	0.00	0.00	0.00	0.00	0.00	0.00	0.00	0.00	0.00	0.00
LANCY	26'788	0.00	0.00	1.32	3.91	0.00	5.23	0.00	0.02	9.27	0.00	9.28	504.81	504.81
MEINIER	1'758	0.00	0.00	0.00	338.87	0.00	338.87	0.00	0.00	0.00	0.00	0.00	18.15	18.15
MEYRIN	20'491	0.00	0.00	0.04	18.11	0.00	18.15	0.00	1.66	0.00	3.83	5.48	169.53	169.53
ONEX	17'170	0.00	0.00	0.84	4.91	0.00	5.75	0.00	0.00	2.90	0.00	2.90	238.19	238.19
PERLY-CERTOUX	2'786	0.00	0.00	0.00	0.00	0.00	0.00	0.00	0.00	0.00	0.00	0.00	17.89	17.89
PLAN-LES-OUATES	7'829	0.00	0.00	0.00	329.17	0.00	329.17	0.00	0.00	0.00	0.00	0.00	643.02	643.02
PREGNY-CHAMBESY	3'456	0.00	0.00	0.00	7.14	0.00	7.14	0.00	0.00	0.00	0.00	0.00	979.62	979.62
PRESINGE	627	0.00	0.00	0.00	0.00	0.00	0.00	0.00	0.00	0.00	0.00	0.00	0.00	0.00
PUPLINGE	2'148	0.00	0.00	0.00	200.23	0.00	200.23	0.00	0.00	0.00	0.00	0.00	0.00	0.00
RUSSIN	410	0.00	0.00	0.00	0.00	0.00	0.00	0.00	0.00	0.00	0.00	0.00	0.00	0.00
SATIGNY	2'855	0.00	0.00	0.00	196.11	0.00	196.11	0.00	0.00	0.00	0.00	0.00	94.27	94.27
SORAL	633	0.00	0.00	0.00	0.00	0.00	0.00	0.00	0.00	0.00	0.00	0.00	0.00	0.00
THONEX	13'090	0.00	0.00	0.00	0.76	58.89	59.65	0.00	0.00	0.00	0.00	0.00	18.49	18.49
TROINEX	2'161	0.00	0.00	0.00	740.82	0.00	740.82	0.0						

RECAPITULATION PAR FONCTION ANNEE 2003 (DEPENSES D'INVESTISSEMENTS)

(arrondi au franc)

COMMUNES	Nombre d'habitant	CULTURE ET LOISIRS					PREVOYANCE SOCIALE			TRAFIC		
		30	33	34	35	Total 3	54	58	Total 5	62	65	Total 6
AIRE-LA-VILLE	736	0	0	0	0	0	0	0	0	0	0	0
ANIERES	2354	0	0	0	0	0	112343	0	112343	225003	0	225003
AVULLY	1752	0	0	0	0	0	0	0	0	0	0	0
AVUSY	1241	0	0	0	0	0	0	0	0	164360	0	164360
BARDONNEX	2106	0	0	0	0	0	0	0	0	31870	0	31870
BELLEVUE	2677	0	0	0	0	0	0	0	0	2205686	0	2205686
BERNEX	9232	0	30470	357469	0	387939	0	51596	51596	1037280	0	1037280
CAROUGE	18479	134176	1664361	306400	0	2104936	411887	34811	446698	241321	0	241321
CARTIGNY	836	0	0	0	0	0	0	0	0	0	0	0
CELIGNY	641	0	0	0	0	0	0	0	0	0	0	0
CHANCY	911	0	0	0	0	0	0	0	0	0	0	0
CHENE-BOUGERIES	9943	73854	34627	-147920	0	-39440	0	154198	154198	2263594	0	2263594
CHENE-BOURG	7716	0	247320	-6025	0	241295	0	659277	659277	892552	0	892552
CHOULEX	961	0	0	0	0	0	0	0	0	0	0	0
COLLEX-BOSSY	1406	0	0	0	0	0	0	0	0	0	0	0
COLLONGE-BELLERIVE	6832	0	173770	399189	0	572959	1427883	128099	1555982	3413850	0	3413850
COLOGNY	4974	0	0	225920	0	225920	0	0	0	1917715	0	1917715
CONFIGNON	3412	0	0	0	0	0	571877	0	571877	0	0	0
CORSIER	1732	0	0	0	0	0	0	0	0	0	0	0
DARDAGNY	1316	0	19493	0	0	19493	0	0	0	0	0	0
GENEVE	184758	3353235	4783029	4167668	112242	12416174	2321795	1035073	3356868	32717263	0	32717263
GENTHOD	2393	0	0	0	0	0	0	0	0	339526	0	339526
GRAND-SACONNEX	8648	0	145436	23401	0	168837	0	0	0	541690	0	541690
GY	405	0	0	0	0	0	0	0	0	0	0	0
HERMANCE	854	0	0	0	0	0	0	0	0	0	0	0
JUSSY	1199	0	0	0	0	0	0	0	0	0	0	0
LACONNEX	541	0	0	3448708	0	3448708	0	0	0	0	0	0
LANCY	26788	0	1229413	1650076	1141726	4021215	1924385	884956	2809341	2878534	0	2878534
MEINIER	1758	0	0	12812	0	12812	0	0	0	593827	0	593827
MEYRIN	20491	437219	43926	1923026	17896	2422067	15714	123086	138801	2195283	0	2195283
ONEX	17170	0	341017	92594	0	433611	0	0	0	707426	2360	709786
PERLY-CERTOUX	2786	0	127930	698912	0	826842	0	0	0	856253	0	856253
PLAN-LES-OUATES	7829	0	8112	9950	219900	237962	888820	0	888820	1228259	0	1228259
PREGNY-CHAMBESY	3456	0	2651	0	0	2651	0	0	0	308673	0	308673
PRESINGE	627	0	0	0	0	0	0	0	0	0	0	0
PUPLINGE	2148	0	0	0	0	0	0	0	0	184847	0	184847
RUSSIN	410	0	0	0	0	0	0	0	0	0	0	0
SATIGNY	2855	0	0	660375	0	660375	0	0	0	303504	0	303504
SORAL	633	0	0	0	0	0	0	0	0	186590	0	186590
THONEX	13090	0	49387	-63475	0	-14088	0	195047	195047	1448880	0	1448880
TROINEX	2161	0	0	0	0	0	0	0	0	2307783	0	2307783
VANDOEUVRES	2555	0	0	11319	0	11319	0	0	0	165600	0	165600
VERNIER	31020	42770	327183	47727	88235	505914	2079008	0	2079008	1244301	0	1244301
VERSOIX	11324	145	0	906374	0	906519	0	0	0	894275	0	894275
VEYRIER	9317	0	0	183381	129238	312619	0	0	0	567385	800	568185
TOTAL	434473	4041398	9228125	14907879	1709237	29886639	9753714	3266143	13019856	62063128	3160	62066288
TOTAL SANS GENEVE	249715	688163	4445096	10740210	1596994	17470465	7431919	2231069	9662988	29345866	3160	29349026

DIAE/JSU/EDR 30.3.09
statist/2003/deinfo.XLS (avec habitant)

RECAPITULATION PAR FONCTION ANNEE 2003 (DEPENSES D'INVESTISSEMENTS)

(par habitant)

COMMUNES	Nombre d'habitant	CULTURE ET LOISIRS					PREVOYANCE SOCIALE			TRAFIC		
		30	33	34	35	Total 3	54	58	Total 5	62	65	Total 6
AIRE-LA-VILLE	736	0.00	0.00	0.00	0.00	0.00	0.00	0.00	0.00	0.00	0.00	0.00
ANIERES	2354	0.00	0.00	0.00	0.00	0.00	47.72	0.00	47.72	95.58	0.00	95.58
AVULLY	1752	0.00	0.00	0.00	0.00	0.00	0.00	0.00	0.00	0.00	0.00	0.00
AVUSY	1241	0.00	0.00	0.00	0.00	0.00	0.00	0.00	0.00	132.44	0.00	132.44
BARDONNEX	2106	0.00	0.00	0.00	0.00	0.00	0.00	0.00	0.00	15.13	0.00	15.13
BELLEVUE	2677	0.00	0.00	0.00	0.00	0.00	0.00	0.00	0.00	823.94	0.00	823.94
BERNEX	9232	0.00	3.30	38.72	0.00	42.02	0.00	5.59	5.59	112.36	0.00	112.36
CAROUGE	18479	7.26	90.07	16.58	0.00	113.91	22.29	1.88	24.17	13.06	0.00	13.06
CARTIGNY	836	0.00	0.00	0.00	0.00	0.00	0.00	0.00	0.00	0.00	0.00	0.00
CELIGNY	641	0.00	0.00	0.00	0.00	0.00	0.00	0.00	0.00	0.00	0.00	0.00
CHANCY	911	0.00	0.00	0.00	0.00	0.00	0.00	0.00	0.00	0.00	0.00	0.00
CHENE-BOUGERIES	9943	7.43	3.48	-14.88	0.00	-3.97	0.00	15.51	15.51	227.66	0.00	227.66
CHENE-BOURG	7716	0.00	32.05	-0.78	0.00	31.27	0.00	85.44	85.44	115.68	0.00	115.68
CHOULEX	961	0.00	0.00	0.00	0.00	0.00	0.00	0.00	0.00	0.00	0.00	0.00
COLLEX-BOSSY	1406	0.00	0.00	0.00	0.00	0.00	0.00	0.00	0.00	0.00	0.00	0.00
COLLONGE-BELLERIVE	6832	0.00	25.43	58.43	0.00	83.86	209.00	18.75	227.75	499.69	0.00	499.69
COLOGNY	4974	0.00	0.00	45.42	0.00	45.42	0.00	0.00	0.00	385.55	0.00	385.55
CONFIGNON	3412	0.00	0.00	0.00	0.00	0.00	167.61	0.00	167.61	0.00	0.00	0.00
CORSIER	1732	0.00	0.00	0.00	0.00	0.00	0.00	0.00	0.00	0.00	0.00	0.00
DARDAGNY	1316	0.00	14.81	0.00	0.00	14.81	0.00	0.00	0.00	0.00	0.00	0.00
GENEVE	184758	18.15	25.89	22.56	0.61	67.20	12.57	5.60	18.17	177.08	0.00	177.08
GENTHOD	2393	0.00	0.00	0.00	0.00	0.00	0.00	0.00	0.00	141.88	0.00	141.88
GRAND-SACONNEX	8648	0.00	16.82	2.71	0.00	19.52	0.00	0.00	0.00	62.64	0.00	62.64
GY	405	0.00	0.00	0.00	0.00	0.00	0.00	0.00	0.00	0.00	0.00	0.00
HERMANCE	854	0.00	0.00	0.00	0.00	0.00	0.00	0.00	0.00	0.00	0.00	0.00
JUSSY	1199	0.00	0.00	0.00	0.00	0.00	0.00	0.00	0.00	0.00	0.00	0.00
LACONNEX	541	0.00	0.00	6374.69	0.00	6374.69	0.00	0.00	0.00	0.00	0.00	0.00
LANCY	26788	0.00	45.89	61.60	42.62	150.11	71.84	33.04	104.87	107.46	0.00	107.46
MEINIER	1758	0.00	0.00	7.29	0.00	7.29	0.00	0.00	0.00	337.79	0.00	337.79
MEYRIN	20491	21.34	2.14	93.85	0.87	118.20	0.77	6.01	6.77	107.13	0.00	107.13
ONEX	17170	0.00	19.86	5.39	0.00	25.25	0.00	0.00	0.00	41.20	0.14	41.34
PERLY-CERTOUX	2786	0.00	45.92	250.87	0.00	296.78	0.00	0.00	0.00	307.34	0.00	307.34
PLAN-LES-OUATES	7829	0.00	1.04	1.27	28.09	30.39	113.53	0.00	113.53	156.89	0.00	156.89
PREGNY-CHAMBESY	3456	0.00	0.77	0.00	0.00	0.77	0.00	0.00	0.00	89.32	0.00	89.32
PRESINGE	627	0.00	0.00	0.00	0.00	0.00	0.00	0.00	0.00	0.00	0.00	0.00
PUPLINGE	2148	0.00	0.00	0.00	0.00	0.00	0.00	0.00	0.00	86.06	0.00	86.06
RUSSIN	410	0.00	0.00	0.00	0.00	0.00	0.00	0.00	0.00	0.00	0.00	0.00
SATIGNY	2855	0.00	0.00	231.30	0.00	231.30	0.00	0.00	0.00	106.31	0.00	106.31
SORAL	633	0.00	0.00	0.00	0.00	0.00	0.00	0.00	0.00	294.77	0.00	294.77
THONEX	13090	0.00	3.77	-4.85	0.00	-1.08	0.00	14.90	14.90	110.69	0.00	110.69
TROINEX	2161	0.00	0.00	0.00	0.00	0.00	0.00	0.00	0.00	1067.92	0.00	1067.92
VANDOEUVRES	2555	0.00	0.00	4.43	0.00	4.43	0.00	0.00	0.00	64.81	0.00	64.81
VERNIER	31020	1.38	10.55	1.54	2.84	16.31	67.02	0.00	67.02	40.11	0.00	40.11
VERSOIX	11324	0.01	0.00	80.04	0.00	80.05	0.00	0.00	0.00	78.97	0.00	78.97
VEYRIER	9317	0.00	0.00	19.68	13.87	33.55	0.00	0.00	0.00	60.90	0.09	60.98
TOTAL	434473	9.30	21.24	34.31	3.93	68.79	22.45	7.52	29.97	142.85	0.01	142.85
TOTAL SANS GENEVE	249715	2.76	17.80	43.01	6.40	69.96	29.76	8.93	38.70	117.52	0.01	117.53

DIAE/JSU/edr 30.3.09
statist/2003/deinfo.XLS (avec habitant)

RECAPITULATION PAR FONCTION ANNEE 2003 (DEPENSES D'INVESTISSEMENTS)

(arrondi au franc)

COMMUNES	Nombre d'habitant	PROTEC. & AMENAG. ENVIRONNEMENT					FINANCES ET IMPOTS				TOTAL GENERAL	
		71	72	74	78	79	Total 7	90	94	95		Total 9
AIRE-LA-VILLE	736	0	0	0	0	0	0	0	0	0	0	4'637'634
ANIERES	2'354	833'130	0	0	0	48'027	881'157	0	0	0	0	1'218'503
AVULLY	1'752	0	0	0	0	0	0	0	0	0	0	60'000
AVUSY	1'241	0	0	0	0	0	0	0	0	0	0	338'426
BARDONNEX	2'106	2'594'062	0	0	0	288'603	2'882'664	0	0	0	0	3'096'291
BELLEVUE	2'677	73'393	0	959'040	0	0	1'032'434	0	0	0	0	7'803'546
BERNEX	9'232	4'825'008	0	0	79'470	39'705	4'944'183	0	0	0	0	7'819'251
CAROUGE	18'479	849'093	0	0	0	168'323	1'017'416	0	0	0	0	4'981'680
CARTIGNY	836	6'629	0	0	0	0	6'629	0	0	0	0	1'133'728
CELIGNY	641	154'843	0	0	0	0	154'843	0	0	0	0	154'843
CHANCY	911	0	0	0	0	0	0	0	0	0	0	442'616
CHENE-BOUGERIES	9'943	205'009	0	0	0	0	205'009	0	0	0	0	7'819'167
CHENE-BOURG	7'716	426'387	0	0	0	0	426'387	0	0	0	0	6'431'074
CHOULEX	961	0	0	0	0	0	0	0	0	0	0	0
COLLEX-BOSSY	1'406	233'719	0	0	0	0	233'719	0	0	0	0	503'469
COLLONGE-BELLERIVE	6'832	41'628	0	0	0	0	41'628	0	0	0	0	6'878'194
COLOGNY	4'974	0	0	0	0	0	0	0	0	0	0	2'143'635
CONFIGNON	3'412	2'550'556	0	0	0	0	2'550'556	0	0	0	0	5'494'905
CORSIER	1'732	952'550	0	0	0	0	952'550	0	0	0	0	952'550
DARDAGNY	1'316	14'600	0	0	0	0	14'600	0	0	0	0	34'093
GENEVE	184'758	20'304'963	271'605	159'313	2	2'030'466	22'766'348	0	17'323	29'052	46'375	127'415'072
GENTHOD	2'393	716'777	0	0	0	0	716'777	0	0	0	0	1'056'304
GRAND-SACONNEX	8'648	0	238'416	0	0	0	238'416	0	0	0	0	22'190'531
GY	405	0	0	0	0	0	0	0	0	0	0	0
HERMANCE	854	6'457	0	0	0	0	6'457	0	0	0	0	6'457
JUSSY	1'199	0	0	0	0	0	0	0	0	0	0	1'758'074
LACONNEX	541	0	0	0	0	0	0	0	0	0	0	3'448'708
LANCY	26'788	6'811	123'543	0	37'059	3'000'000	3'167'412	0	0	0	0	26'788'252
MEINIER	1'758	0	150	0	0	2'023	2'173	0	0	0	0	1'236'463
MEYRIN	20'491	374'469	27'500	209'416	91'752	981'872	1'685'009	0	0	0	0	10'399'316
ONEX	17'170	463'867	102'220	6'400	0	22'561	595'048	0	0	0	0	5'976'758
PERLY-CERTOUX	2'786	0	0	0	0	-210'565	-210'565	0	0	0	0	1'522'375
PLAN-LES-OUATES	7'829	4'753'530	34'062	0	0	11'000	4'798'593	0	0	0	0	14'764'900
PREGNY-CHAMBESY	3'456	95'322	0	0	0	0	95'322	0	0	0	0	3'816'870
PRESINGE	627	0	0	0	0	0	0	0	0	0	0	0
PUPLINGE	2'148	102'845	0	0	0	0	102'845	0	0	0	0	717'776
RUSSIN	410	0	0	0	0	0	0	0	0	0	0	0
SATIGNY	2'855	0	0	44'771	0	0	44'771	0	0	0	0	1'837'702
SORAL	633	0	0	0	0	0	0	0	0	0	0	186'590
THONEX	13'090	21'355	0	0	0	31'266	52'621	0	0	500'000	500'000	3'205'264
TROINEX	2'161	0	0	0	0	0	0	0	0	0	0	3'926'001
VANDEUVRES	2'555	0	0	0	0	0	0	0	0	0	0	1'334'818
VERNIER	31'020	307'432	416'876	175'494	0	59'581	959'383	0	0	0	0	9'064'828
VERSOIX	11'324	775'855	126'550	4'021	0	110'899	1017'326	0	0	0	0	6'698'246
VEYRIER	9'317	233'397	0	131'431	0	117'156	481'984	0	0	0	0	2'436'211
TOTAL	434'473	41'923'687	1'340'921	1'689'888	208'283	6'700'915	51'863'694	0	17'323	529'052	546'375	311'731'119
TOTAL SANS GENEVE	249'715	21'618'724	1'069'317	1'530'575	208'281	4'670'449	29'097'345	0	0	500'000	500'000	184'316'046

DIAE/JSU/edr 30.3.09
statist/2003/deinfo.XLS (avec habitant)

RECAPITULATION PAR FONCTION ANNEE 2003 (DEPENSES D'INVESTISSEMENTS)

(par habitant)

COMMUNES	Nombre d'habitant	PROTEC. & AMENAG. ENVIRONNEMENT					FINANCES ET IMPOTS				TOTAL GENERAL	
		71	72	74	78	79	Total 7	90	94	95		Total 9
AIRE-LA-VILLE	736	0.00	0.00	0.00	0.00	0.00	0.00	0.00	0.00	0.00	0.00	6'301.13
ANIERES	2'354	353.92	0.00	0.00	0.00	20.40	374.32	0.00	0.00	0.00	0.00	517.63
AVULLY	1'752	0.00	0.00	0.00	0.00	0.00	0.00	0.00	0.00	0.00	0.00	34.25
AVUSY	1'241	0.00	0.00	0.00	0.00	0.00	0.00	0.00	0.00	0.00	0.00	272.70
BARDONNEX	2'106	1'231.75	0.00	0.00	0.00	137.04	1'368.79	0.00	0.00	0.00	0.00	1'470.22
BELLEVUE	2'677	27.42	0.00	358.25	0.00	0.00	385.67	0.00	0.00	0.00	0.00	2'915.03
BERNEX	9'232	522.64	0.00	0.00	8.61	4.30	535.55	0.00	0.00	0.00	0.00	846.97
CAROUGE	18'479	45.95	0.00	0.00	0.00	9.11	55.06	0.00	0.00	0.00	0.00	269.59
CARTIGNY	836	7.93	0.00	0.00	0.00	0.00	7.93	0.00	0.00	0.00	0.00	1'356.13
CELIGNY	641	241.56	0.00	0.00	0.00	0.00	241.56	0.00	0.00	0.00	0.00	241.56
CHANCY	911	0.00	0.00	0.00	0.00	0.00	0.00	0.00	0.00	0.00	0.00	485.86
CHENE-BOUGERIES	9'943	20.62	0.00	0.00	0.00	0.00	20.62	0.00	0.00	0.00	0.00	786.40
CHENE-BOURG	7'716	55.26	0.00	0.00	0.00	0.00	55.26	0.00	0.00	0.00	0.00	833.47
CHOULEX	961	0.00	0.00	0.00	0.00	0.00	0.00	0.00	0.00	0.00	0.00	0.00
COLLEX-BOSSY	1'406	166.23	0.00	0.00	0.00	0.00	166.23	0.00	0.00	0.00	0.00	358.09
COLLONGE-BELLERIVE	6'832	6.09	0.00	0.00	0.00	0.00	6.09	0.00	0.00	0.00	0.00	1'006.76
COLOGNY	4'974	0.00	0.00	0.00	0.00	0.00	0.00	0.00	0.00	0.00	0.00	430.97
CONFIGNON	3'412	747.53	0.00	0.00	0.00	0.00	747.53	0.00	0.00	0.00	0.00	1'610.46
CORSIER	1'732	549.97	0.00	0.00	0.00	0.00	549.97	0.00	0.00	0.00	0.00	549.97
DARDAGNY	1'316	11.09	0.00	0.00	0.00	0.00	11.09	0.00	0.00	0.00	0.00	25.91
GENEVE	184'758	109.90	1.47	0.86	0.00	10.99	123.22	0.00	0.09	0.16	0.25	689.63
GENTHOD	2'393	299.53	0.00	0.00	0.00	0.00	299.53	0.00	0.00	0.00	0.00	441.41
GRAND-SACONNEX	8'648	0.00	27.57	0.00	0.00	0.00	27.57	0.00	0.00	0.00	0.00	2'565.97
GY	405	0.00	0.00	0.00	0.00	0.00	0.00	0.00	0.00	0.00	0.00	0.00
HERMANCE	854	7.56	0.00	0.00	0.00	0.00	7.56	0.00	0.00	0.00	0.00	7.56
JUSSY	1'199	0.00	0.00	0.00	0.00	0.00	0.00	0.00	0.00	0.00	0.00	1'466.28
LACONNEX	541	0.00	0.00	0.00	0.00	0.00	0.00	0.00	0.00	0.00	0.00	6'374.69
LANCY	26'788	0.25	4.61	0.00	1.38	111.99	118.24	0.00	0.00	0.00	0.00	1'000.01
MEINIER	1'758	0.00	0.09	0.00	0.00	1.15	1.24	0.00	0.00	0.00	0.00	703.34
MEYRIN	20'491	18.27	1.34	10.22	4.48	47.92	82.23	0.00	0.00	0.00	0.00	507.51
ONEX	17'170	27.02	5.95	0.37	0.00	1.31	34.66	0.00	0.00	0.00	0.00	348.09
PERLY-CERTOUX	2'786	0.00	0.00	0.00	0.00	-75.58	-75.58	0.00	0.00	0.00	0.00	546.44
PLAN-LES-OUATES	7'829	607.17	4.35	0.00	0.00	1.41	612.93	0.00	0.00	0.00	0.00	1'885.92
PREGNY-CHAMBESY	3'456	27.58	0.00	0.00	0.00	0.00	27.58	0.00	1'004.00	0.00	0.00	1'104.42
PRESINGE	627	0.00	0.00	0.00	0.00	0.00	0.00	0.00	0.00	0.00	0.00	0.00
PUPLINGE	2'148	47.88	0.00	0.00	0.00	0.00	47.88	0.00	0.00	0.00	0.00	334.16
RUSSIN	410	0.00	0.00	0.00	0.00	0.00	0.00	0.00	0.00	0.00	0.00	0.00
SATIGNY	2'855	0.00	0.00	15.68	0.00	0.00	15.68	0.00	0.00	0.00	0.00	643.68
SORAL	633	0.00	0.00	0.00	0.00	0.00	0.00	0.00	0.00	0.00	0.00	294.77
THONEX	13'090	1.63	0.00	0.00	0.00	2.39	4.02	0.00	0.00	38.20	38.20	244.86
TROINEX	2'161	0.00	0.00	0.00	0.00	0.00	0.00	0.00	0.00	0.00	0.00	1'816.75
VANDEUVRES	2'555	0.00	0.00	0.00	0.00	0.00	0.00	0.00	0.00	0.00	0.00	522.43
VERNIER	31'020	9.91	13.44	5.66	0.00	1.92	30.93	0.00	0.00	5.00	0.00	292.23
VERSOIX	11'324	68.51	11.18	0.36	0.00	9.79	89.84	0.00	0.00	0.00	0.00	591.51
VEYRIER	9'317	25.05	0.00	14.11	0.00	12.57	51.73	0.00	0.00	0.00	0.00	261.48
TOTAL	434'473	96.49	3.09	3.89	0.48	15.42	119.37	0.00	0.04	1.22	1.26	717.49
TOTAL SANS GENEVE	249'715	86.57	4.28	6.13	0.83	18.70	116.52	0.00	0.00	2.00	2.00	738.11

DIAE/JSU/edr 30.3.09
statist/2003/deinfo.XLS (avec habitant)

RECAPITULATION PAR FONCTION ANNEE 2003 (RECETTES D'INVESTISSEMENTS)

(arrondi au franc)

COMMUNES	Nombre d'habitant	ADMINISTRATION GENERALE						SECURITE PUBLIQUE					ENS.&FORM.	
		O1	O2	O5	O8	O9	Total O	10	11	14	16	Total 1	21	Total 2
AIRE-LA-VILLE	736	0	0	0	723'000	0	723'000	0	0	0	0	0	0	0
ANIERES	2'354	0	0	0	0	0	0	0	0	0	0	0	0	0
AVULLY	1'752	0	0	0	0	0	0	0	0	0	0	0	0	0
AVUSY	1'241	0	0	0	35'000	0	35'000	0	0	0	0	0	0	0
BARDONNEX	2'106	0	0	0	0	0	0	0	0	10'000	0	10'000	0	0
BELLEVUE	2'677	0	0	0	0	0	0	0	0	0	0	0	0	0
BERNEX	9'232	0	0	0	0	0	0	0	0	0	0	0	316'020	316'020
CAROUGE	18'479	0	0	0	0	0	0	0	0	0	0	0	0	0
CARTIGNY	836	0	0	0	0	0	0	0	0	0	0	0	0	0
CELIGNY	641	0	0	0	0	0	0	0	0	0	0	0	0	0
CHANCY	911	0	0	0	0	0	0	0	0	0	0	0	0	0
CHENE-BOUGERIES	9'943	0	0	0	0	0	0	0	0	0	0	0	0	0
CHENE-BOURG	7'716	0	0	0	0	0	0	0	0	0	0	0	31'920	31'920
CHOULEX	961	0	0	0	0	0	0	0	0	0	0	0	0	0
COLLEX-BOSSY	1'406	0	0	0	0	0	0	0	0	0	0	0	270'400	270'400
COLLONGE-BELLERIVE	6'832	0	0	0	0	0	0	0	0	0	64'800	64'800	0	0
COLOGNY	4'974	0	0	0	0	0	0	0	0	0	0	0	0	0
CONFIGNON	3'412	0	0	0	0	0	0	0	0	0	0	0	72'913	72'913
CORSIER	1'732	0	0	0	0	0	0	0	0	0	0	0	0	0
DARDAGNY	1'316	0	0	0	0	0	0	0	0	0	0	0	0	0
GENEVE	184'758	0	0	0	0	0	0	0	0	183'500	0	183'500	0	0
GENTHOD	2'393	0	0	0	0	0	0	0	0	0	0	0	0	0
GRAND-SACONNEX	8'648	0	0	0	134'800	0	134'800	0	0	0	0	0	0	0
GY	405	0	0	0	0	0	0	0	0	0	0	0	0	0
HERMANCE	854	0	0	0	0	0	0	0	0	0	0	0	0	0
JUSSY	1'199	0	0	0	0	0	0	0	0	0	0	0	0	0
LACONNEX	541	0	0	0	0	0	0	0	0	0	0	0	0	0
LANCY	26'788	0	0	35'398	0	0	35'398	0	0	60'770	0	60'770	140'000	140'000
MEINIER	1'758	0	0	0	0	0	0	0	0	0	0	0	0	0
MEYRIN	20'491	0	0	0	176'352	0	176'352	0	0	0	0	0	0	0
ONEX	17'170	0	0	0	0	0	0	0	0	0	0	0	1'028'000	1'028'000
PERLY-CERTOUX	2'786	0	0	0	0	0	0	0	0	0	0	0	0	0
PLAN-LES-OUATES	7'829	0	0	0	0	0	0	0	0	0	0	0	0	0
PREGNY-CHAMBESY	3'456	0	0	0	0	0	0	0	0	0	0	0	0	0
PRESINGE	627	0	0	0	0	0	0	0	0	0	0	0	0	0
PUPLINGE	2'148	0	0	0	0	0	0	0	0	0	0	0	0	0
RUSSIN	410	0	0	0	0	0	0	0	0	0	0	0	0	0
SATIGNY	2'855	0	0	0	0	0	0	0	0	0	0	0	0	0
SORAL	633	0	0	0	0	0	0	0	0	0	0	0	0	0
THONEX	13'090	0	0	0	0	0	0	0	0	0	0	0	0	0
TROINEX	2'161	0	0	0	351'000	0	351'000	0	0	0	0	0	0	0
VANDOEUVRES	2'555	0	0	0	0	0	0	0	0	0	0	0	0	0
VERNIER	31'020	0	0	0	0	0	0	0	0	0	0	0	385'980	385'980
VERSOIX	11'324	0	0	0	11'080	0	11'080	0	0	0	0	0	0	0
VEYRIER	9'317	0	0	0	0	0	0	0	0	0	0	0	99'670	99'670
TOTAL	434'473	0	0	35'398	1'431'232	0	1'466'630	0	0	254'270	64'800	319'070	2'344'903	2'344'903
TOTAL SANS GENEVE	249'715	0	0	35'398	1'431'232	0	1'466'630	0	0	70'770	64'800	135'570	2'344'903	2'344'903

DIAE/JSU/edr 30.3.09
statist/2003/reinfo.XLS

RECAPITULATION PAR FONCTION ANNEE 2003 (RECETTES D'INVESTISSEMENTS)

(par habitant)

COMMUNES	Nombre d'habitant	ADMINISTRATION GENERALE						SECURITE PUBLIQUE					ENS.&FORM.	
		O1	O2	O5	O8	O9	Total O	10	11	14	16	Total 1	21	Total 2
AIRE-LA-VILLE	736	0.00	0.00	0.00	982.34	0.00	982.34	0.00	0.00	0.00	0.00	0.00	0.00	0.00
ANIERES	2'354	0.00	0.00	0.00	0.00	0.00	0.00	0.00	0.00	0.00	0.00	0.00	0.00	0.00
AVULLY	1'752	0.00	0.00	0.00	0.00	0.00	0.00	0.00	0.00	0.00	0.00	0.00	0.00	0.00
AVUSY	1'241	0.00	0.00	0.00	28.20	0.00	28.20	0.00	0.00	0.00	0.00	0.00	0.00	0.00
BARDONNEX	2'106	0.00	0.00	0.00	0.00	0.00	0.00	0.00	0.00	4.75	0.00	4.75	0.00	0.00
BELLEVUE	2'677	0.00	0.00	0.00	0.00	0.00	0.00	0.00	0.00	0.00	0.00	0.00	0.00	0.00
BERNEX	9'232	0.00	0.00	0.00	0.00	0.00	0.00	0.00	0.00	0.00	0.00	0.00	34.23	34.23
CAROUGE	18'479	0.00	0.00	0.00	0.00	0.00	0.00	0.00	0.00	0.00	0.00	0.00	0.00	0.00
CARTIGNY	836	0.00	0.00	0.00	0.00	0.00	0.00	0.00	0.00	0.00	0.00	0.00	0.00	0.00
CELIGNY	641	0.00	0.00	0.00	0.00	0.00	0.00	0.00	0.00	0.00	0.00	0.00	0.00	0.00
CHANCY	911	0.00	0.00	0.00	0.00	0.00	0.00	0.00	0.00	0.00	0.00	0.00	0.00	0.00
CHENE-BOUGERIES	9'943	0.00	0.00	0.00	0.00	0.00	0.00	0.00	0.00	0.00	0.00	0.00	0.00	0.00
CHENE-BOURG	7'716	0.00	0.00	0.00	0.00	0.00	0.00	0.00	0.00	0.00	0.00	0.00	4.14	4.14
CHOULEX	961	0.00	0.00	0.00	0.00	0.00	0.00	0.00	0.00	0.00	0.00	0.00	0.00	0.00
COLLEX-BOSSY	1'406	0.00	0.00	0.00	0.00	0.00	0.00	0.00	0.00	0.00	0.00	0.00	192.32	192.32
COLLONGE-BELLERIVE	6'832	0.00	0.00	0.00	0.00	0.00	0.00	0.00	0.00	0.00	9.48	9.48	0.00	0.00
COLOGNY	4'974	0.00	0.00	0.00	0.00	0.00	0.00	0.00	0.00	0.00	0.00	0.00	0.00	0.00
CONFIGNON	3'412	0.00	0.00	0.00	0.00	0.00	0.00	0.00	0.00	0.00	0.00	0.00	21.37	21.37
CORSIER	1'732	0.00	0.00	0.00	0.00	0.00	0.00	0.00	0.00	0.00	0.00	0.00	0.00	0.00
DARDAGNY	1'316	0.00	0.00	0.00	0.00	0.00	0.00	0.00	0.00	0.00	0.00	0.00	0.00	0.00
GENEVE	184'758	0.00	0.00	0.00	0.00	0.00	0.00	0.00	0.00	0.99	0.00	0.99	0.00	0.00
GENTHOD	2'393	0.00	0.00	0.00	0.00	0.00	0.00	0.00	0.00	0.00	0.00	0.00	0.00	0.00
GRAND-SACONNEX	8'648	0.00	0.00	0.00	15.59	0.00	15.59	0.00	0.00	0.00	0.00	0.00	0.00	0.00
GY	405	0.00	0.00	0.00	0.00	0.00	0.00	0.00	0.00	0.00	0.00	0.00	0.00	0.00
HERMANCE	854	0.00	0.00	0.00	0.00	0.00	0.00	0.00	0.00	0.00	0.00	0.00	0.00	0.00
JUSSY	1'199	0.00	0.00	0.00	0.00	0.00	0.00	0.00	0.00	0.00	0.00	0.00	0.00	0.00
LACONNEX	541	0.00	0.00	0.00	0.00	0.00	0.00	0.00	0.00	0.00	0.00	0.00	0.00	0.00
LANCY	26'788	0.00	0.00	1.32	0.00	0.00	1.32	0.00	0.00	2.27	0.00	2.27	5.23	5.23
MEINIER	1'758	0.00	0.00	0.00	0.00	0.00	0.00	0.00	0.00	0.00	0.00	0.00	0.00	0.00
MEYRIN	20'491	0.00	0.00	0.00	8.61	0.00	8.61	0.00	0.00	0.00	0.00	0.00	0.00	0.00
ONEX	17'170	0.00	0.00	0.00	0.00	0.00	0.00	0.00	0.00	0.00	0.00	0.00	59.87	59.87
PERLY-CERTOUX	2'786	0.00	0.00	0.00	0.00	0.00	0.00	0.00	0.00	0.00	0.00	0.00	0.00	0.00
PLAN-LES-OUATES	7'829	0.00	0.00	0.00	0.00	0.00	0.00	0.00	0.00	0.00	0.00	0.00	0.00	0.00
PREGNY-CHAMBESY	3'456	0.00	0.00	0.00	0.00	0.00	0.00	0.00	0.00	0.00	0.00	0.00	0.00	0.00
PRESINGE	627	0.00	0.00	0.00	0.00	0.00	0.00	0.00	0.00	0.00	0.00	0.00	0.00	0.00
PUPLINGE	2'148	0.00	0.00	0.00	0.00	0.00	0.00	0.00	0.00	0.00	0.00	0.00	0.00	0.00
RUSSIN	410	0.00	0.00	0.00	0.00	0.00	0.00	0.00	0.00	0.00	0.00	0.00	0.00	0.00
SATIGNY	2'855	0.00	0.00	0.00	0.00	0.00	0.00	0.00	0.00	0.00	0.00	0.00	0.00	0.00
SORAL	633	0.00	0.00	0.00	0.00	0.00	0.00	0.00	0.00	0.00	0.00	0.00	0.00	0.00
THONEX	13'090	0.00	0.00	0.00	0.00	0.00	0.00	0.00	0.00	0.00	0.00	0.00	0.00	0.00
TROINEX	2'161	0.00	0.00	0.00	162.42	0.00	162.42	0.00	0.00	0.00	0.00	0.00	0.00	0.00
VANDOEUVRES	2'555	0.00	0.00	0.00	0.00	0.00	0.00	0.00	0.00	0.00	0.00	0.00	0.00	0.00
VERNIER	31'020	0.00	0.00	0.00	0.00	0.00	0.00	0.00	0.00	0.00	0.00	0.00	12.44	12.44
VERSOIX	11'324	0.00	0.00	0.00	0.98	0.00	0.98	0.00	0.00	0.00	0.00	0.00	0.00	0.00
VEYRIER	9'317	0.00	0.00	0.00	0.00	0.00	0.00	0.00	0.00	0.00	0.00	0.00	10.70	10.70
TOTAL	434'473	0.00	0.00	0.08	3.29	0.00	3.38	0.00	0.00	0.59	0.15	0.73	5.40	5.40
TOTAL SANS GENEVE	249'715	0.00	0.00	0.14	5.73	0.00	5.87	0.00						

RECAPITULATION PAR FONCTION ANNEE 2003 (RECETTES D'INVESTISSEMENTS)

(arrondi au franc)

COMMUNES	Nombre d'habitant	CULTURE ET LOISIRS					PREVOYANCE SOCIALE			TRAFIC		
		30	33	34	35	Total 3	54	58	Total 5	62	65	Total 6
AIRE-LA-VILLE	736	0	0	0	0	0	0	0	0	0	0	0
ANIERES	2'354	0	0	0	0	0	0	0	0	0	0	0
AVULLY	1'752	0	0	8'000	0	8'000	0	0	0	0	0	0
AVUSY	1'241	0	0	0	0	0	0	0	0	0	0	0
BARDONNEX	2'106	0	0	0	0	0	0	0	0	4'000	0	4'000
BELLEVUE	2'677	0	0	0	0	0	0	0	0	15'165	0	15'165
BERNEX	9'232	0	0	0	0	0	0	0	0	0	0	0
CAROUGE	18'479	0	0	0	0	0	0	0	0	0	0	0
CARTIGNY	836	0	0	0	0	0	0	0	0	0	0	0
CELIGNY	641	0	0	0	0	0	0	0	0	0	0	0
CHANCY	911	0	0	0	0	0	0	0	0	0	0	0
CHENE-BOUGERIES	9'943	0	0	166'666	0	166'666	0	0	0	0	0	0
CHENE-BOURG	7'716	0	0	239'203	0	239'203	0	66'667	66'667	0	0	0
CHOULEX	961	0	0	0	0	0	0	0	0	0	0	0
COLLEX-BOSSY	1'406	0	0	0	0	0	0	0	0	0	0	0
COLLONGE-BELLERIVE	6'832	0	0	0	0	0	0	100'000	100'000	0	0	0
COLOGNY	4'974	0	0	0	0	0	0	0	0	0	0	0
CONFIGNON	3'412	0	0	0	0	0	0	0	0	0	0	0
CORSIER	1'732	0	0	0	0	0	0	0	0	0	0	0
DARDAGNY	1'316	0	0	0	0	0	0	0	0	0	0	0
GENEVE	184'758	243'130	0	0	0	243'130	552'880	0	552'880	3'643'327	0	3'643'327
GENTHOD	2'393	0	0	0	0	0	0	0	0	0	0	0
GRAND-SACONNEX	8'648	0	0	0	0	0	0	0	0	0	0	0
GY	405	0	0	0	0	0	0	0	0	0	0	0
HERMANCIE	854	0	0	26'500	0	26'500	0	0	0	0	0	0
JUSSY	1'199	0	0	0	0	0	0	0	0	0	0	0
LACONNEX	541	0	0	300'000	0	300'000	0	0	0	0	0	0
LANCY	26'788	47'550	0	910'000	9'000	966'550	500'000	594'000	1'094'000	114'878	0	114'878
MEINIER	1'758	0	0	0	0	0	0	0	0	0	0	0
MEYRIN	20'491	0	0	0	0	0	0	130'488	130'488	0	0	0
ONEX	17'170	0	0	20'000	0	20'000	0	0	0	55'413	0	55'413
PERLY-CERTOUX	2'786	0	0	10'000	0	10'000	0	0	0	0	0	0
PLAN-LES-OUATES	7'829	0	0	6'331	0	6'331	0	0	0	0	0	0
PREGNY-CHAMBESY	3'456	0	0	0	0	0	0	0	0	150'000	0	150'000
PRESINGE	627	0	0	0	0	0	0	0	0	0	0	0
PUPLINGE	2'148	0	0	0	0	0	0	0	0	0	0	0
RUSSIN	410	0	0	0	0	0	0	0	0	0	0	0
SATIGNY	2'855	0	0	0	0	0	0	0	0	0	0	0
SORAL	633	0	0	0	0	0	0	0	0	0	0	0
THONEX	13'090	0	0	0	0	0	0	0	0	30'000	0	30'000
TROINEX	2'161	0	0	0	0	0	0	0	0	11'266	0	11'266
VANDOEUVRES	2'555	0	0	0	0	0	0	0	0	0	0	0
VERNIER	31'020	0	82'626	0	117'688	200'314	0	0	0	0	0	0
VERSOIX	11'324	0	0	30'000	0	30'000	0	0	0	420'894	0	420'894
VEYRIER	9'317	0	0	0	0	0	0	30'000	30'000	402'582	0	402'582
TOTAL	434'473	290'680	82'626	1'716'700	126'688	2'216'694	1'052'880	921'155	1'974'035	4'847'524	0	4'847'524
TOTAL SANS GENEVE	249'715	47'550	82'626	1'716'700	126'688	1'973'564	500'000	921'155	1'421'155	1'204'197	0	1'204'197

 DIAE/JSU/edr 30.3.09
 statist/2003/reinfo.XLS

RECAPITULATION PAR FONCTION ANNEE 2003 (RECETTES D'INVESTISSEMENTS)

(par habitant)

COMMUNES	Nombre d'habitant	CULTURE ET LOISIRS					PREVOYANCE SOCIALE			TRAFIC		
		30	33	34	35	Total 3	54	58	Total 5	62	65	Total 6
AIRE-LA-VILLE	736	0.00	0.00	0.00	0.00	0.00	0.00	0.00	0.00	0.00	0.00	0.00
ANIERES	2'354	0.00	0.00	0.00	0.00	0.00	0.00	0.00	0.00	0.00	0.00	0.00
AVULLY	1'752	0.00	0.00	4.57	0.00	4.57	0.00	0.00	0.00	0.00	0.00	0.00
AVUSY	1'241	0.00	0.00	0.00	0.00	0.00	0.00	0.00	0.00	0.00	0.00	0.00
BARDONNEX	2'106	0.00	0.00	0.00	0.00	0.00	0.00	0.00	0.00	1.90	0.00	1.90
BELLEVUE	2'677	0.00	0.00	0.00	0.00	0.00	0.00	0.00	0.00	5.66	0.00	5.66
BERNEX	9'232	0.00	0.00	0.00	0.00	0.00	0.00	0.00	0.00	0.00	0.00	0.00
CAROUGE	18'479	0.00	0.00	0.00	0.00	0.00	0.00	0.00	0.00	0.00	0.00	0.00
CARTIGNY	836	0.00	0.00	0.00	0.00	0.00	0.00	0.00	0.00	0.00	0.00	0.00
CELIGNY	641	0.00	0.00	0.00	0.00	0.00	0.00	0.00	0.00	0.00	0.00	0.00
CHANCY	911	0.00	0.00	0.00	0.00	0.00	0.00	0.00	0.00	0.00	0.00	0.00
CHENE-BOUGERIES	9'943	0.00	0.00	16.76	0.00	16.76	0.00	0.00	0.00	0.00	0.00	0.00
CHENE-BOURG	7'716	0.00	0.00	31.00	0.00	31.00	0.00	8.64	8.64	0.00	0.00	0.00
CHOULEX	961	0.00	0.00	0.00	0.00	0.00	0.00	0.00	0.00	0.00	0.00	0.00
COLLEX-BOSSY	1'406	0.00	0.00	0.00	0.00	0.00	0.00	0.00	0.00	0.00	0.00	0.00
COLLONGE-BELLERIVE	6'832	0.00	0.00	0.00	0.00	0.00	0.00	14.64	14.64	0.00	0.00	0.00
COLOGNY	4'974	0.00	0.00	0.00	0.00	0.00	0.00	0.00	0.00	0.00	0.00	0.00
CONFIGNON	3'412	0.00	0.00	0.00	0.00	0.00	0.00	0.00	0.00	0.00	0.00	0.00
CORSIER	1'732	0.00	0.00	0.00	0.00	0.00	0.00	0.00	0.00	0.00	0.00	0.00
DARDAGNY	1'316	0.00	0.00	0.00	0.00	0.00	0.00	0.00	0.00	0.00	0.00	0.00
GENEVE	184'758	1.32	0.00	0.00	0.00	1.32	2.99	0.00	2.99	19.72	0.00	19.72
GENTHOD	2'393	0.00	0.00	0.00	0.00	0.00	0.00	0.00	0.00	0.00	0.00	0.00
GRAND-SACONNEX	8'648	0.00	0.00	0.00	0.00	0.00	0.00	0.00	0.00	0.00	0.00	0.00
GY	405	0.00	0.00	0.00	0.00	0.00	0.00	0.00	0.00	0.00	0.00	0.00
HERMANCIE	854	0.00	0.00	31.03	0.00	31.03	0.00	0.00	0.00	0.00	0.00	0.00
JUSSY	1'199	0.00	0.00	0.00	0.00	0.00	0.00	0.00	0.00	0.00	0.00	0.00
LACONNEX	541	0.00	0.00	554.53	0.00	554.53	0.00	0.00	0.00	0.00	0.00	0.00
LANCY	26'788	1.78	0.00	33.97	0.34	36.08	18.67	22.17	40.84	4.29	0.00	4.29
MEINIER	1'758	0.00	0.00	0.00	0.00	0.00	0.00	0.00	0.00	0.00	0.00	0.00
MEYRIN	20'491	0.00	0.00	0.00	0.00	0.00	0.00	6.37	6.37	0.00	0.00	0.00
ONEX	17'170	0.00	0.00	1.16	0.00	1.16	0.00	0.00	0.00	3.23	0.00	3.23
PERLY-CERTOUX	2'786	0.00	0.00	3.59	0.00	3.59	0.00	0.00	0.00	0.00	0.00	0.00
PLAN-LES-OUATES	7'829	0.00	0.00	0.81	0.00	0.81	0.00	0.00	0.00	0.00	0.00	0.00
PREGNY-CHAMBESY	3'456	0.00	0.00	0.00	0.00	0.00	0.00	0.00	0.00	43.40	0.00	43.40
PRESINGE	627	0.00	0.00	0.00	0.00	0.00	0.00	0.00	0.00	0.00	0.00	0.00
PUPLINGE	2'148	0.00	0.00	0.00	0.00	0.00	0.00	0.00	0.00	0.00	0.00	0.00
RUSSIN	410	0.00	0.00	0.00	0.00	0.00	0.00	0.00	0.00	0.00	0.00	0.00
SATIGNY	2'855	0.00	0.00	0.00	0.00	0.00	0.00	0.00	0.00	0.00	0.00	0.00
SORAL	633	0.00	0.00	0.00	0.00	0.00	0.00	0.00	0.00	0.00	0.00	0.00
THONEX	13'090	0.00	0.00	0.00	0.00	0.00	0.00	0.00	0.00	2.29	0.00	2.29
TROINEX	2'161	0.00	0.00	0.00	0.00	0.00	0.00	0.00	0.00	5.21	0.00	5.21
VANDOEUVRES	2'555	0.00	0.00	0.00	0.00	0.00	0.00	0.00	0.00	0.00	0.00	0.00
VERNIER	31'020	0.00	2.66	0.00	3.79	6.46	0.00	0.00	0.00	0.00	0.00	0.00
VERSOIX	11'324	0.00	0.00	2.65	0.00	2.65	0.00	0.00	0.00	37.17	0.00	37.17
VEYRIER	9'317	0.00	0.00	0.00	0.00	0.00	0.00	3.22	3.22	43.21	0.00	43.21
TOTAL	434'473	0.67	0.19	3.95	0.29	5.10	2.42	2.12	4.54	11.16	0.00	11.16
TOTAL SANS GENEVE	249'715	0.19	0.33	6.87	0.51	7.90	2.00	3.69	5.69	4.82	0.00	4.82

 DIAE/JSU/edr 30.3.09
 statist/2003/reinfo.XLS

RECAPITULATION PAR FONCTION ANNEE 2003 (RECETTES D'INVESTISSEMENTS)

(arrondi au franc)

COMMUNES	Nombre d'habitant	PROTEC. &AMENAG. ENVIRONNEMENT					Total 7	FINANCES ET IMPOTS				TOTAL GENERAL
		71	72	74	78	79		90	94	95	Total 9	
AIRE-LA-VILLE	736	0	0	0	0	0	0	0	0	0	0	723'000
ANIERES	2'354	0	0	0	0	0	0	0	0	0	0	0
AVULLY	1'752	0	0	0	0	0	0	0	0	0	0	8'000
AVUSY	1'241	0	0	0	0	0	0	0	0	0	0	35'000
BARDONNEX	2'106	542'348	0	0	0	0	542'348	0	0	0	0	556'348
BELLEVUE	2'677	0	0	0	0	0	0	0	0	0	0	15'165
BERNEX	9'232	2'526'346	0	0	0	0	2'526'346	0	0	0	0	2'842'366
CAROUGE	18'479	54'719	0	0	0	0	54'719	0	0	0	0	54'719
CARTIGNY	836	6'629	0	0	0	0	6'629	0	0	0	0	6'629
CELIGNY	641	56'407	0	0	0	0	56'407	0	0	0	0	56'407
CHANCY	911	0	0	0	0	0	0	0	0	0	0	0
CHENE-BOUGERIES	9'943	161'714	0	0	0	0	161'714	0	0	0	0	328'380
CHENE-BOURG	7'716	0	0	0	0	0	0	0	0	0	0	337'790
CHOULEX	961	0	0	0	0	0	0	0	0	0	0	0
COLLEX-BOSSY	1'406	0	0	0	0	0	0	0	0	0	0	270'400
COLLONGE-BELLERIVE	6'832	0	0	0	0	0	0	0	0	0	0	164'800
COLOGNY	4'974	0	0	0	0	0	0	0	0	0	0	0
CONFIGNON	3'412	29'182	0	0	0	0	29'182	0	0	0	0	102'095
CORSIER	1'732	279'038	0	0	0	0	279'038	0	0	0	0	279'038
DARDAGNY	1'316	0	0	0	0	0	0	0	0	0	0	0
GENEVE	184'758	0	0	0	0	180	180	0	0	0	0	4'623'017
GENTHOD	2'393	0	0	0	0	0	0	0	0	0	0	0
GRAND-SACONNEX	8'648	0	0	0	0	0	0	0	0	0	0	134'800
GY	405	0	0	0	0	0	0	0	0	0	0	0
HERMANCE	854	181'018	0	0	0	0	181'018	0	0	0	0	207'518
JUSSY	1'199	0	0	0	0	0	0	0	0	0	0	0
LACONNEX	541	0	0	0	0	0	0	0	0	0	0	300'000
LANCY	26'788	1'614	0	0	0	0	1'614	0	0	0	0	2'413'210
MEINIER	1'758	0	0	0	0	0	0	0	0	0	0	0
MEYRIN	20'491	494'355	0	0	0	0	494'355	0	0	0	0	801'195
ONEX	17'170	0	0	0	0	45'000	45'000	0	0	0	0	1'148'413
PERLY-CERTOUX	2'786	0	0	0	0	0	0	0	0	0	0	10'000
PLAN-LES-OUATES	7'829	1'029'638	0	0	0	0	1'029'638	0	0	0	0	1'035'968
PREGNY-CHAMBESY	3'456	464'162	0	0	0	0	464'162	0	0	0	0	614'162
PRESINGE	627	0	0	0	0	0	0	0	0	0	0	0
PUPLINGE	2'148	372'802	0	0	0	0	372'802	0	0	0	0	372'802
RUSSIN	410	0	0	0	0	0	0	0	0	0	0	0
SATIGNY	2'855	39'743	0	0	0	0	39'743	0	0	0	0	39'743
SORAL	633	0	0	0	0	0	0	0	0	0	0	0
THONEX	13'090	69'429	0	0	0	0	69'429	0	0	0	0	99'429
TROINEX	2'161	62'874	0	0	0	0	62'874	0	0	0	0	425'140
VANDOEUVRES	2'555	91'535	0	0	0	0	91'535	0	0	0	0	91'535
VERNIER	31'020	438'599	0	0	0	0	438'599	0	0	0	0	1'024'893
VERSOIX	11'324	11'215	0	0	0	0	11'215	0	0	0	0	473'189
VEYRIER	9'317	287'594	0	0	0	0	287'594	0	0	0	0	819'846
TOTAL	434'473	7'200'960	0	0	0	45'180	7'246'140	0	0	0	0	20'414'996
TOTAL SANS GENEVE	249'715	7'200'960	0	0	0	45'000	7'245'960	0	0	0	0	15'791'979

DIAE/JSU/edr 30.3.09
statist/2003/reinfo.XLS

RECAPITULATION PAR FONCTION ANNEE 2003 (RECETTES D'INVESTISSEMENTS)

(par habitant)

COMMUNES	Nombre d'habitant	PROTEC. &AMENAG. ENVIRONNEMENT					Total 7	FINANCES ET IMPOTS				TOTAL GENERAL
		71	72	74	78	79		90	94	95	Total 9	
AIRE-LA-VILLE	736	0.00	0.00	0.00	0.00	0.00	0.00	0.00	0.00	0.00	0.00	982.34
ANIERES	2'354	0.00	0.00	0.00	0.00	0.00	0.00	0.00	0.00	0.00	0.00	0.00
AVULLY	1'752	0.00	0.00	0.00	0.00	0.00	0.00	0.00	0.00	0.00	0.00	4.57
AVUSY	1'241	0.00	0.00	0.00	0.00	0.00	0.00	0.00	0.00	0.00	0.00	28.20
BARDONNEX	2'106	257.53	0.00	0.00	0.00	0.00	257.53	0.00	0.00	0.00	0.00	264.17
BELLEVUE	2'677	0.00	0.00	0.00	0.00	0.00	0.00	0.00	0.00	0.00	0.00	5.66
BERNEX	9'232	273.65	0.00	0.00	0.00	0.00	273.65	0.00	0.00	0.00	0.00	307.88
CAROUGE	18'479	2.96	0.00	0.00	0.00	0.00	2.96	0.00	0.00	0.00	0.00	2.96
CARTIGNY	836	7.93	0.00	0.00	0.00	0.00	7.93	0.00	0.00	0.00	0.00	7.93
CELIGNY	641	88.00	0.00	0.00	0.00	0.00	88.00	0.00	0.00	0.00	0.00	88.00
CHANCY	911	0.00	0.00	0.00	0.00	0.00	0.00	0.00	0.00	0.00	0.00	0.00
CHENE-BOUGERIES	9'943	16.26	0.00	0.00	0.00	0.00	16.26	0.00	0.00	0.00	0.00	33.03
CHENE-BOURG	7'716	0.00	0.00	0.00	0.00	0.00	0.00	0.00	0.00	0.00	0.00	43.78
CHOULEX	961	0.00	0.00	0.00	0.00	0.00	0.00	0.00	0.00	0.00	0.00	0.00
COLLEX-BOSSY	1'406	0.00	0.00	0.00	0.00	0.00	0.00	0.00	0.00	0.00	0.00	192.32
COLLONGE-BELLERIVE	6'832	0.00	0.00	0.00	0.00	0.00	0.00	0.00	0.00	0.00	0.00	24.12
COLOGNY	4'974	0.00	0.00	0.00	0.00	0.00	0.00	0.00	0.00	0.00	0.00	0.00
CONFIGNON	3'412	8.55	0.00	0.00	0.00	0.00	8.55	0.00	0.00	0.00	0.00	29.92
CORSIER	1'732	161.11	0.00	0.00	0.00	0.00	161.11	0.00	0.00	0.00	0.00	161.11
DARDAGNY	1'316	0.00	0.00	0.00	0.00	0.00	0.00	0.00	0.00	0.00	0.00	0.00
GENEVE	184'758	0.00	0.00	0.00	0.00	0.00	0.00	0.00	0.00	0.00	0.00	25.02
GENTHOD	2'393	0.00	0.00	0.00	0.00	0.00	0.00	0.00	0.00	0.00	0.00	0.00
GRAND-SACONNEX	8'648	0.00	0.00	0.00	0.00	0.00	0.00	0.00	0.00	0.00	0.00	15.59
GY	405	0.00	0.00	0.00	0.00	0.00	0.00	0.00	0.00	0.00	0.00	0.00
HERMANCE	854	211.97	0.00	0.00	0.00	0.00	211.97	0.00	0.00	0.00	0.00	243.00
JUSSY	1'199	0.00	0.00	0.00	0.00	0.00	0.00	0.00	0.00	0.00	0.00	0.00
LACONNEX	541	0.00	0.00	0.00	0.00	0.00	0.00	0.00	0.00	0.00	0.00	554.53
LANCY	26'788	0.06	0.00	0.00	0.00	0.00	0.06	0.00	0.00	0.00	0.00	90.09
MEINIER	1'758	0.00	0.00	0.00	0.00	0.00	0.00	0.00	0.00	0.00	0.00	0.00
MEYRIN	20'491	24.13	0.00	0.00	0.00	0.00	24.13	0.00	0.00	0.00	0.00	39.10
ONEX	17'170	0.00	0.00	0.00	0.00	2.62	2.62	0.00	0.00	0.00	0.00	66.88
PERLY-CERTOUX	2'786	0.00	0.00	0.00	0.00	0.00	0.00	0.00	0.00	0.00	0.00	3.59
PLAN-LES-OUATES	7'829	131.52	0.00	0.00	0.00	0.00	131.52	0.00	0.00	0.00	0.00	132.32
PREGNY-CHAMBESY	3'456	134.31	0.00	0.00	0.00	0.00	134.31	0.00	0.00	0.00	0.00	177.71
PRESINGE	627	0.00	0.00	0.00	0.00	0.00	0.00	0.00	0.00	0.00	0.00	0.00
PUPLINGE	2'148	173.56	0.00	0.00	0.00	0.00	173.56	0.00	0.00	0.00	0.00	173.56
RUSSIN	410	0.00	0.00	0.00	0.00	0.00	0.00	0.00	0.00	0.00	0.00	0.00
SATIGNY	2'855	13.92	0.00	0.00	0.00	0.00	13.92	0.00	0.00	0.00	0.00	13.92
SORAL	633	0.00	0.00	0.00	0.00	0.00	0.00	0.00	0.00	0.00	0.00	0.00
THONEX	13'090	5.30	0.00	0.00	0.00	0.00	5.30	0.00	0.00	0.00	0.00	7.60
TROINEX	2'161	29.09	0.00	0.00	0.00	0.00	29.09	0.00	0.00	0.00	0.00	196.73
VANDOEUVRES	2'555	35.83	0.00	0.00	0.00	0.00	35.83	0.00	0.00	0.00	0.00	35.83
VERNIER	31'020	14.14	0.00	0.00	0.00	0.00	14.14	0.00	0.00	0.00	0.00	33.04
VERSOIX	11'324	0.99	0.00	0.00	0.00	0.00	0.99	0.00	0.00	0.00	0.00	41.79
VEYRIER	9'317	30.87	0.00	0.00	0.00	0.00	30.87	0.00	0.00	0.00	0.00	87.99
TOTAL	434'473	16.57	0.00	0.00	0.00	0.10	16.68	0.00	0.00	0.00	0.00	46.99
TOTAL SANS GENEVE	249'715	28.84	0.00	0.00	0.00	0.18	29.02	0.00	0.00	0.00	0.00	63.24

DIAE/JSU/edr 30.3.09
statist/2003/reinfo.XLS

Statistiques comptes communaux 2003

Statistiques des charges et des revenus de fonctionnement 2003 comparés des communes, par nature, en valeur absolue et en francs par habitant

Fonctionnement			
3	Charges	4	Revenus
30	Charges de personnel	40	Impôts
300	Autorités et commissions	400	Impôts sur le revenu et la fortune
301	Traitements du personnel	401	Impôts sur le bénéfice et le capital
303	Assurances sociales	406	Impôts sur les chiens
304	Caisses de pensions et de prévoyance	408	Fonds de péréquation financière intercommunale
305	Assurance-maladie et accidents	409	Taxe professionnelle communale
306	Prestations en nature	42	Revenus des biens
307	Prestations aux pensionnés	420	Avoirs à vue
308	Personnel intérimaire	421	Créances du patrimoine financier
309	Autres charges de personnel	422	Capitaux du patrimoine financier
31	Biens, services et marchandises	423	Immeubles du patrimoine financier
310	Fournitures de bureau, imprimés, publicité	424	Gains comptables sur les placements du patrimoine financier
311	Mobilier, machines, véhicules, matériel	425	Prêts du patrimoine administratif
312	Eau, énergie, combustible	426	Participations permanentes du patrimoine administratif
313	Achats de fournitures et de marchandises	427	Immeubles du patrimoine administratif
314	Entretien des immeubles par des tiers	429	Autres revenus
315	Entretien d'objets mobiliers par des tiers	43	Revenus divers
316	Loyers, fermages et redevances d'utilisation	430	Contributions de remplacement
317	Dédommagements	431	Emoluments administratifs
318	Honoraires et prestations de service	432	Pensions d'établissements spécialisés
319	Frais divers	434	Redevances d'utilisation et prestations de service
32	Intérêts passifs	435	Vente de marchandises
320	Engagements courants	436	Dédommagements de tiers
321	Dettes à court terme	437	Amendes
322	Dettes à moyen et long termes	438	Prestations effectuées par le personnel de la collectivité pour ses investissements
323	Dettes envers des entités particulières	439	Autres contributions
329	Autres intérêts passifs	44	Parts à des recettes et contribution sans affectations
33	Amortissements	441	Part à des recettes cantonales
330	Patrimoine financier	444	Contributions cantonales
331	Patrimoine administratif	45	Dédommagements de collectivités publiques
	Amortissements ordinaires	450	Confédération
332	Patrimoine administratif	451	Cantons
	Amortissements complémentaires	452	Communes
333	Découvert	46	Subventions acquises
34	Contributions à d'autres collectivités	460	Confédération
346	Compensation financière aux communes françaises	461	Cantons
35	Dédommagements à des collectivités publiques	469	Autres subventions
351	Cantons	47	Subventions à redistribuer
352	Communes	470	Confédération
36	Subventions accordées	471	Cantons
361	Cantons	472	Communes
362	Communes	48	Prélèvements sur les financements spéciaux
363	Propres établissements	488	Prélèvements sur les financements spéciaux "immeubles locatifs"
364	Sociétés d'économie mixte	489	Prélèvements sur les préfinancements propres
365	Institutions privées	49	Imputations internes
366	Personnes physiques		
367	Etranger		
37	Subventions redistribuées		
372	Communes		
375	Institutions privées		
38	Attributions aux financements spéciaux		
388	Attributions aux financements spéciaux "immeubles locatifs"		
389	Attributions aux préfinancements propres		
39	Imputations internes		

RECAPITULATION PAR NATURE ANNEE 2003 (CHARGES DE FONCTIONNEMENT)

(arrondi au franc)

COMMUNES	Nombre d'habitant	30	31	32	330	331	332	Total 33 (ou NAT 33)	34	35	36	37	38	TOTAL GENERAL
AIRE-LA-VILLE	736	106958	701200	231934	88740	567130	0	655870	2248	126859	53500	0	0	1'878'569
ANIERES	2'354	1'047'808	2'496'334	0	629765	1'435'619	0	2'065'384	25835	505330	628729	0	0	6'769'420
AVULLY	1'752	720'264	1'329'129	115496	312'388	408'650	21'500	742'538	3'108	368'937	209891	0	0	3'489'362
AVUSY	1'241	561'994	1'156'084	465605	-178'169	801'049	0	622'880	3'311	231'038	57'170	0	101'278	3'199'360
BARDONNEX	2'106	501'625	1'590'159	0	-48'136	1'040'167	0	992'031	39'833	341'228	293'188	0	0	3'758'063
BELLEVUE	2'677	1'088'869	2'297'443	135714	-175460	969'233	0	793'773	56'883	568'628	179'983	0	0	5'121'292
BERNEV	9'232	5'041'696	4'901'616	597058	965058	3'932'588	0	4'897'646	243'372	1'879'363	1'133'098	0	0	8'693'849
CAROUX	18'479	18'161'309	12'461'347	3'053'353	5676610	8'049'956	0	13'726'565	2'228'743	2'819'499	6'347'607	0	0	58'798'423
CARTIGNY	836	351'635	838'103	37946	61'815	416'854	0	478'669	10'974	117'597	49'990	0	0	1'884'913
CELIGNY	641	266'474	694'745	3'682	259'267	401'590	0	660'857	5'757	132'797	56'201	0	0	1'820'513
CHANCY	911	452'129	749'735	59'082	22'649	497'542	0	520'191	15'108	136'521	72'651	0	0	2'005'418
CHENE-BOUGERIES	9'943	4'784'302	6'169'593	1'228	572'059	3'899'458	834'217	5'305'733	223'722	2'252'832	2'159'555	0	45'000	20'941'965
CHENE-BOURG	7'716	3'805'509	4'286'497	62'018	191'353	2'553'303	0	2'744'656	465'385	1'937'774	1'666'971	0	0	14'968'810
CHOULEX	961	408'850	1'311'119	203'349	-93'605	482'454	0	388'848	11'517	182'239	112'744	0	0	2'618'666
COLLEX-BOSSY	1'406	384'531	859'931	93'500	254'342	606'343	0	860'685	4'020	204'707	217'558	0	0	2'624'932
COLLONGE-BELLERIV	6'832	3'110'059	4'947'415	0	3'153'114	4'469'275	0	7'622'389	343'908	1'863'332	1'417'970	0	0	19'305'073
COLOGNY	4'974	4'168'376	7'540'972	0	-543'027	5'010'061	0	4'467'034	98'366	973'147	1'472'547	0	0	18'720'441
CONFIGNON	3'412	1'492'298	2'269'657	191'714	28'105	1'614'832	0	1'642'937	19'935	742'771	1'262'638	0	0	7'621'950
CORSIER	1'732	813'142	2'170'582	54'398	599'992	669'797	0	1'269'799	17'565	367'255	162'332	0	0	4'855'063
DARDAGNY	1'316	756'980	1'782'854	191'858	1'368'811	813'682	0	2'182'493	187'151	284'347	82'703	0	0	5'468'386
GENEVE	184'758	362'480'709	175'425'042	69'214'604	28'885'777	55'142'171	0	84'027'947	16'688'316	37'498'990	174'434'244	806	33'802	919'804'461
GENTHOD	2'393	947'975	1'590'997	3'037	1'489'205	1'555'350	0	3'044'555	55'559	95'104	255'838	0	0	2'005'003
GRAND-SACONNEX	8'648	5'825'521	6'692'328	660'938	383'935	4'171'867	1'340'941	5'896'743	1'040'805	1'301'957	2'289'949	0	0	23'708'239
GY	405	137'647	962'863	47'530	-104'410	378'496	0	274'086	2'328	100'117	25'330	0	0	1'549'900
HERMANCIE	854	450'296	994'671	61'868	204'888	568'269	0	773'157	9'230	209'348	164'238	0	0	2'662'810
JUSSY	1'199	643'867	1'883'874	237'752	-538'736	611'100	0	72'364	22'941	299'808	96'651	0	0	3'257'257
LACONNEX	541	364'380	518'444	170'791	-31'732	394'658	0	362'926	5'176	98'027	32'329	5'040	30'000	1'587'113
LANCY	26'788	18'847'828	22'779'694	3'798'751	822'251	10'653'990	0	11'476'241	1'753'718	4'236'586	6'631'992	0	0	69'524'809
MEINIER	1'758	1'129'216	1'777'121	0	-1'103'016	797'844	977'546	672'374	38'913	244'796	377'941	0	0	4'240'361
MEYRIN	20'491	22'522'611	13'243'936	1'243'125	-437'334	8'617'893	0	8'180'559	3'300'920	4'532'300	3'344'140	0	0	56'367'321
ONEX	17'170	12'806'687	8'319'389	1'566'734	2'065'730	2'947'802	450'000	5'463'532	82'777	3'065'698	2'055'877	0	0	33'360'694
PERLY-CERTOUX	2'786	859'988	2'175'465	10'703	-23'278	1'027'554	0	1'004'276	192'445	545'737	204'703	0	0	4'993'316
PLAN-LES-OUATES	7'829	6'835'639	7'086'490	1'539'597	-472'363	4'093'914	0	3'621'552	1'826'725	1'471'148	2'947'129	0	0	25'328'280
PREGNY-CHAMBESY	3'456	2'135'518	3'022'420	0	97'894	1'502'575	0	1'600'470	36'056	462'976	317'116	0	0	7'574'555
PRESINGE	627	326'111	1'030'330	320'365	7'075	175'229	0	182'304	15'476	139'579	54'785	0	0	2'068'950
PURLINGE	2'148	802'601	1'789'705	0	424'139	441'123	0	865'262	25'075	441'039	251'443	0	0	4'175'125
RUSSIN	410	109'169	331'403	93'109	126'006	167'503	0	293'509	456	62'040	16'558	0	0	906'245
SATIGNY	2'855	2'456'885	3'222'479	95'580	248'678	2'247'698	0	2'496'376	1'176'823	575'090	228'913	0	0	4'175'216
SORAL	633	254'773	595'277	215'396	-28'371	385'654	0	357'283	32'603	159'384	46'129	0	0	1'660'846
THONEX	13'090	6'028'556	6'370'601	0	1'618'564	5'002'331	0	6'620'895	808'043	3'079'392	3'099'810	0	0	26'007'297
TROINEX	2'161	1'210'012	2'070'214	92'224	-62'805	700'796	280'364	918'555	14'277	357'990	584'825	0	251'000	5'499'098
VANDOEUVRES	2'555	1'644'704	2'135'154	0	671'131	1'751'103	0	2'422'234	45'424	530'910	421'378	0	0	7'199'804
VERNIER	31'020	27'226'422	19'841'496	4'747'107	17'117'688	8'102'395	0	8'774'163	1'594'919	4'027'296	4'124'026	0	0	71'435'428
VERSOIX	11'324	7'067'014	5'362'659	1'659'103	855'915	4'276'965	0	5'132'880	148'680	2'258'995	2'140'470	0	0	23'769'801
VEYRIER	9'317	4'563'120	5'088'085	1'365'544	-76'898	4'279'998	0	4'203'100	126'473	1'347'295	1'545'045	0	0	18'238'662
TOTAL	434'473	535'702'056	354'864'650	92'641'793	49'939'882	158'633'860	3'904'568	212'478'310	33'050'898	84'033'473	223'327'883	5'846	461'080	1'536'565'989
TOTAL SANS GENEVE	249'715	173'221'347	179'439'608	23'427'189	21'054'105	103'491'689	3'904'568	128'450'362	16'362'582	46'534'483	48'893'639	5'040	427'278	616'761'528

DIAE/JSU/edr 26.8.11
statist/2003/chfona.XLS

RECAPITULATION PAR NATURE ANNEE 2003 (CHARGES DE FONCTIONNEMENT)

(par habitant)

COMMUNES	Nombre d'habitant	30	31	32	330	331	332	Total 33	34	35	36	37	38	TOTAL GENERAL
AIRE-LA-VILLE	736	145.32	952.72	315.13	120.57	770.56	0.00	891.13	3.05	172.36	72.69	0.00	0.00	2'552.40
ANIERES	2'354	445.12	1'060.46	0.00	267.53	609.86	0.00	877.39	10.97	214.67	267.09	0.00	0.00	2'875.71
AVULLY	1'752	411.11	758.64	65.92	178.30	233.25	12.27	423.82	1.77	210.58	119.80	0.00	0.00	1'991.64
AVUSY	1'241	452.86	931.57	375.19	-143.57	645.49	0.00	501.92	2.67	186.17	46.07	0.00	81.61	2'578.05
BARDONNEX	2'106	238.19	755.06	0.00	-22.86	493.91	0.00	471.05	18.91	162.03	139.22	0.00	0.00	1'784.46
BELLEVUE	2'677	406.75	858.22	50.70	-65.54	362.06	0.00	296.52	21.25	212.41	67.23	0.00	0.00	1'913.07
BERNEV	9'232	546.11	530.94	64.67	104.53	425.97	0.00	530.51	26.36	203.57	122.74	0.00	0.00	2'024.90
CAROUX	18'479	982.81	674.35	165.23	307.19	435.63	0.00	742.82	120.61	152.58	343.50	0.00	0.00	3'181.91
CARTIGNY	836	420.62	1'002.52	45.39	73.94	498.63	0.00	572.57	13.13	140.67	59.80	0.00	0.00	2'254.68
CELIGNY	641	415.72	1'083.85	5.74	404.47	626.51	0.00	1'030.98	8.98	207.17	87.68	0.00	0.00	2'840.11
CHANCY	911	496.30	822.98	64.85	24.86	546.15	0.00	571.01	16.58	149.86	79.75	0.00	0.00	2'201.34
CHENE-BOUGERIES	9'943	481.17	620.50	0.12	57.53	392.18	83.90	533.61	22.50	226.57	217.19	0.00	4.53	2'106.20
CHENE-BOURG	7'716	493.20	555.53	8.04	24.80	330.91	0.00	355.71	60.31	251.14	216.04	0.00	0.00	1'939.97
CHOULEX	961	425.44	1'364.33	211.60	-97.40	502.03	0.00	404.63	11.98	189.63	117.32	0.00	0.00	2'724.94
COLLEX-BOSSY	1'406	273.49	611.62	66.50	180.90	431.25	0.00	612.15	2.86	145.80	154.74	0.00	0.00	1'866.95
COLLONGE-BELLERIV	6'832	455.22	724.15	0.00	461.52	654.17	0.00	1'115.69	50.34	272.74	207.55	0.00	0.00	2'258.68
COLOGNY	4'974	838.03	1'516.08	0.00	-109.17	1'007.25	0.00	898.08	19.78	195.65	296.05	0.00	0.00	3'763.66
CONFIGNON	3'412	437.37	665.20	56.19	8.24	473.28	0.00	481.52	5.84	217.69	370.06	0.00	0.00	2'233.87
CORSIER	1'732	469.48	1'253.22	31.41	346.42	386.72	0.00	733.13	10.14	212.04	93.73	0.00	0.00	2'803.15
DARDAGNY	1'316	575.21	1'354.75	145.79	1'040.13	618.30	0.00	1'658.43	142.21	216.07	62.84	0.00	0.00	4'155.31
GENEVE	184'758	1'961.92	949.49	374.62	156.34	298.46	0.00	454.80	90.33	202.96	944.12	0.00	0.18	4'978.43
GENTHOD	2'393	396.15	664.85	1.27	622.32	649.96	0.00	1'272.28	23.22	397.43	106.91	0.00	0.00	2'862.10
GRAND-SACONNEX	8'648	673.63	773.86	76.43	44.40	482.41	155.06	681.86	120.35	150.55	264.80	0.00		

RECAPITULATION PAR NATURE ANNEE 2003 (REVENUS DE FONCTIONNEMENT)

(arrondi au franc)

COMMUNES	Nombre d'habitant	400	401	406	408	409	Total 40	42	43	44	45	46	47	48	TOTAL GENERAL
AIRE-LA-VILLE	736	1774584	-19959	1424	84054	608	1840711	147148	322493	43055	2500	140978	0	0	2'496'885
ANIERES	2354	8339963	8142	0	0	22700	8370805	1382223	134319	67992	25176	148081	0	0	10'128'597
AVULLY	1752	2451294	71397	2300	362634	16401	2904025	178758	115838	16260	0	284858	0	0	3'499'739
AVUSY	1241	2676761	6371	0	165628	44148	2892908	182369	27096	24467	0	416564	0	0	3'543'404
BARDONNEX	2106	3680977	23622	0	281977	55000	4041575	297101	97890	43606	4100	14000	0	0	4'485'672
BELLEUVUE	2677	4293599	64639	0	211578	85317	4655133	307245	124220	34951	0	6875	0	0	5'128'424
BERNEX	9232	15460878	133663	12775	1316397	312872	17236584	682737	521828	119491	128946	587416	0	0	19'277'002
CAROUGE	18479	33365170	1923684	18369	1109510	12469128	48885860	6049599	3556643	398432	98427	27138	0	0	59'016'098
CARTIGNY	836	1610936	-364	0	70327	293	1681192	172878	31396	0	11418	0	0	0	1'899'900
CELIGNY	641	1761166	767	0	0	5193	1767125	191259	37588	5473	0	1061	0	0	2'002'506
CHANCY	911	1581698	79900	0	137013	29938	1828550	57714	38487	23749	10150	65354	0	0	2'024'004
CHENE-BOUGERIES	9943	17487069	262695	0	507084	4140	18260988	1673788	638024	272137	70931	69655	0	0	20'985'522
CHENE-BOURG	7716	12858217	493847	0	856237	755260	14963561	1335828	563547	106749	122594	133384	0	0	17'225'663
CHOULEX	961	2077807	-12900	0	92639	7977	2165523	108137	281634	15165	6290	45847	0	0	2'622'597
COLLEX-BOSSY	1406	2242193	-1656	0	189101	11095	2440642	299534	43578	16799	0	73238	0	0	2'873'791
COLLONGE-BELLERIV	6832	18355979	229312	0	0	0	18585292	1434604	455659	265021	49414	20142	0	0	20'810'131
COLOGNY	4974	16945700	325095	0	0	0	17270794	1234156	520855	563121	14024	0	0	0	19'602'951
CONFIGNON	3412	6973776	61621	0	372658	44505	7452559	489825	48876	39673	1535	181957	0	0	8'214'425
CORSIER	1732	5166398	15981	0	118005	55580	5355963	242122	110124	55210	146887	2663	0	0	5'912'969
DARDAGNY	1316	4072148	293092	0	113395	469858	4948493	331837	61039	30077	8478	121583	0	0	5'501'507
GENEVE	184758	427389071	91491907	191370	8691582	110428413	638192342	152338591	64079392	2369467	25791651	3704673	40091	0	886516'209
GENTHOD	2393	17602080	39088	0	0	0	17641167	256789	112101	54130	25938	0	0	0	18'090'126
GRAND-SACONNEX	8648	15632504	1959317	11196	565284	2619650	20787950	2126591	647341	129582	82691	29444	0	0	23'803'598
GY	405	1315862	8075	0	45895	4800	1374632	65863	66144	19281	0	25822	0	0	1'551'742
HERMANCIE	854	3177409	-153	0	63075	6895	3247227	196060	17481	25257	0	13844	0	0	3'499'868
JUSSY	1199	3401637	28397	0	133470	22390	3585894	306666	92229	5722	0	84536	0	0	4'075'047
LACONNEX	541	940568	-978	0	62324	6447	1008361	414477	27876	45912	5120	99037	5040	0	1'605'823
LANCY	26788	45210939	3309317	37267	2544503	6007187	57109212	13038940	5889552	269770	115435	1420640	0	0	77'843'549
MEINIER	1758	3740502	22546	0	108763	121603	3893414	155871	118972	70667	0	8927	0	0	4'247'851
MEYRIN	20491	36139474	6865053	31244	1690351	8838999	53565121	3427749	5362918	273947	181392	97390	0	0	62'908'516
ONEX	17170	21070693	294505	30368	4895293	403845	26694704	1913498	1681469	187576	144001	2365623	0	0	32'986'871
PERLY-CERTOUX	2786	4901680	195055	0	326216	216659	5639609	230671	137997	40750	0	9936	0	0	6'058'964
PLAN-LES-OUATES	7829	19342938	3450914	13286	588282	2482218	25847639	1478630	903930	93018	148948	21625	0	0	28'493'790
PREGNY-CHAMBESY	3456	5671161	101756	12236	0	58354	5843506	865299	162034	64665	120490	1650315	0	0	8'706'310
PRESINGE	627	2013867	3255	0	38180	5920	2061222	1114613	35039	4775	0	1970	0	0	3'217'619
PUPLINGE	2148	4519169	22281	4307	262476	28536	4836769	231430	100833	22726	7095	0	0	0	5'198'852
RUSSIN	410	738295	12178	0	64072	43112	857658	47035	12137	18741	8397	85302	0	0	1'029'269
SATIGNY	2855	9046097	1649183	0	0	1422727	12118007	983515	382127	69743	20637	33092	0	0	13'607'121
SORAL	633	1171157	-707	767	83980	46334	1301531	169114	45136	17141	1361	128016	0	0	1'662'298
THONEX	13090	22424404	390530	0	1233151	583270	24631355	1433973	955558	212528	46236	0	0	0	27'279'550
TROINEX	2161	4778023	-3380	0	129875	0	4902518	379350	119565	34934	77852	0	0	0	5'514'220
VANDOEUUVRES	2555	8690427	35969	0	0	5482	8173878	530149	149825	42673	11894	31558	0	0	9'497'975
VERNIER	31020	38944231	4898276	61284	5237508	4937576	54078875	5951186	5292638	278148	2471418	4528575	0	0	72'600'840
VERSOIX	11324	15402285	475725	13039	1559729	376970	17827748	1568461	1003362	238804	224303	1561792	0	0	22'424'469
VEYRIER	9317	15513825	101980	15841	842998	210385	16685029	1542170	546955	234936	29990	8321	0	0	19'047'401
TOTAL	434473	891952610	119309037	457070	35125149	153167783	1200011649	207565555	95673744	6977736	30204300	18241647	45131	0	1'558'719'762
TOTAL SANS GENEVE	249715	464563538	27817131	265700	26433567	42739370	561819307	55226964	31594351	4608269	4412650	14536973	5040	0	672'203'553

DIAE/JSU/edr 26.8.11
statist/2003/refona.XLS

RECAPITULATION PAR NATURE ANNEE 2003 (REVENUS DE FONCTIONNEMENT)

(par habitant)

COMMUNES	Nombre d'habitant	400	401	406	408	409	Total 40	42	43	44	45	46	47	48	TOTAL GENERAL
AIRE-LA-VILLE	736	2411.12	-27.12	1.93	114.20	0.83	2500.97	199.93	438.17	58.50	3.40	191.55	0.00	0.00	3'392.51
ANIERES	2354	3542.89	3.46	0.00	0.00	9.64	3555.99	587.18	57.06	28.88	10.70	62.91	0.00	0.00	4'302.72
AVULLY	1752	1399.14	40.75	1.31	206.98	9.36	1657.55	102.03	66.12	9.28	0.00	162.59	0.00	0.00	1'997.57
AVUSY	1241	2156.94	5.13	0.00	133.46	35.57	2331.11	146.95	21.83	19.20	0.00	335.67	0.00	0.00	2'855.28
BARDONNEX	2106	1747.85	11.22	0.00	133.89	26.12	1919.08	141.07	46.48	20.71	1.95	0.66	0.00	0.00	2'129.95
BELLEUVUE	2677	1603.88	24.15	0.00	79.04	31.87	1738.94	114.77	46.40	13.06	0.00	2.57	0.00	0.00	1'915.74
BERNEX	9232	1674.71	14.48	1.38	142.59	33.89	1867.05	73.95	56.52	12.94	13.97	63.83	0.00	0.00	2'088.06
CAROUGE	18479	1805.57	104.10	0.99	60.04	674.77	2645.48	327.38	192.47	21.56	5.33	1.47	0.00	0.00	3'193.68
CARTIGNY	836	1926.96	-0.44	0.00	84.12	0.35	2011.00	206.79	37.55	13.66	0.00	3.61	0.00	0.00	2'272.61
CELIGNY	641	2747.53	1.20	0.00	0.00	8.10	2756.83	298.38	58.64	8.54	0.00	1.65	0.00	0.00	3'124.03
CHANCY	911	1736.22	87.71	0.00	150.40	32.86	2007.19	63.35	42.25	26.07	11.14	71.74	0.00	0.00	2'221.74
CHENE-BOUGERIES	9943	1758.73	26.42	0.00	51.00	0.42	1836.57	168.34	64.17	27.37	7.13	7.01	0.00	0.00	2'110.58
CHENE-BOURG	7716	1666.44	64.00	0.00	110.97	97.88	1939.29	173.12	73.04	13.83	15.89	17.29	0.00	0.00	2'232.46
CHOULEX	961	2162.13	-13.42	0.00	96.40	8.30	2253.41	112.53	293.06	15.78	6.55	47.71	0.00	0.00	2'729.03
COLLEX-BOSSY	1406	1594.73	-1.18	0.00	134.43	7.89	1735.88	213.04	30.99	11.95	0.00	52.09	0.00	0.00	2'043.95
COLLONGE-BELLERIV	6832	2686.77	33.56	0.00	0.00	0.00	2720.33	209.98	66.69	38.79	7.23	2.95	0.00	0.00	3'045.98
COLOGNY	4974	3406.86	65.36	0.00	0.00	0.00	3472.21	248.12	104.72	113.21	2.82	0.00	0.00	0.00	3'941.08
CONFIGNON	3412	2043.90	18.06	0.00	109.22	13.04	2184.22	143.56	14.32	11.63	0.45	53.33	0.00	0.00	2'407.51
CORSIER	1732	2982.91	9.23	0.00	68.13	32.09	3092.36	139.79	63.58	31.88	84.81	1.54	0.00	0.00	3'413.95
DARDAGNY	1316	3094.34	222.71	0.00	86.17	357.03	3760.25	252.16	46.38	22.86	6.44	92.39	0.00	0.00	4'180.48
GENEVE	184758	2313.24	495.20	1.04	47.04	597.69	3454.21	824.53	346.83	12.82	139.60	20.05	0.22	0.00	4'798.26
GENTHOD	2393	7355.65	16.33	0.00	0.00	0.00	7371.99	107.31	46.85	22.62	10.84	0.00	0.00	0.00	7'559.60
GRAND-SACONNEX	8648	1807.64	226.56	1.29	65.37	302.92	2403.79	245.91	74.85	14.98	9.56	3.40	0.00	0.00	2'752.50
GY	405	3249.04	19.94	0.00	113.32	11.85	3394.15	162.63	163.32	47.61	0.00	63.76	0.00	0.00	3'831.46

Statistiques comptes communaux 2003

Statistiques des dépenses et des recettes
d'investissement 2003 comparées des
communes, par nature, en valeur absolue et
en francs par habitant

Investissements			
5	Dépenses	6	Recettes
50	Investissements propres	60	Transferts au patrimoine financier
500	Terrains non bâtis	600	Terrains non bâtis
501	Ouvrages de génie civil	601	Ouvrages de génie civil
503	Terrains bâtis	603	Terrains bâtis
505	Forêts	605	Forêts
506	Mobilier, machines, véhicules	606	Mobilier, machines, véhicules
507	Marchandises et approvisionnements	607	Marchandises et approvisionnements
509	Autres biens	609	Autres biens
52	Prêts et participations permanentes	61	Contributions de tiers
521	Cantons	610	Taxes d'équipement
522	Communes	611	Participations du fonds cantonal d'assainissement des eaux
523	Propres établissements	612	Taxes d'écoulement
524	Sociétés d'économie mixte	613	Contributions de remplacement pour constructions d'abris publics
525	Institutions privées	617	Préfinancements de tiers
526	Personnes physiques	62	Remboursements de prêts et de participations permanentes
527	Etranger	621	Cantons
56	Subventions accordées	622	Communes
560	Confédération	623	Propres établissements
561	Cantons	624	Sociétés d'économie mixte
562	Communes	625	Institutions privées
563	Propres établissements	626	Personnes physiques
564	Sociétés d'économie mixte	627	Etranger
565	Institutions privées	63	Facturation à des tiers
566	Personnes physiques	631	Ouvrages de génie civil
567	Etranger	633	Terrains bâtis
58	Autres dépenses à porter à l'actif	636	Mobilier, machines, véhicules
580	Expropriations	64	Remboursement de subventions accordées
581	Frais d'études non suivis de réalisation	641	Cantons
589	Divers	642	Communes
59	Report au bilan	643	Propres établissements
590	Recettes	644	Sociétés d'économie mixte
591	Amortissements	645	Institutions privées
		646	Personnes physiques
		66	Subventions acquises
		660	Confédération
		661	Cantons
		662	Communes
		663	Propres établissements
		669	Autres subventions
		68	Reprise des amortissements
		681	Patrimoine administratif Amortissements ordinaires
		682	Patrimoine administratif Amortissements complémentaires
		683	Découvert
		69	Report au bilan
		690	Dépenses

RECAPITULATION PAR NATURE ANNEE 2003 (DEPENSES D'INVESTISSEMENT)

(arrondi au franc)

COMMUNES	Nombre d'habitant	500	501	503	505	506	509	Total 50	52	56	58	TOTAL GENERAL
AIRE-LA-VILLE	736	0	0	4637634	0	0	0	4637634	0	0	0	4637634
ANIERES	2354	0	886733	112343	0	171400	48027	1218503	0	0	0	1218503
AVULLY	1752	0	0	60000	0	0	0	60000	0	0	0	60000
AVUSY	1241	0	164360	174066	0	0	0	338426	0	0	0	338426
BARDONNEX	2106	0	2883383	181756	0	31151	0	3096291	0	0	0	3096291
BELLEVUE	2677	4565426	3238120	0	0	0	0	7803546	0	0	0	7803546
BERNEX	9232	3504	5862288	1737323	0	94057	92080	7789251	0	30000	0	7819251
CAROUGE	18479	1678206	1155065	1542046	0	434241	87122	4896680	0	85000	0	4981680
CARTIGNY	836	777856	6629	349243	0	0	0	1133728	0	0	0	1133728
CELIGNY	641	0	154843	0	0	0	0	154843	0	0	0	154843
CHANCY	911	0	0	442616	0	0	0	442616	0	0	0	442616
CHENE-BOUGERIES	9943	0	2468602	5087886	0	228052	34627	7819167	0	0	0	7819167
CHENE-BOURG	7716	0	1566259	4834829	0	29985	0	6431074	0	0	0	6431074
CHOULEX	961	0	0	0	0	0	0	0	0	0	0	0
COLLEX-BOSSY	1406	0	233719	269750	0	0	0	503469	0	0	0	503469
COLLONGE-BELLERIV	6832	0	3864364	2807660	0	143770	0	6815794	62400	0	0	6878194
COLOGNY	4974	157352	1917716	68567	0	0	0	2143635	0	0	0	2143635
CONFIGNON	3412	0	2532453	2933270	0	0	29182	5494905	0	0	0	5494905
CORSIER	1732	0	952550	0	0	0	0	952550	0	0	0	952550
DARDAGNY	1316	0	34093	0	0	0	0	34093	0	0	0	34093
GENEVE	184758	2404967	50098510	53080164	17319	20529586	1043217	127173763	0	241309	0	127415072
GENTHOD	2393	0	1056304	0	0	0	0	1056304	0	0	0	1056304
GRAND-SACONNEX	8648	0	812886	21193681	0	183964	0	22190531	0	0	0	22190531
GY	405	0	0	0	0	0	0	0	0	0	0	0
HERMANCE	854	0	6457	0	0	0	0	6457	0	0	0	6457
JUSSY	1199	0	0	1758074	0	0	0	1758074	0	0	0	1758074
LACONNEX	541	0	0	3448708	0	0	0	3448708	0	0	0	3448708
LANCY	26788	1184413	2873919	18809513	0	896517	0	23764362	3023890	0	0	26788252
MEINIER	1758	0	593977	640464	0	0	2023	1236463	0	0	0	1236463
MEYRIN	20491	502383	3713994	3548883	3926	2324983	180147	10274316	0	125000	0	10399316
ONEX	17170	0	1418181	4214747	0	321269	22561	5976758	0	0	0	5976758
PERLY-CERTOIX	2786	171880	856253	704808	0	0	-210565	1522375	0	0	0	1522375
PLAN-LES-OUATES	7829	4949	6028965	8719986	0	0	11000	14764900	0	0	0	14764900
PREGNY-CHAMBESY	3456	0	406645	3410225	0	0	0	3816870	0	0	0	3816870
PRESINGE	627	0	0	0	0	0	0	0	0	0	0	0
PUPLINGE	2148	0	283622	430084	0	0	4070	717776	0	0	0	717776
RUSSIN	410	0	0	0	0	0	0	0	0	0	0	0
SATIGNY	2855	0	348275	1374426	0	0	0	1722702	115000	0	0	1837702
SORAL	633	0	186590	0	0	0	0	186590	0	0	0	186590
THONEX	13090	-33122	2257362	466024	0	0	15000	2705264	500000	0	0	3205264
TROINEX	2161	0	58681	3867320	0	0	0	3926001	0	0	0	3926001
VANDEOEVRES	2555	0	165600	1011760	0	157458	0	1334818	0	0	0	1334818
VERNIER	31020	317930	411356	7589406	0	527116	219020	9064828	0	0	0	9064828
VERSOIX	11324	2	1783547	4586524	8229	209046	110899	6698246	0	0	0	6698246
VEYRIER	9317	0	1011781	1410420	0	14000	0	2436211	0	0	0	2436211
TOTAL	434473	11735746	102294084	165504214	29474	26296594	1688408	307548520	3701290	481309	0	311731119
TOTAL SANS GENEVE	249715	9330779	52195574	112424051	12155	5767008	645190	180374756	3701290	240000	0	184316046

DIAE/JSU/edr 26.8.11
statist/2003/deinna.XLS

RECAPITULATION PAR NATURE ANNEE 2003 (DEPENSES D'INVESTISSEMENT)

(par habitant)

COMMUNES	Nombre d'habitant	500	501	503	505	506	507 509	Total 50	52	56	58	TOTAL GENERAL
AIRE-LA-VILLE	736	0.00	0.00	6301.13	0.00	0.00	0.00	6301.13	0.00	0.00	0.00	6301.13
ANIERES	2354	0.00	376.69	47.72	0.00	72.81	20.40	517.63	0.00	0.00	0.00	517.63
AVULLY	1752	0.00	0.00	34.25	0.00	0.00	0.00	34.25	0.00	0.00	0.00	34.25
AVUSY	1241	0.00	132.44	140.26	0.00	0.00	0.00	272.70	0.00	0.00	0.00	272.70
BARDONNEX	2106	0.00	1369.13	86.30	0.00	14.79	0.00	1470.22	0.00	0.00	0.00	1470.22
BELLEVUE	2677	1705.43	1209.61	0.00	0.00	0.00	0.00	2915.03	0.00	0.00	0.00	2915.03
BERNEX	9232	0.38	635.00	188.18	0.00	10.19	9.97	843.72	0.00	3.25	0.00	846.97
CAROUGE	18479	90.82	62.51	83.45	0.00	23.50	4.71	264.99	0.00	4.60	0.00	269.59
CARTIGNY	836	930.45	7.93	417.75	0.00	0.00	0.00	1356.13	0.00	0.00	0.00	1356.13
CELIGNY	641	0.00	241.56	0.00	0.00	0.00	0.00	241.56	0.00	0.00	0.00	241.56
CHANCY	911	0.00	0.00	485.86	0.00	0.00	0.00	485.86	0.00	0.00	0.00	485.86
CHENE-BOUGERIES	9943	0.00	248.28	511.71	0.00	22.94	3.48	786.40	0.00	0.00	0.00	786.40
CHENE-BOURG	7716	0.00	202.99	626.60	0.00	3.89	0.00	833.47	0.00	0.00	0.00	833.47
CHOULEX	961	0.00	0.00	0.00	0.00	0.00	0.00	0.00	0.00	0.00	0.00	0.00
COLLEX-BOSSY	1406	0.00	166.23	191.86	0.00	0.00	0.00	358.09	0.00	0.00	0.00	358.09
COLLONGE-BELLERIV	6832	0.00	565.63	410.96	0.00	21.04	0.00	997.63	9.13	0.00	0.00	1006.76
COLOGNY	4974	31.63	385.55	13.79	0.00	0.00	0.00	430.97	0.00	0.00	0.00	430.97
CONFIGNON	3412	0.00	742.22	859.69	0.00	0.00	8.55	1610.46	0.00	0.00	0.00	1610.46
CORSIER	1732	0.00	549.97	0.00	0.00	0.00	0.00	549.97	0.00	0.00	0.00	549.97
DARDAGNY	1316	0.00	25.91	0.00	0.00	0.00	0.00	25.91	0.00	0.00	0.00	25.91
GENEVE	184758	13.02	271.16	287.30	0.09	111.12	5.65	688.33	0.00	1.31	0.00	689.63
GENTHOD	2393	0.00	441.41	0.00	0.00	0.00	0.00	441.41	0.00	0.00	0.00	441.41
GRAND-SACONNEX	8648	0.00	94.00	2450.70	0.00	21.27	0.00	2565.97	0.00	0.00	0.00	2565.97
GY	405	0.00	0.00	0.00	0.00	0.00	0.00	0.00	0.00	0.00	0.00	0.00
HERMANCE	854	0.00	7.56	0.00	0.00	0.00	0.00	7.56	0.00	0.00	0.00	7.56
JUSSY	1199	0.00	0.00	1466.28	0.00	0.00	0.00	1466.28	0.00	0.00	0.00	1466.28
LACONNEX	541	0.00	0.00	6374.69	0.00	0.00	0.00	6374.69	0.00	0.00	0.00	6374.69
LANCY	26788	44.21	107.28	702.16	0.00	33.47	0.00	887.13	112.88	0.00	0.00	1000.01
MEINIER	1758	0.00	337.87	364.31	0.00	0.00	1.15	703.34	0.00	0.00	0.00	703.34
MEYRIN	20491	24.52	181.25	173.19	0.19	113.46	8.79	501.41	0.00	6.10	0.00	507.51
ONEX	17170	0.00	82.60	245.47	0.00	18.71	1.31	348.09	0.00	0.00	0.00	348.09
PERLY-CERTOIX	2786	61.69	307.34	252.98	0.00	0.00	-75.58	546.44	0.00	0.00	0.00	546.44
PLAN-LES-OUATES	7829	0.63	770.08	1113.81	0.00	0.00	1.41	1885.92	0.00	0.00	0.00	1885.92
PREGNY-CHAMBESY	3456	0.00	117.66	986.75	0.00	0.00	0.00	1104.42	0.00	0.00	0.00	1104.42
PRESINGE	627	0.00	0.00	0.00	0.00	0.00	0.00	0.00	0.00	0.00	0.00	0.00
PUPLINGE	2148	0.00	132.04	200.23	0.00	0.00	1.89	334.16	0.00	0.00	0.00	334.16
RUSSIN	410	0.00	0.00	0.00	0.00	0.00	0.00	0.00	0.00	0.00	0.00	0.00
SATIGNY	2855	0.00	121.99	481.41	0.00	0.00	0.00	603.40	40.28	0.00	0.00	643.68
SORAL	633	0.00	294.77	0.00	0.00	0.00	0.00	294.77	0.00	0.00	0.00	294.77
THONEX	13090	-2.53	172.45	35.60	0.00	0.00	1.15	206.67	38.20	0.00	0.00	244.86
TROINEX	2161	0.00	27.15	1789.60	0.00	0.00	0.00	1816.75	0.00	0.00	0.00	1816.75
VANDEOEVRES	2555	0.00	64.81	395.99	0.00	61.63	0.00	522.43	0.00	0.00	0.00	522.43
VERNIER	31020	10.25	13.26	244.66	0.00	16.99	7.06	292.23	0.00	0.00	0.00	292.23
VERSOIX	11324	0.00	157.50	405.03	0.73	18.46	9.79	591.51	0.00	0.00	0.00	591.51
VEYRIER	9317	0.00	108.60	151.38	0.00	1.50	0.00	261.48	0.00	0.00	0.00	261.48
TOTAL	434473	27.01	235.44	380.93	0.07	60.53	3.89	707.87	8.52	1.11	0.00	717.49
TOTAL SANS GENEVE	249715	37.37	209.02	450.21	0.05	23.09	2.58	722.32	14.82	0.96	0.00	738.11

DIAE/JSU/edr 26.8.11
statist/2003/deinna.XLS

RECAPITULATION PAR NATURE ANNEE 2003 (RECETTES D'INVESTISSEMENTS)

(arrondi au franc)

COMMUNES	Nombre d'habitant	60	610	611	612	613	617 619	Total 61 (NAT 61)	62	63	64	660	661	669	Total 66	TOTAL GENERAL
AIRE-LA-VILLE	736	0	0	0	0	0	0	0	0	0	0	0	623'000	100'000	723'000	723'000
ANIERES	2'354	0	0	0	0	0	0	0	0	0	0	0	0	0	0	0
AVULLY	1'752	0	0	0	0	0	0	0	8'000	0	0	0	0	0	0	8'000
AVUSY	1'241	0	0	0	0	0	0	0	0	0	0	0	0	35'000	35'000	35'000
BARDONNEX	2'106	0	0	542'348	0	0	10'000	552'348	0	0	0	0	4'000	0	4'000	556'348
BELLEVUE	2'677	0	0	0	0	0	0	0	0	15'165	0	0	0	0	0	15'165
BERNEX	9'232	0	0	0	0	0	2'526'346	2'526'346	0	0	0	0	316'020	0	316'020	2'842'366
CAROUGE	18'479	0	0	54'719	0	0	0	54'719	0	0	0	0	0	0	0	54'719
CARTIGNY	836	0	0	6'629	0	0	0	6'629	0	0	0	0	0	0	0	6'629
CELIGNY	641	56'407	0	0	0	0	0	0	0	0	0	0	0	0	0	56'407
CHANCY	911	0	0	0	0	0	0	0	0	0	0	0	0	0	0	0
CHENE-BOUGERIES	9'943	0	0	161'714	0	0	0	161'714	0	0	0	0	166'666	0	166'666	328'380
CHENE-BOURG	7'716	0	233'333	0	0	0	0	233'333	0	0	0	0	31'920	72'537	104'457	337'790
CHOULEX	961	0	0	0	0	0	0	0	0	0	0	0	0	0	0	0
COLLEX-BOSSY	1'406	0	0	0	0	0	0	0	0	0	0	0	270'400	0	270'400	270'400
COLLONGE-BELLERIV	6'832	64'800	0	0	0	0	0	0	100'000	0	0	0	0	0	0	164'800
COLOGNY	4'974	0	0	0	0	0	0	0	0	0	0	0	0	0	0	0
CONFIGNON	3'412	0	0	29'182	0	0	0	29'182	0	72'913	0	0	0	0	0	102'095
CORSIER	1'732	0	0	202'000	75'338	0	0	277'338	0	1'700	0	0	0	0	0	279'038
DARDAGNY	1'316	0	0	0	0	0	0	0	0	0	0	0	0	0	0	0
GENEVE	184'758	0	3'896	2'377'000	0	0	552'880	2'933'776	0	897'947	0	243'130	548'163	0	791'293	4'623'017
GENTHOD	2'393	0	0	0	0	0	0	0	0	0	0	0	0	0	0	0
GRAND-SACONNEX	8'648	0	0	0	0	0	134'800	134'800	0	0	0	0	0	0	0	134'800
GY	405	0	0	0	0	0	0	0	0	0	0	0	0	0	0	0
HERMANCE	854	0	0	0	41'485	0	0	41'485	26'500	139'533	0	0	0	0	0	207'518
JUSSY	1'199	0	0	0	0	0	0	0	0	0	0	0	0	0	0	0
LACONNEX	541	0	0	0	0	0	0	0	0	0	0	200'000	100'000	300'000	300'000	300'000
LANCY	26'788	0	84'878	0	370'12	0	500'000	621'890	966'550	0	0	724'770	100'000	824'770	2'413'210	2'413'210
MEINIER	1'758	0	0	0	0	0	0	0	0	0	0	0	0	0	0	0
MEYRIN	20'491	0	0	494'355	0	0	0	494'355	0	0	0	0	306'840	0	306'840	801'195
ONEX	17'170	0	0	0	0	0	0	0	0	40'413	0	1'088'000	20'000	1'108'000	1'148'413	1'148'413
PERLY-CERTOUX	2'786	0	0	0	0	0	0	0	0	0	0	0	10'000	10'000	10'000	10'000
PLAN-LES-OUATES	7'829	0	0	506'817	522'821	0	0	1'029'638	6'331	0	0	0	0	0	0	1'035'968
PREGNY-CHAMBESY	3'456	0	0	134'162	330'000	0	0	464'162	0	150'000	0	0	0	0	0	614'162
PRESINGE	627	0	0	0	0	0	0	0	0	0	0	0	0	0	0	0
PUPLINGE	2'148	0	0	0	0	0	0	0	0	0	0	0	372'802	0	372'802	372'802
RUSSIN	410	0	0	0	0	0	0	0	0	0	0	0	0	0	0	0
SATIGNY	2'855	0	0	39'743	0	0	0	39'743	0	0	0	0	0	0	0	39'743
SORAL	633	0	0	0	0	0	0	0	0	0	0	0	0	0	0	0
THONEX	13'090	0	0	57'208	0	0	0	57'208	0	0	0	0	42'221	0	42'221	99'429
TROINEX	2'161	351'000	0	62'874	0	0	11'266	74'140	0	0	0	0	0	0	0	425'140
VANDOEUVRES	2'555	0	0	91'535	0	0	0	91'535	0	0	0	0	0	0	0	91'535
VERNIER	31'020	117'688	0	438'599	0	0	0	438'599	0	0	0	0	468'606	0	468'606	1'024'893
VERSOIX	11'324	0	0	0	367'021	0	0	367'021	10'000	37'295	0	0	38'873	20'000	58'873	473'189
VEYRIER	9'317	0	0	15'158	237'700	0	0	252'858	30'000	99'670	0	402'582	34'737	0	437'319	819'846
TOTAL	434'473	589'895	322'108	5'214'042	1'611'377	0	3'735'292	10'882'818	1'147'381	1'454'636	0	645'712	5'237'018	457'537	6'340'266	20'414'996
TOTAL SANS GENEVE	249'715	589'895	318'211	2'837'042	1'611'377	0	3'182'412	7'949'042	1'147'381	556'689	0	402'582	4'688'854	457'537	5'548'973	15'791'979

DIAE/JSU/edr 26.8.11
statist/2003/reinna.XLS

RECAPITULATION PAR NATURE ANNEE 2003 (RECETTES D'INVESTISSEMENTS)

(par habitant)

COMMUNES	Nombre d'habitant	60	610	611	612	613	617 619	Total 61 (NAT 61)	62	63	64	660	661	669	Total 66	TOTAL GENERAL
AIRE-LA-VILLE	736	0.00	0.00	0.00	0.00	0.00	0.00	0.00	0.00	0.00	0.00	0.00	846.47	135.87	982.34	982.34
ANIERES	2'354	0.00	0.00	0.00	0.00	0.00	0.00	0.00	0.00	0.00	0.00	0.00	0.00	0.00	0.00	0.00
AVULLY	1'752	0.00	0.00	0.00	0.00	0.00	0.00	0.00	4.57	0.00	0.00	0.00	0.00	0.00	0.00	4.57
AVUSY	1'241	0.00	0.00	0.00	0.00	0.00	0.00	0.00	0.00	0.00	0.00	0.00	0.00	28.20	28.20	28.20
BARDONNEX	2'106	0.00	0.00	257.53	0.00	0.00	4.75	262.27	0.00	0.00	0.00	0.00	1.90	0.00	1.90	264.17
BELLEVUE	2'677	0.00	0.00	0.00	0.00	0.00	0.00	0.00	0.00	5.66	0.00	0.00	0.00	0.00	0.00	5.66
BERNEX	9'232	0.00	0.00	0.00	0.00	0.00	273.65	273.65	0.00	0.00	0.00	0.00	34.23	0.00	34.23	307.88
CAROUGE	18'479	0.00	0.00	2.96	0.00	0.00	0.00	2.96	0.00	0.00	0.00	0.00	0.00	0.00	0.00	2.96
CARTIGNY	836	0.00	0.00	7.93	0.00	0.00	0.00	7.93	0.00	0.00	0.00	0.00	0.00	0.00	0.00	7.93
CELIGNY	641	88.00	0.00	0.00	0.00	0.00	0.00	0.00	0.00	0.00	0.00	0.00	0.00	0.00	0.00	88.00
CHANCY	911	0.00	0.00	0.00	0.00	0.00	0.00	0.00	0.00	0.00	0.00	0.00	0.00	0.00	0.00	0.00
CHENE-BOUGERIES	9'943	0.00	0.00	16.26	0.00	0.00	0.00	16.26	0.00	0.00	0.00	0.00	16.76	0.00	16.76	33.03
CHENE-BOURG	7'716	0.00	30.24	0.00	0.00	0.00	0.00	30.24	0.00	0.00	0.00	0.00	4.14	9.40	13.54	43.78
CHOULEX	961	0.00	0.00	0.00	0.00	0.00	0.00	0.00	0.00	0.00	0.00	0.00	0.00	0.00	0.00	0.00
COLLEX-BOSSY	1'406	0.00	0.00	0.00	0.00	0.00	0.00	0.00	0.00	0.00	0.00	0.00	192.32	0.00	192.32	192.32
COLLONGE-BELLERIV	6'832	9.48	0.00	0.00	0.00	0.00	0.00	0.00	14.64	0.00	0.00	0.00	0.00	0.00	0.00	24.12
COLOGNY	4'974	0.00	0.00	0.00	0.00	0.00	0.00	0.00	0.00	0.00	0.00	0.00	0.00	0.00	0.00	0.00
CONFIGNON	3'412	0.00	0.00	8.55	0.00	0.00	0.00	8.55	0.00	21.37	0.00	0.00	0.00	0.00	0.00	29.92
CORSIER	1'732	0.00	0.00	116.63	43.50	0.00	0.00	160.13	0.00	0.98	0.00	0.00	0.00	0.00	0.00	161.11
DARDAGNY	1'316	0.00	0.00	0.00	0.00	0.00	0.00	0.00	0.00	0.00	0.00	0.00	0.00	0.00	0.00	0.00
GENEVE	184'758	0.00	0.02	12.87	0.00	0.00	2.99	15.88	0.00	4.86	0.00	1.32	2.97	0.00	4.28	25.02
GENTHOD	2'393	0.00	0.00	0.00	0.00	0.00	0.00	0.00	0.00	0.00	0.00	0.00	0.00	0.00	0.00	0.00
GRAND-SACONNEX	8'648	0.00	0.00	0.00	0.00	0.00	15.59	15.59	0.00	0.00	0.00	0.00	0.00	0.00	0.00	15.59
GY	405	0.00	0.00	0.00	0.00	0.00	0.00	0.00	0.00	0.00	0.00	0.00	0.00	0.00	0.00	0.00
HERMANCE	854	0.00	0.00	0.00	48.58	0.00	0.00	48.58	31.03	163.39	0.00	0.00	0.00	0.00	0.00	243.00
JUSSY	1'199	0.00	0.00	0.00	0.00	0.00	0.00	0.00	0.00	0.00	0.00	0.00	0.00	0.00	0.00	0.00
LACONNEX	541	0.00	0.00	0.00	0.00	0.00	0.00	0.00	0.00	0.00	0.00	369.69	184.84	554.53	554.53	554.53
LANCY	26'788	0.00	3.17	0.00	1.38	0.00	18.67	23.22	36.08	0.00	0.00	0.00	27.06	3.73	30.79	90.09
MEINIER	1'758	0.00	0.00	0.00	0.00	0.00	0.00	0.00	0.00	0.00	0.00	0.00	0.00	0.00	0.00	0.00
MEYRIN	20'491	0.00	0.00	24.13	0.00	0.00	0.00	24.13	0.00	0.00	0.00	0.00	14.97	0.00	14.97	39.10
ONEX	17'170	0.00	0.00	0.00	0.00	0.00	0.00	0.00	0.00	2.35	0.00	0.00	63.37	1.16	64.53	66.88
PERLY-CERTOUX	2'786	0.00	0.00	0.00	0.00	0.00	0.00	0.00	0.00	0.00	0.00	0.00	0.00	3.59	3.59	3.59
PLAN-LES-OUATES	7'829	0.00	0.00	64.74	66.78	0.00	0.00	131.52	0.81	0.00	0					

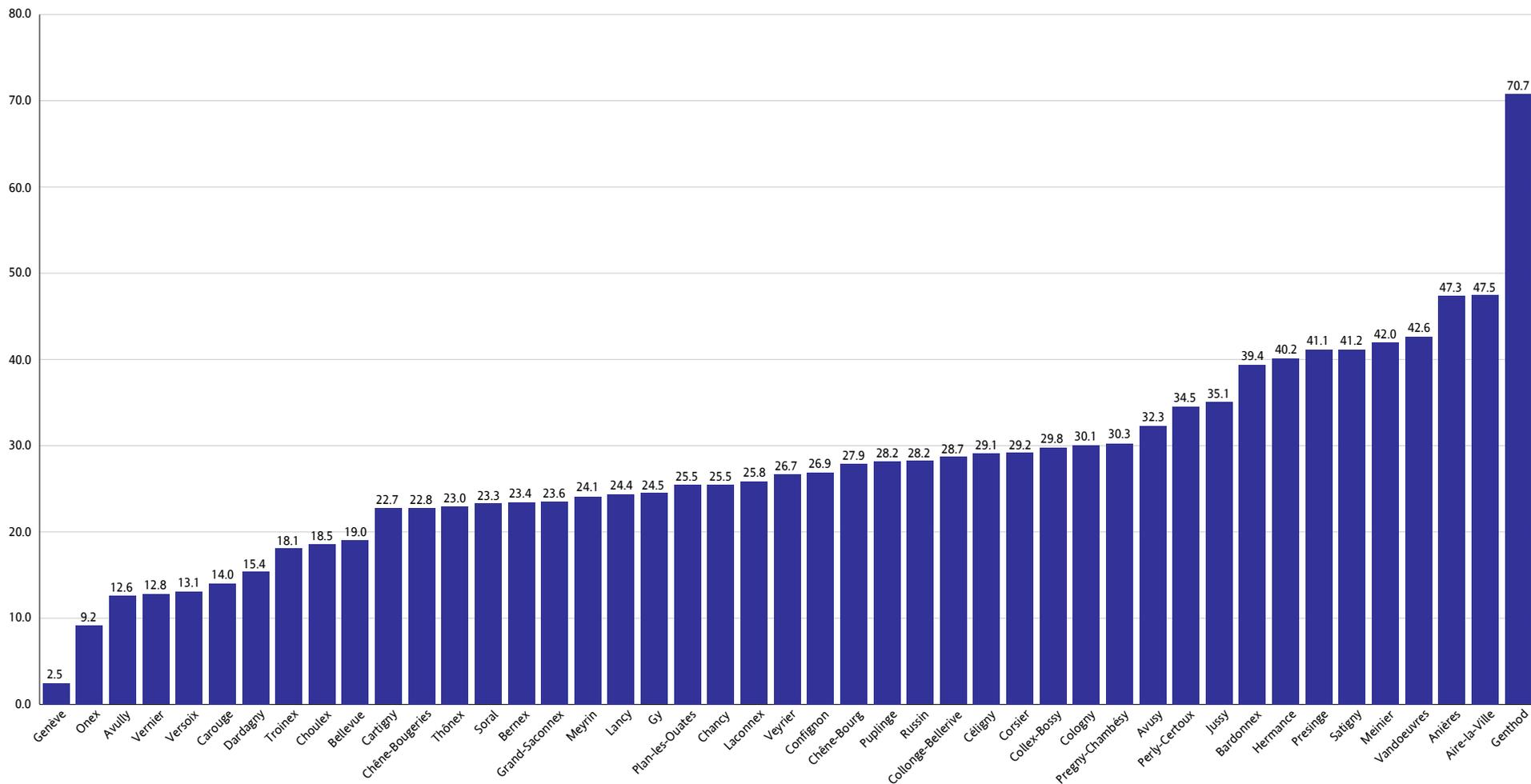
Graphiques

- Capacité d'autofinancement
- Degré d'autofinancement des investissements
- Quotité des intérêts nets
- Quotité de la charge financière d'investissement
- Endettement net par habitant



Capacité d'autofinancement par commune

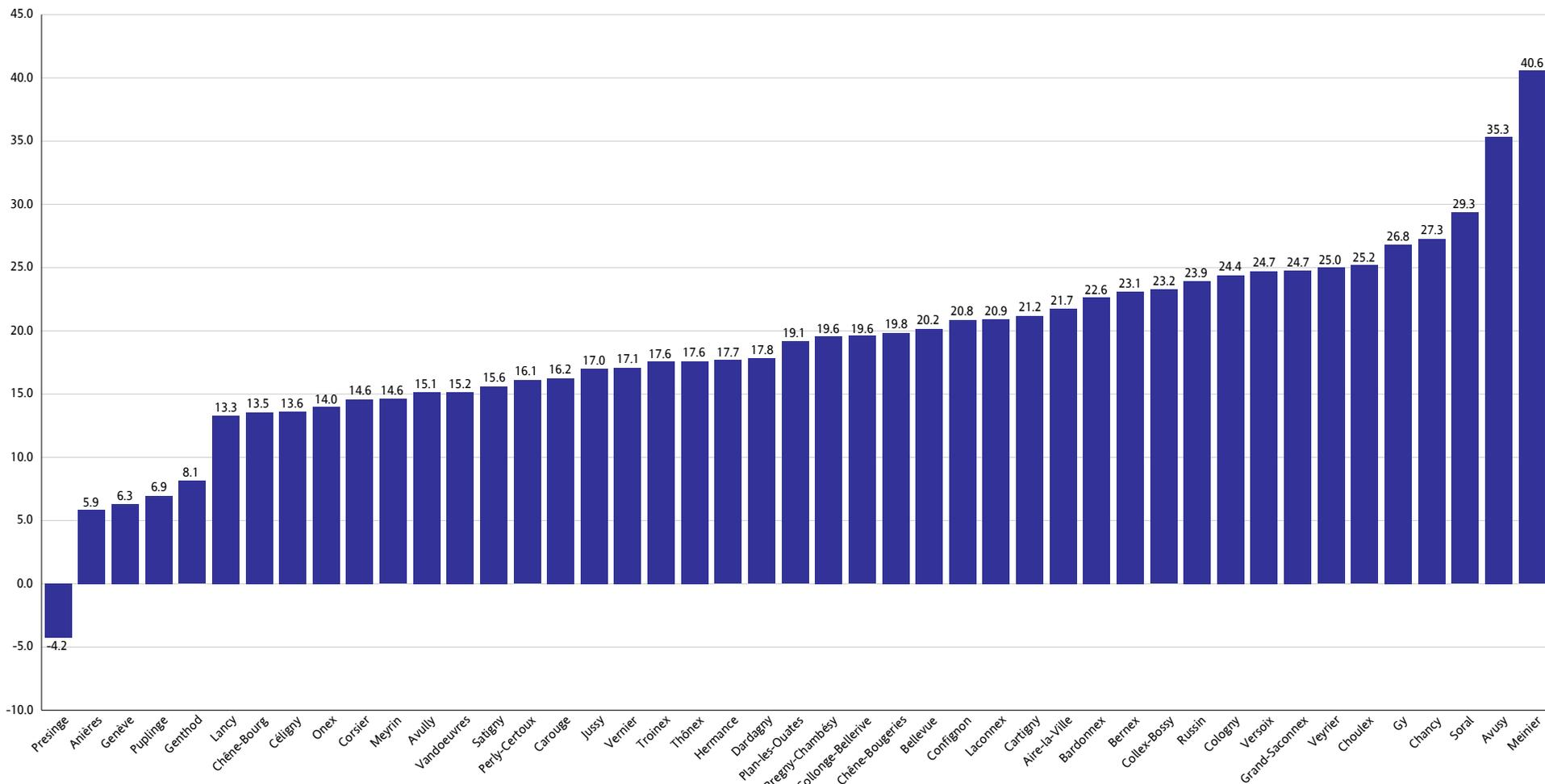
Comptes 2003





Quotité de la charge financière d'investissement par commune

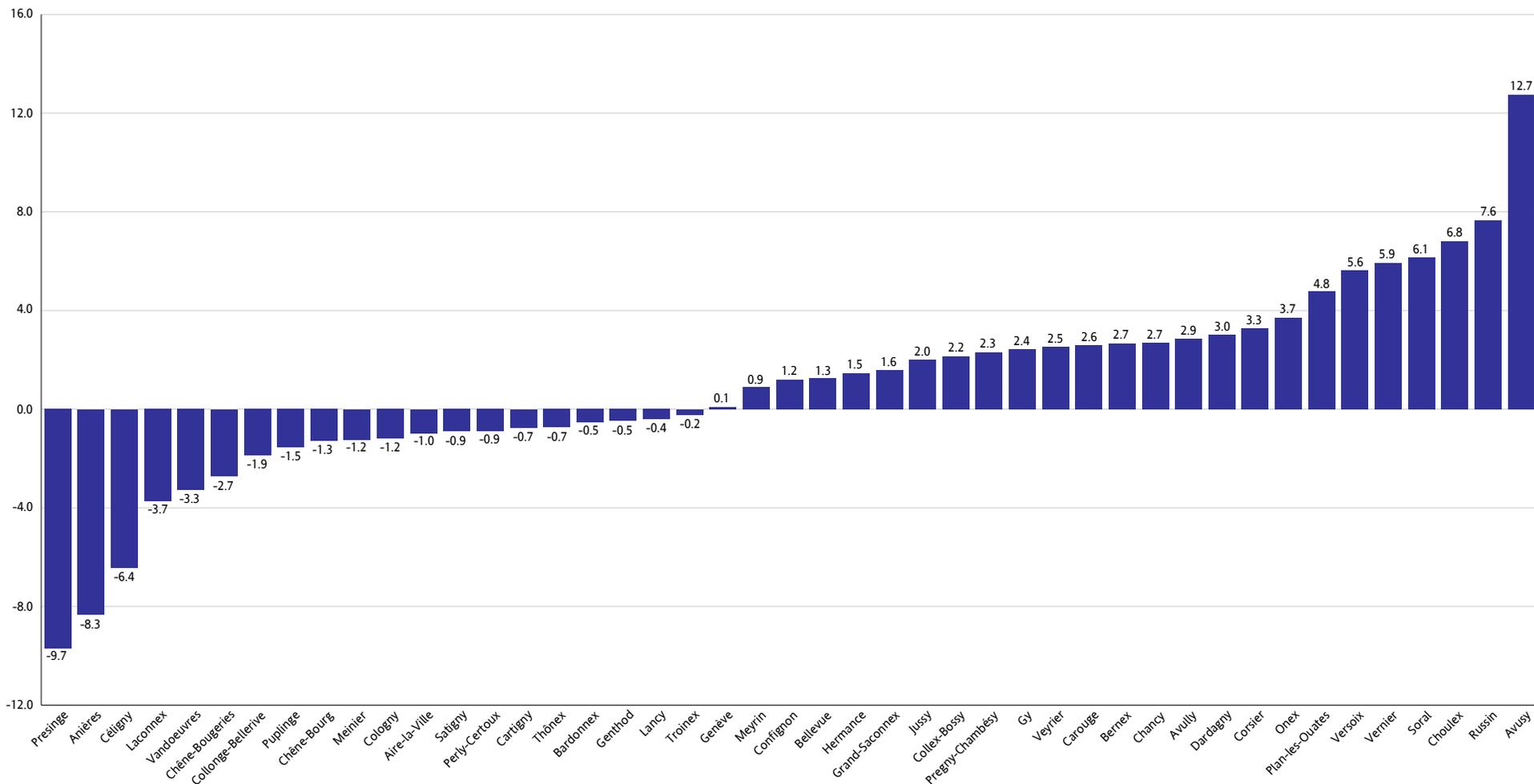
Comptes 2003





Quotité d'intérêts nets par commune

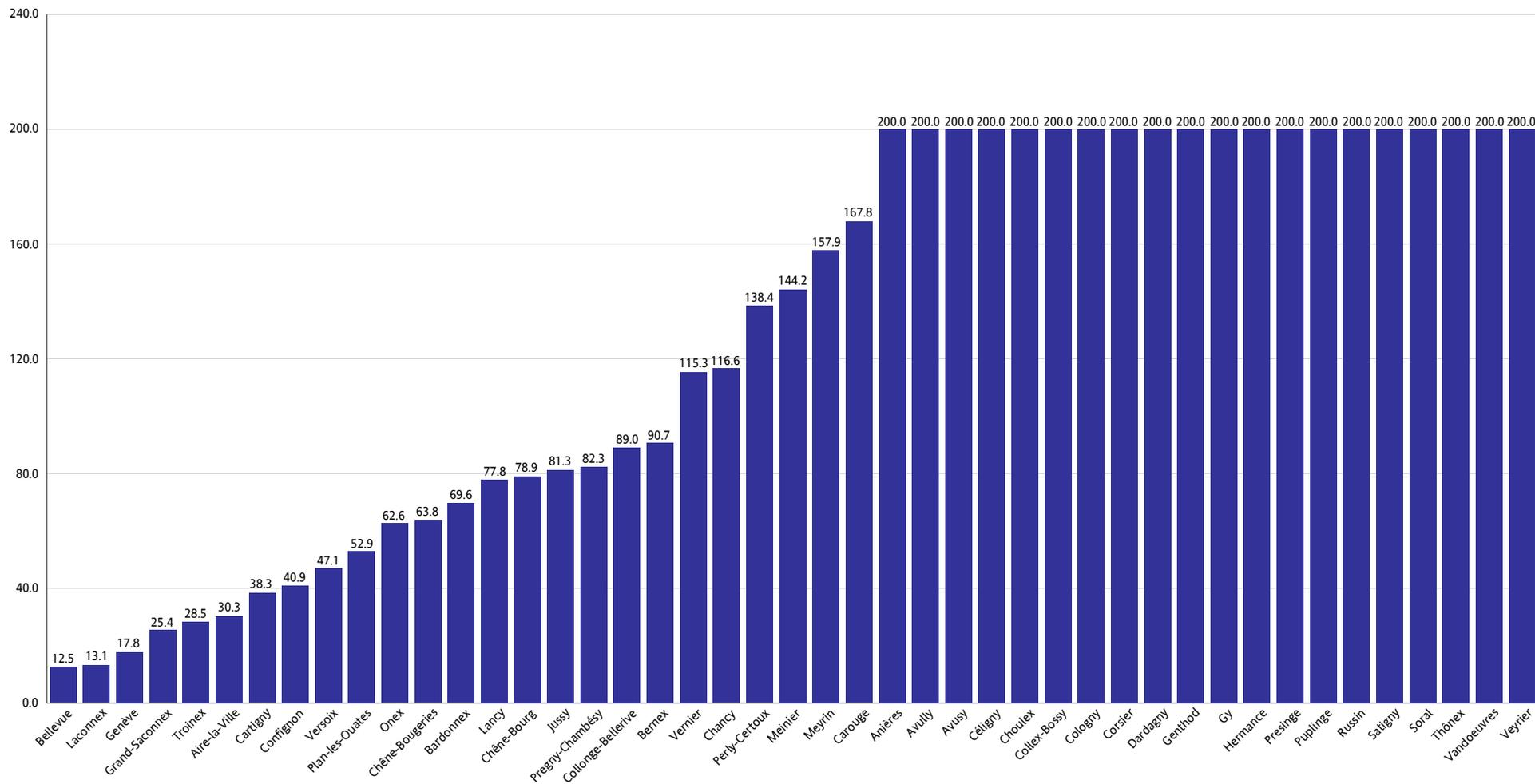
Comptes 2003





Degré d'autofinancement des investissements par commune

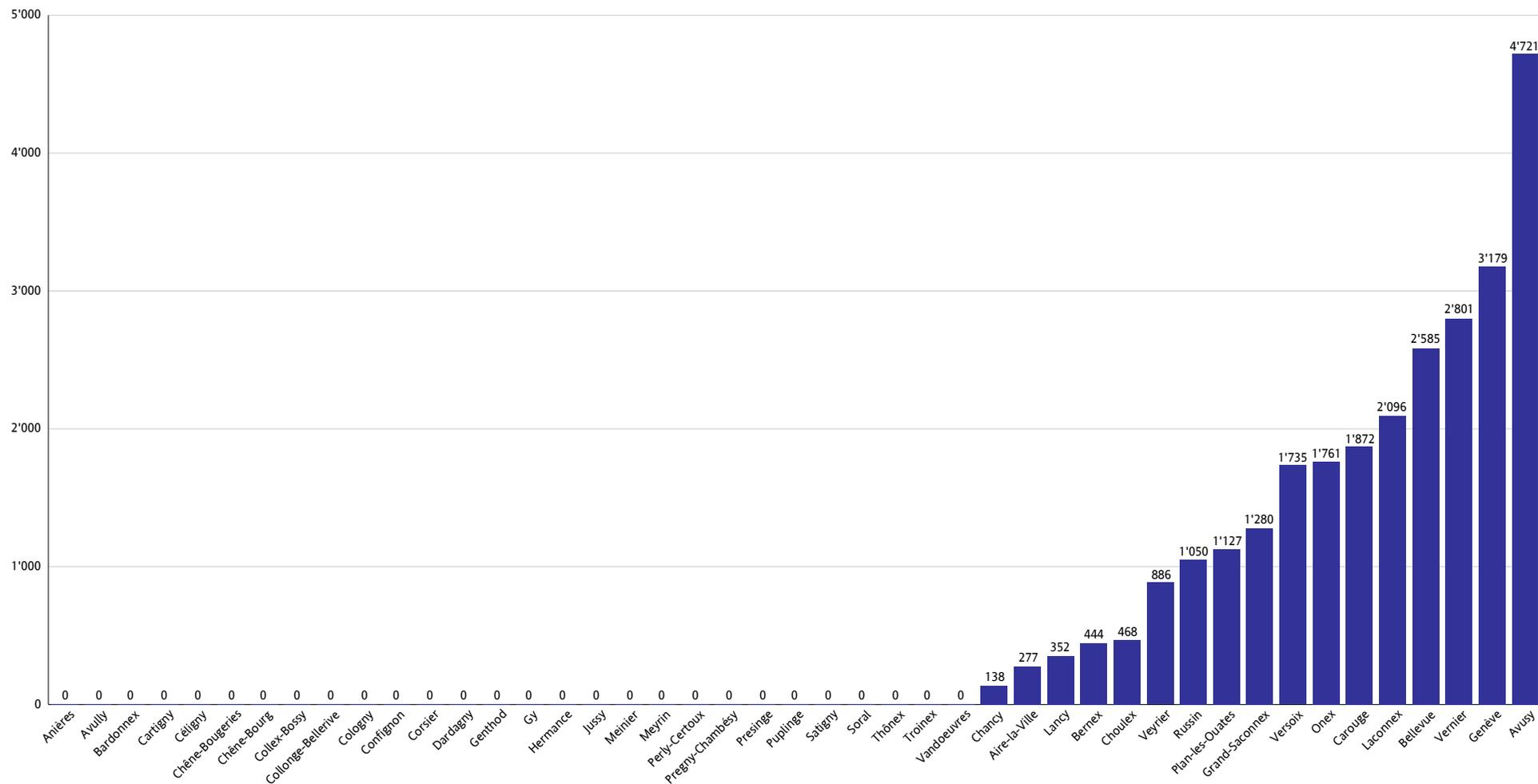
Comptes 2003





Endettement net en francs par habitant

Comptes 2003



Cartographies

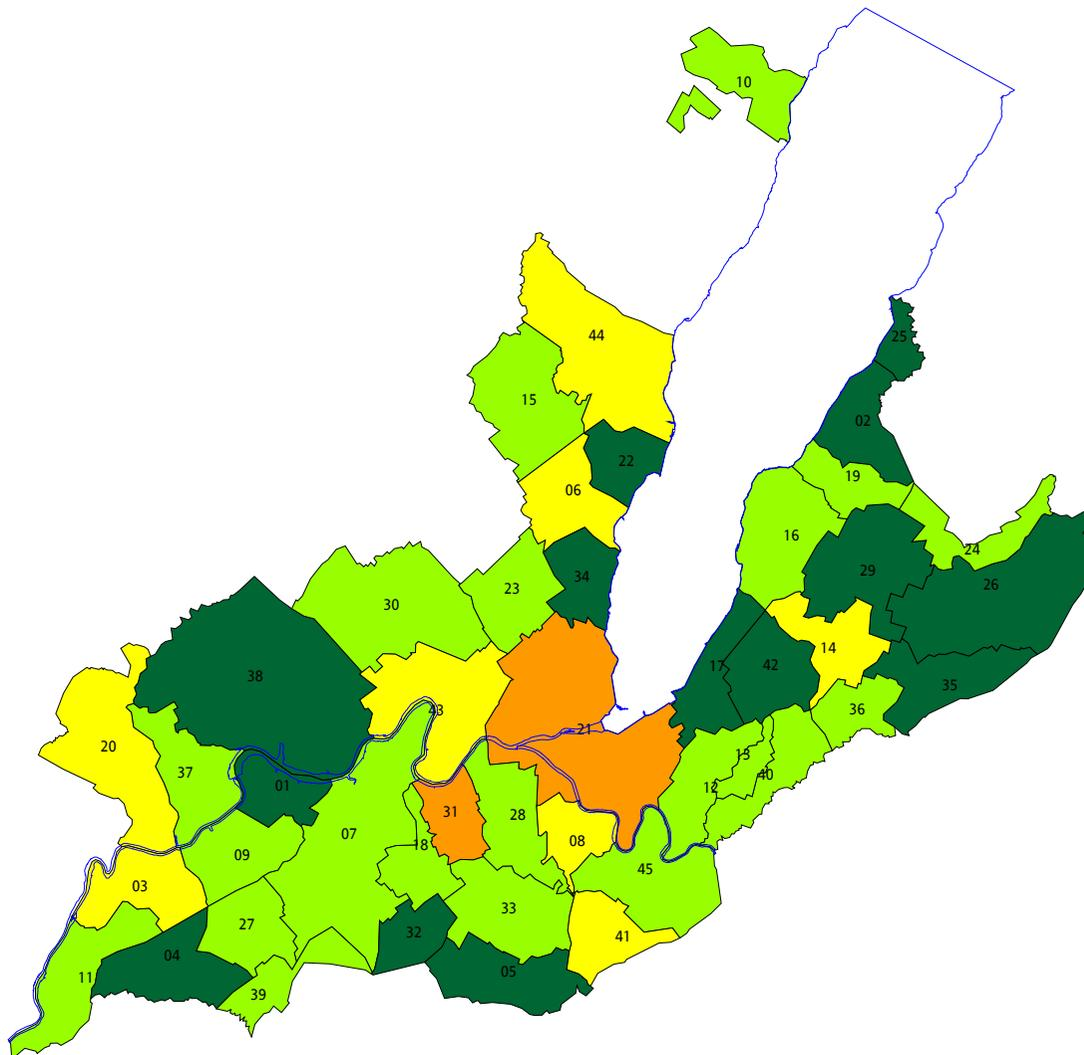

- Capacité d'autofinancement
- Degré d'autofinancement des investissements
- Quotité des intérêts nets
- Quotité de la charge financière d'investissement
- Endettement / Fortune nette par habitant

Capacité d'autofinancement	<p>La capacité d'autofinancement exprime la somme des amortissements, plus ou moins l'excédent de revenus ou de charges. Plus la capacité d'autofinancement est élevée, meilleures sont les possibilités de financer de nouveaux investissements.</p> <p>Les valeurs indicatives suivantes peuvent être retenues :</p> <table border="0"> <tr><td>plus de 30 %</td><td>très bon</td></tr> <tr><td>de 20 à 30 %</td><td>bon</td></tr> <tr><td>de 10 à 20 %</td><td>suffisant</td></tr> <tr><td>de 0 à 10 %</td><td>insuffisant</td></tr> <tr><td>moins de 0 %</td><td>très mauvais</td></tr> </table>	plus de 30 %	très bon	de 20 à 30 %	bon	de 10 à 20 %	suffisant	de 0 à 10 %	insuffisant	moins de 0 %	très mauvais
plus de 30 %	très bon										
de 20 à 30 %	bon										
de 10 à 20 %	suffisant										
de 0 à 10 %	insuffisant										
moins de 0 %	très mauvais										
Degré d'autofinancement des investissements	<p>Le degré d'autofinancement des investissements représente la part des investissements qui ont été financés par les propres moyens de la collectivité publique. C'est avant tout la comparaison sur plusieurs années qui montre si les investissements peuvent être assumés financièrement. Le degré d'autofinancement exprime un nouvel endettement s'il est inférieur à 100 pour cent, et un désendettement s'il est supérieur à 100 pour cent.</p> <p>Les valeurs indicatives suivantes peuvent être retenues :</p> <table border="0"> <tr><td>plus de 100 %</td><td>très bon</td></tr> <tr><td>de 80 à 100 %</td><td>bon</td></tr> <tr><td>de 60 à 80 %</td><td>suffisant (à court terme)</td></tr> <tr><td>de 0 à 60 %</td><td>insuffisant</td></tr> <tr><td>moins de 0 %</td><td>très mauvais</td></tr> </table>	plus de 100 %	très bon	de 80 à 100 %	bon	de 60 à 80 %	suffisant (à court terme)	de 0 à 60 %	insuffisant	moins de 0 %	très mauvais
plus de 100 %	très bon										
de 80 à 100 %	bon										
de 60 à 80 %	suffisant (à court terme)										
de 0 à 60 %	insuffisant										
moins de 0 %	très mauvais										
Quotité d'investissement	<p>Une quotité élevée est l'indice d'une importante activité au niveau des investissements et/ou une augmentation de l'endettement net (apprécier cet indicateur avec celui de la capacité d'autofinancement).</p> <p>Les valeurs indicatives suivantes peuvent être retenues :</p> <table border="0"> <tr><td>de 0 à 10 %</td><td>faible activité au niveau des investissements</td></tr> <tr><td>de 10 à 20 %</td><td>expansion moyenne</td></tr> <tr><td>de 20 à 30 %</td><td>développement important</td></tr> <tr><td>plus de 30 %</td><td>phase d'expansion très forte</td></tr> </table>	de 0 à 10 %	faible activité au niveau des investissements	de 10 à 20 %	expansion moyenne	de 20 à 30 %	développement important	plus de 30 %	phase d'expansion très forte		
de 0 à 10 %	faible activité au niveau des investissements										
de 10 à 20 %	expansion moyenne										
de 20 à 30 %	développement important										
plus de 30 %	phase d'expansion très forte										
Dettes brute par rapport aux revenus	<p>Cet indicateur mesure l'endettement brut de la collectivité par rapport aux revenus annuels. Pour plusieurs communes, les emprunts relatifs aux immeubles locatifs sont inclus dans le calcul de ce ratio alors que ce n'est pas le cas pour les communes ayant créé des Fondations communales. Il convient dès lors d'être prudent en analysant ce ratio et en comparant celui-ci entre les différentes communes genevoises.</p> <p>Les valeurs indicatives suivantes peuvent être retenues :</p> <table border="0"> <tr><td>de moins de 50 %</td><td>très bon</td></tr> <tr><td>de 50 à 100 %</td><td>bon</td></tr> <tr><td>de 100 à 150 %</td><td>moyen</td></tr> <tr><td>de 150 à 200 %</td><td>mauvais</td></tr> <tr><td>plus de 200 %</td><td>critique</td></tr> </table>	de moins de 50 %	très bon	de 50 à 100 %	bon	de 100 à 150 %	moyen	de 150 à 200 %	mauvais	plus de 200 %	critique
de moins de 50 %	très bon										
de 50 à 100 %	bon										
de 100 à 150 %	moyen										
de 150 à 200 %	mauvais										
plus de 200 %	critique										
Quotité d'intérêts nets	<p>La quotité des intérêts nets détermine la part des intérêts mesurée aux revenus. Une quotité de la charge des intérêts élevée est révélatrice d'un important endettement. Une comparaison sur plusieurs années permet de déterminer la tendance en matière d'endettement, alors qu'une comparaison entre communes révèle la situation actuelle.</p> <p>Les valeurs indicatives suivantes peuvent être retenues :</p> <table border="0"> <tr><td>moins de 0 %</td><td>pas de charge ou très faible charge</td></tr> <tr><td>de 0 à 2 %</td><td>faible charge</td></tr> <tr><td>de 2 à 5 %</td><td>charge moyenne</td></tr> <tr><td>de 5 à 8 %</td><td>forte charge</td></tr> <tr><td>plus de 8 %</td><td>très forte charge</td></tr> </table>	moins de 0 %	pas de charge ou très faible charge	de 0 à 2 %	faible charge	de 2 à 5 %	charge moyenne	de 5 à 8 %	forte charge	plus de 8 %	très forte charge
moins de 0 %	pas de charge ou très faible charge										
de 0 à 2 %	faible charge										
de 2 à 5 %	charge moyenne										
de 5 à 8 %	forte charge										
plus de 8 %	très forte charge										
Quotité de la charge financière d'investissement	<p>La quotité de la charge financière d'investissement détermine la part des charges financières induites par le service de la dette, mesurée aux revenus. Une quotité élevée est révélatrice d'un fort endettement et/ou d'un besoin élevé au niveau des amortissements.</p> <p>Les valeurs indicatives suivantes peuvent être retenues :</p> <table border="0"> <tr><td>moins de 0 à 5 %</td><td>faible charge</td></tr> <tr><td>de 5 à 15 %</td><td>charge moyenne</td></tr> <tr><td>de 15 à 20 %</td><td>forte charge</td></tr> <tr><td>de 20 à 25 %</td><td>très forte charge</td></tr> <tr><td>plus de 25 %</td><td>charge à peine supportable</td></tr> </table>	moins de 0 à 5 %	faible charge	de 5 à 15 %	charge moyenne	de 15 à 20 %	forte charge	de 20 à 25 %	très forte charge	plus de 25 %	charge à peine supportable
moins de 0 à 5 %	faible charge										
de 5 à 15 %	charge moyenne										
de 15 à 20 %	forte charge										
de 20 à 25 %	très forte charge										
plus de 25 %	charge à peine supportable										
Fortune financière nette / Endettement net (patrimoine financier moins les engagements)	<p>Si le résultat est positif, le patrimoine financier est supérieur aux engagements et il résulte une fortune financière nette. A l'inverse, si le résultat est négatif, il y a un endettement net. La mesure de l'endettement peut être la dette nette par habitant, ou le ratio d'endettement.</p> <p>Les valeurs indicatives suivantes peuvent être retenues :</p> <table border="0"> <tr><td>jusqu'à 1'000 F</td><td>endettement faible</td></tr> <tr><td>de - 1'000 F à - 3'000 F</td><td>endettement moyen</td></tr> <tr><td>de - 3'000 F à - 5'000 F</td><td>gros endettement</td></tr> <tr><td>plus de 5000 F</td><td>très gros endettement</td></tr> </table>	jusqu'à 1'000 F	endettement faible	de - 1'000 F à - 3'000 F	endettement moyen	de - 3'000 F à - 5'000 F	gros endettement	plus de 5000 F	très gros endettement		
jusqu'à 1'000 F	endettement faible										
de - 1'000 F à - 3'000 F	endettement moyen										
de - 3'000 F à - 5'000 F	gros endettement										
plus de 5000 F	très gros endettement										



Capacité d'autofinancement

Comptes 2003

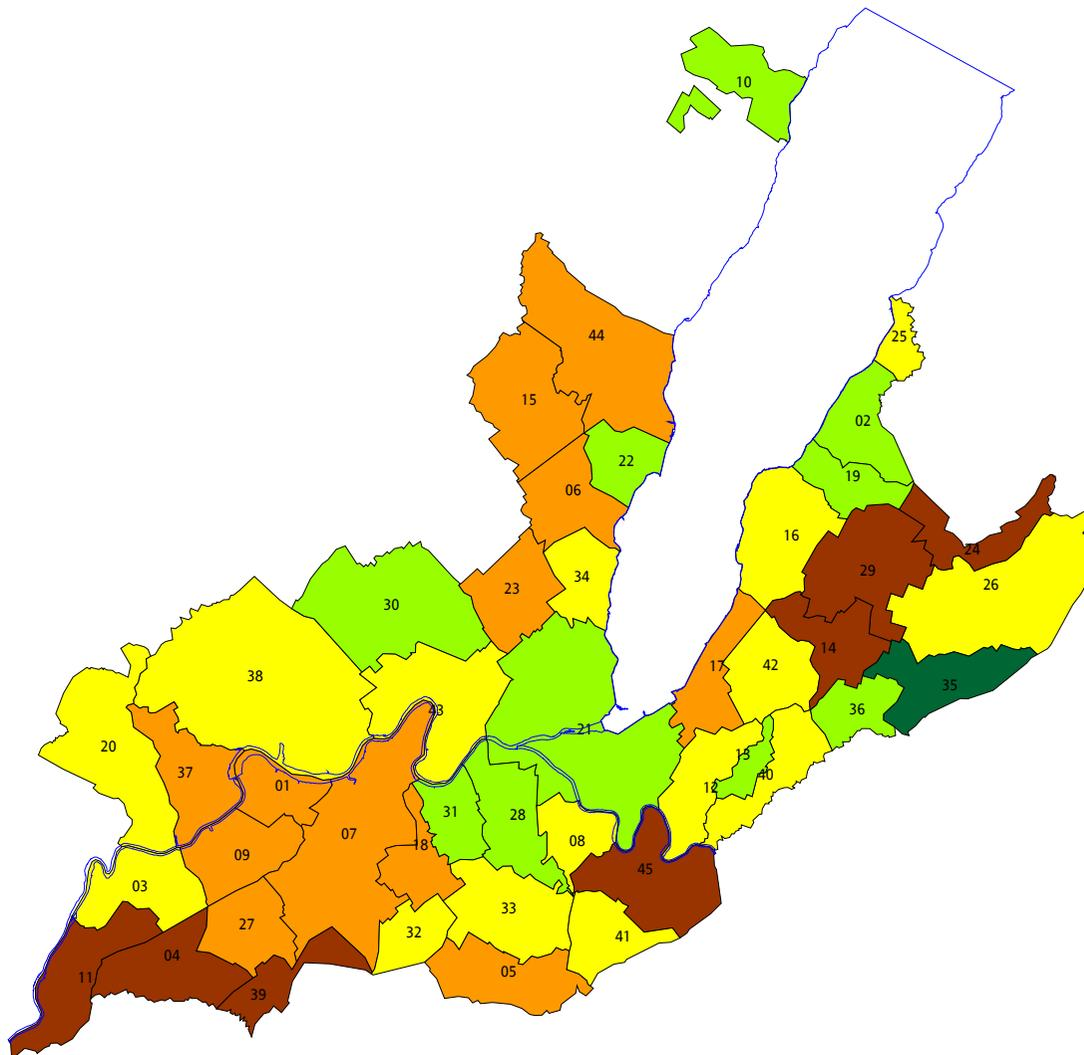



- 01 Aire-la-Ville
- 02 Anières
- 03 Avully
- 04 Avusy
- 05 Bardonnex
- 06 Bellevue
- 07 Bernex
- 08 Carouge
- 09 Cartigny
- 10 Céligny
- 11 Chancy
- 12 Chêne-Bougeries
- 13 Chêne-Bourg
- 14 Choulex
- 15 Collex-Bossy
- 16 Collonge-Bellerive
- 17 Cologny
- 18 Confignon
- 19 Corsier
- 20 Dardagny
- 21 Genève
- 22 Genthod
- 23 Grand-Saconnex
- 24 Gy
- 25 Hermance
- 26 Jussy
- 27 Laconnex
- 28 Lancy
- 29 Meinier
- 30 Meyrin
- 31 Onex
- 32 Perly-Certoux
- 33 Plan-les-Ouates
- 34 Pregny-Chambésy
- 35 Presinge
- 36 Puplinge
- 37 Russin
- 38 Satigny
- 39 Soral
- 40 Thônex
- 41 Troinex
- 42 Vandoeuvres
- 43 Vernier
- 44 Versoix
- 45 Veyrier



Quotité de la charge financière d'investissement

Comptes 2003

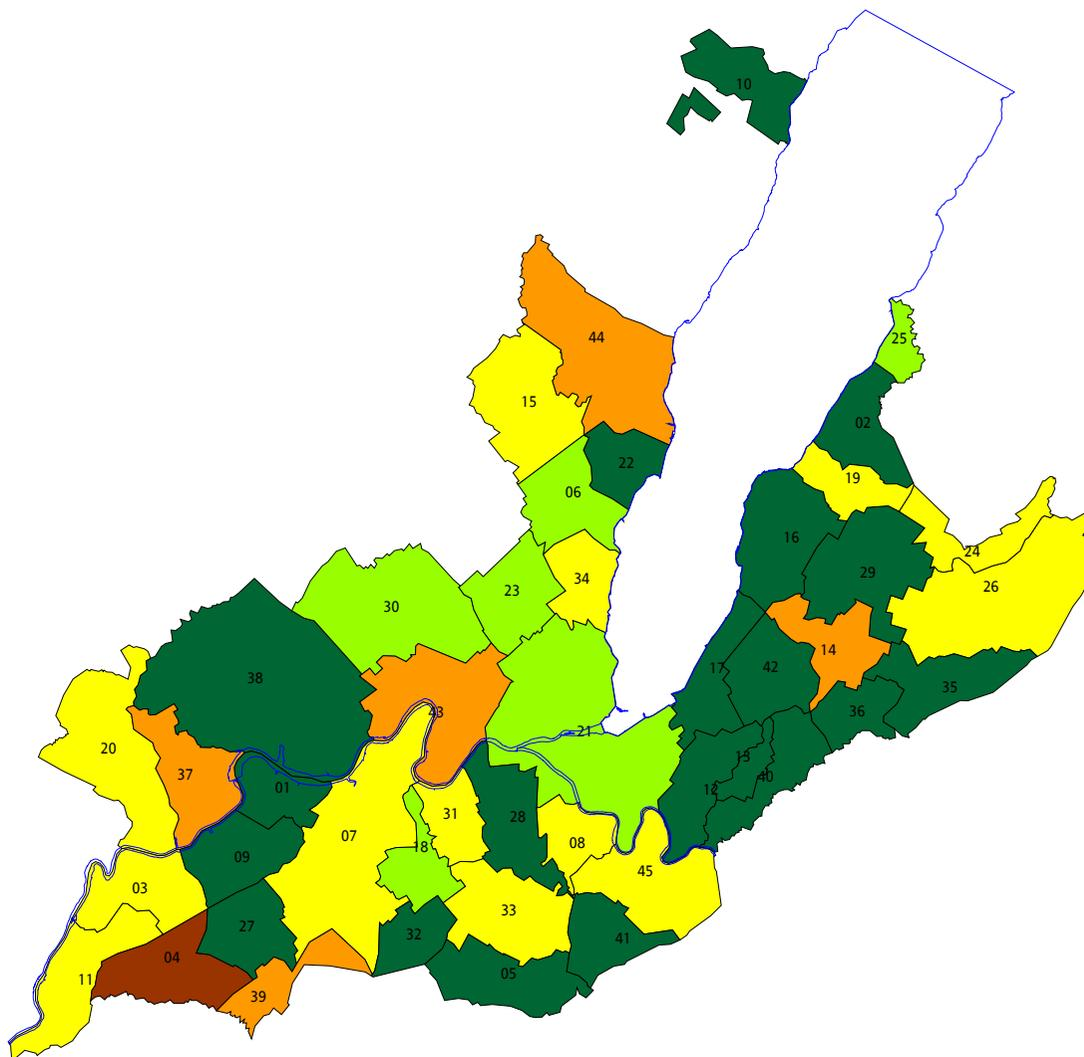


- 01 Aire-la-Ville
- 02 Anières
- 03 Avully
- 04 Avusy
- 05 Bardonnex
- 06 Bellevue
- 07 Bernex
- 08 Carouge
- 09 Cartigny
- 10 Céligny
- 11 Chancy
- 12 Chêne-Bougeries
- 13 Chêne-Bourg
- 14 Choulex
- 15 Collex-Bossy
- 16 Collonge-Bellerive
- 17 Cologny
- 18 Confignon
- 19 Corsier
- 20 Dardagny
- 21 Genève
- 22 Genthod
- 23 Grand-Saconnex
- 24 Gy
- 25 Hermance
- 26 Jussy
- 27 Laconnex
- 28 Lancy
- 29 Meinier
- 30 Meyrin
- 31 Onex
- 32 Perly-Certoux
- 33 Plan-les-Ouates
- 34 Pregny-Chambésy
- 35 Presinge
- 36 Puplinge
- 37 Russin
- 38 Satigny
- 39 Soral
- 40 Thônex
- 41 Troinex
- 42 Vandoeuvres
- 43 Vernier
- 44 Versoix
- 45 Veyrier



Quotité d'intérêts nets

Comptes 2003

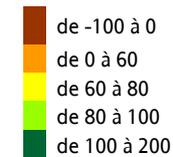
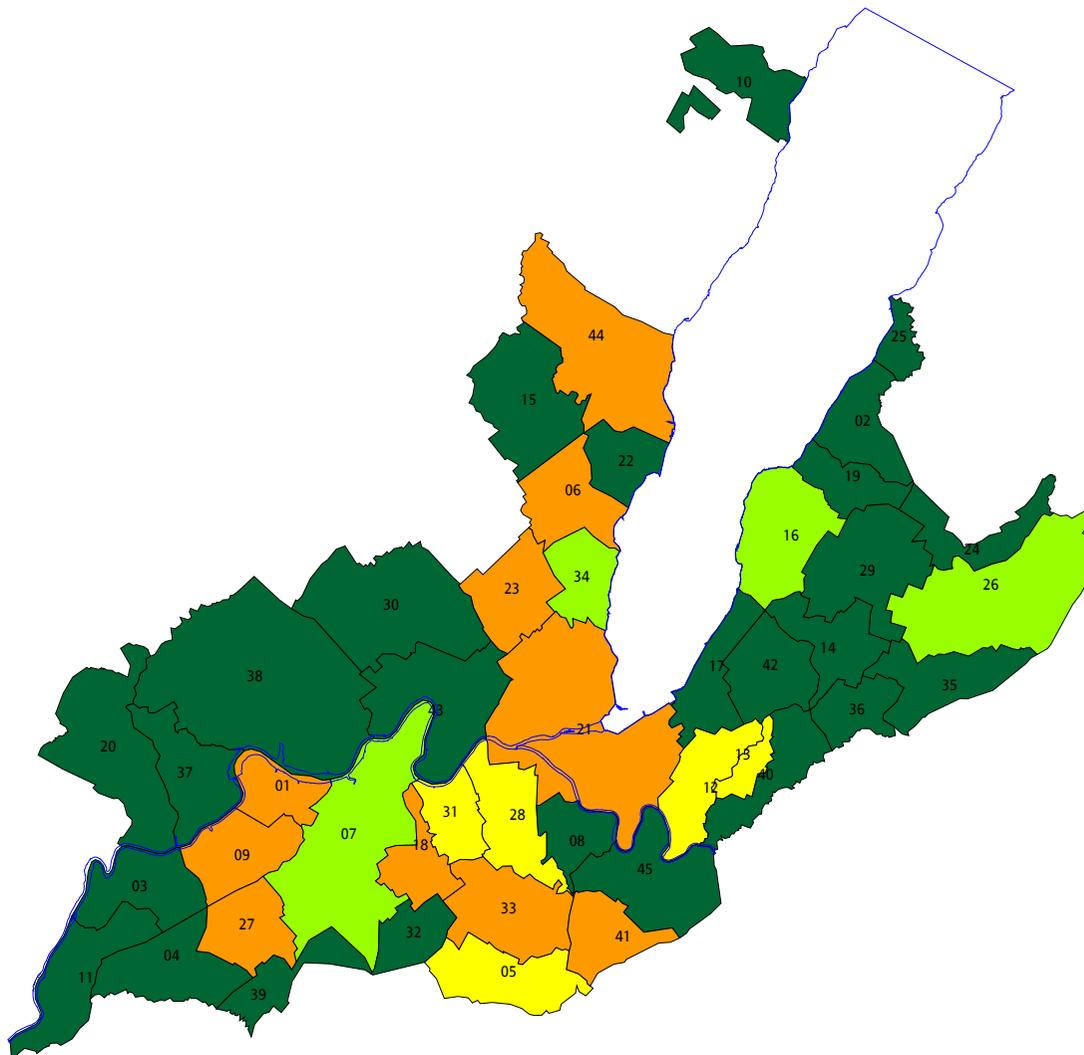


- 01 Aire-la-Ville
- 02 Anières
- 03 Avully
- 04 Avusy
- 05 Bardonnex
- 06 Bellevue
- 07 Bernex
- 08 Carouge
- 09 Cartigny
- 10 Céligny
- 11 Chancy
- 12 Chêne-Bougeries
- 13 Chêne-Bourg
- 14 Choulex
- 15 Collex-Bossy
- 16 Collonge-Bellerive
- 17 Cologny
- 18 Confignon
- 19 Corsier
- 20 Dardagny
- 21 Genève
- 22 Genthod
- 23 Grand-Saconnex
- 24 Gy
- 25 Hermance
- 26 Jussy
- 27 Laconnex
- 28 Lancy
- 29 Meinier
- 30 Meyrin
- 31 Onex
- 32 Perly-Certoux
- 33 Plan-les-Ouates
- 34 Pregny-Chambésy
- 35 Presinge
- 36 Puplinge
- 37 Russin
- 38 Satigny
- 39 Soral
- 40 Thônex
- 41 Troinex
- 42 Vandoeuvres
- 43 Vernier
- 44 Versoix
- 45 Veyrier



Degré d'autofinancement

Comptes 2003

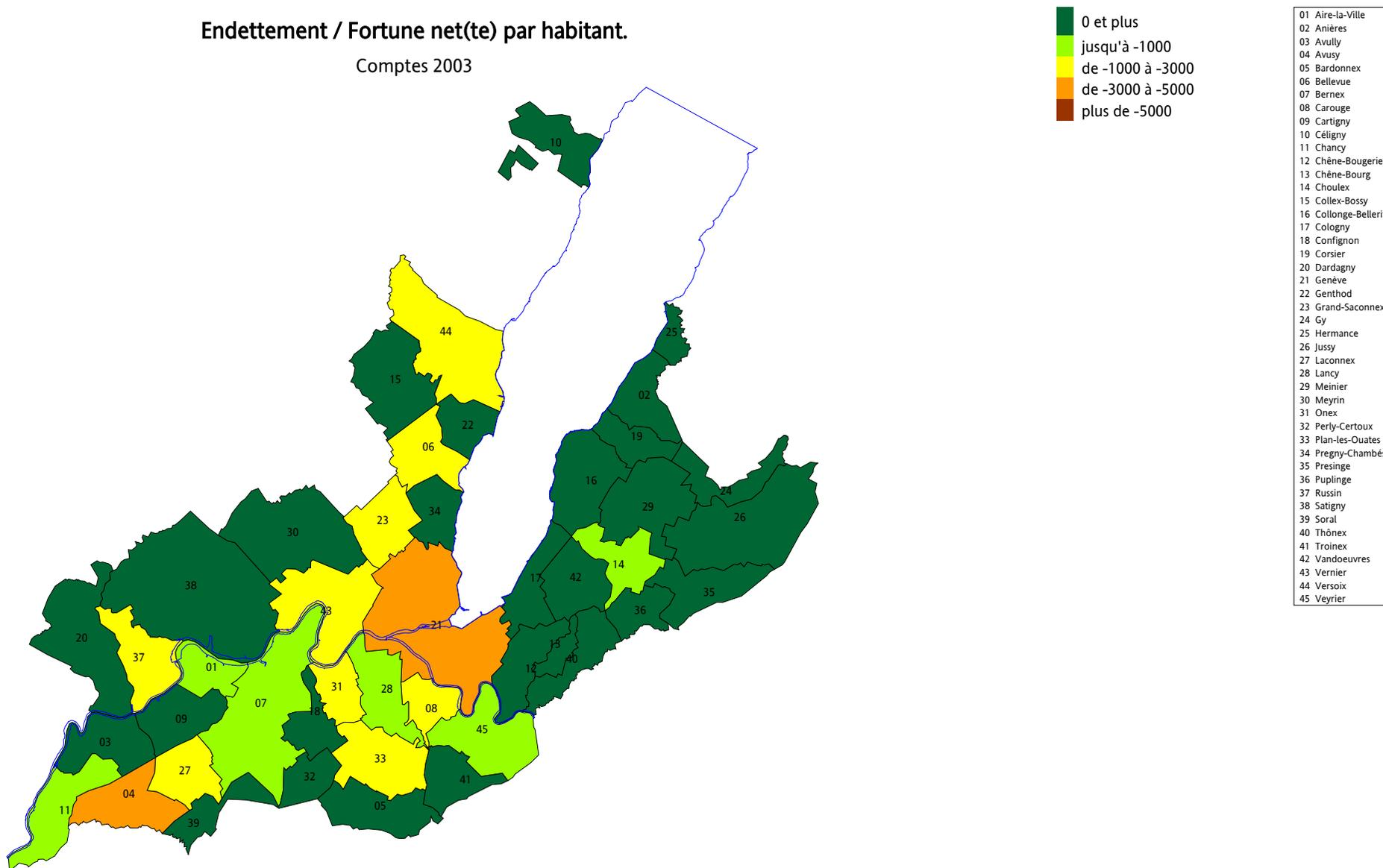


- 01 Aire-la-Ville
- 02 Anières
- 03 Avully
- 04 Avusy
- 05 Bardonnex
- 06 Bellevue
- 07 Bernex
- 08 Carouge
- 09 Cartigny
- 10 Céligny
- 11 Chancy
- 12 Chêne-Bougeries
- 13 Chêne-Bourg
- 14 Choulex
- 15 Collex-Bossy
- 16 Collonge-Bellerive
- 17 Cologny
- 18 Confignon
- 19 Corsier
- 20 Dardagny
- 21 Genève
- 22 Genthod
- 23 Grand-Saconnex
- 24 Gy
- 25 Hermance
- 26 Jussy
- 27 Laconnex
- 28 Lancy
- 29 Meinier
- 30 Meyrin
- 31 Onex
- 32 Perly-Certoux
- 33 Plan-les-Ouates
- 34 Pregny-Chambésy
- 35 Presinge
- 36 Puplinge
- 37 Russin
- 38 Satigny
- 39 Soral
- 40 Thônex
- 41 Troinex
- 42 Vandoeuvres
- 43 Vernier
- 44 Versoix
- 45 Veyrier



Endettement / Fortune net(te) par habitant.

Comptes 2003



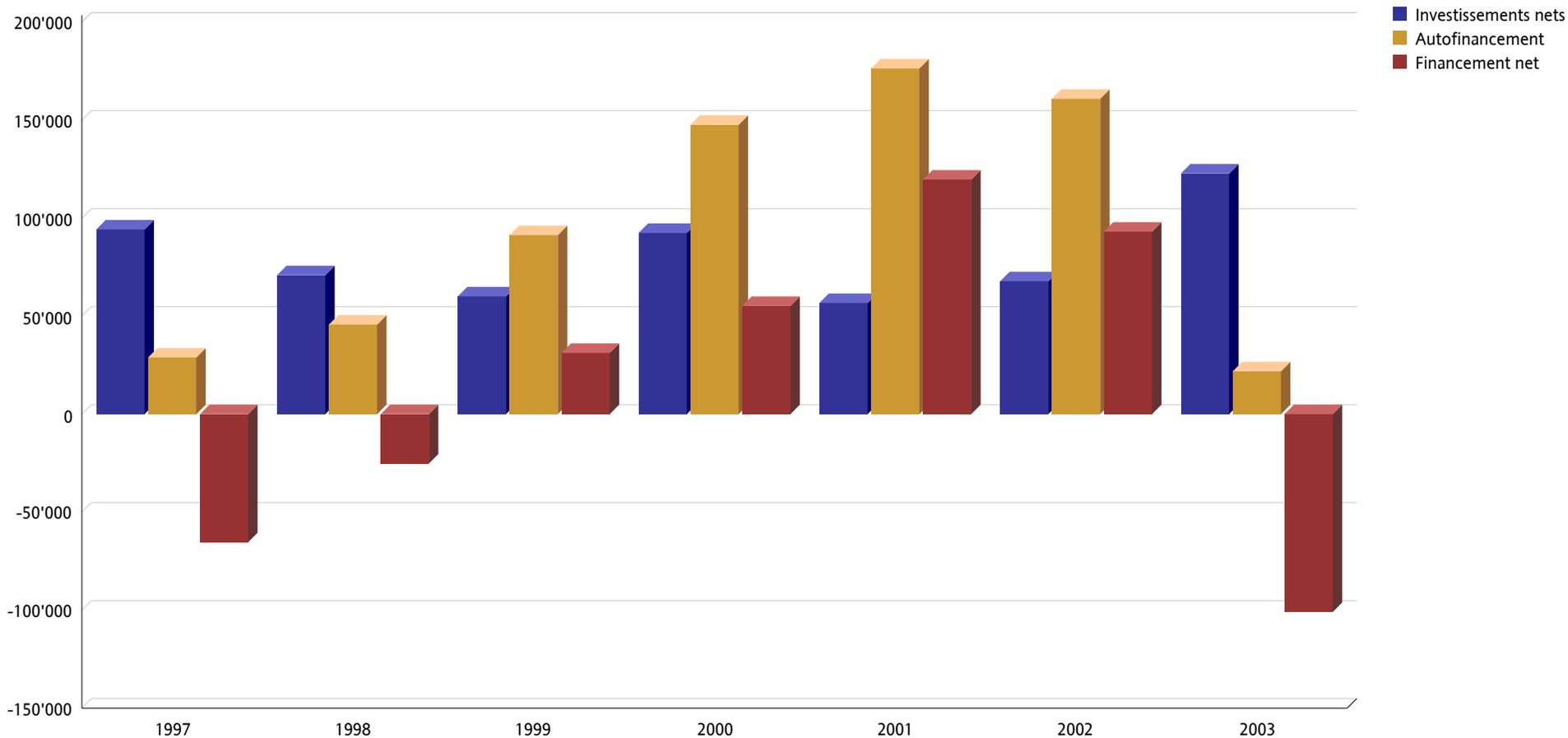
Graphiques comparés 1997 à 2003

- Investissements nets
- Autofinancement
- Financement net
- Résultat du compte de fonctionnement



Investissements nets - Autofinancement - Financement net
Ville de Genève (en milliers de francs)

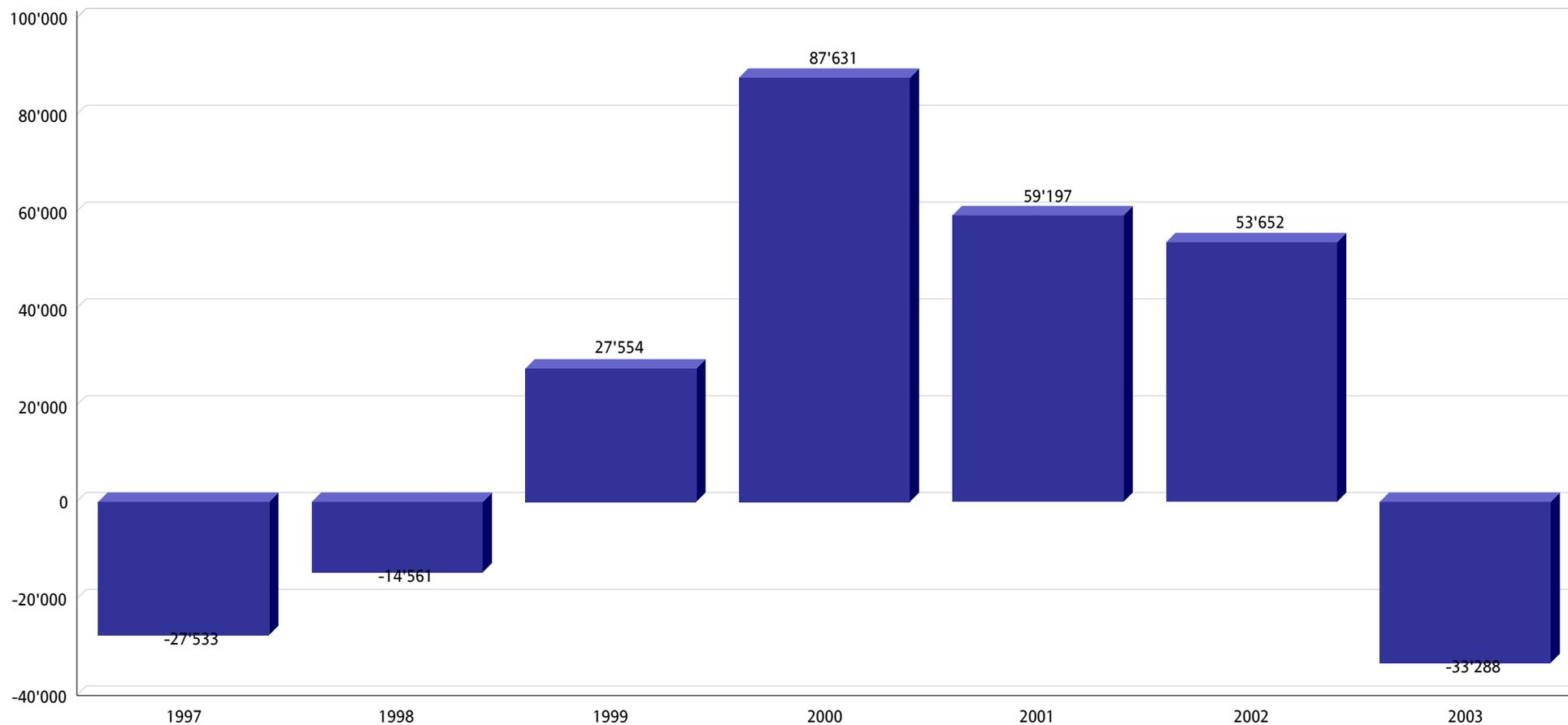
Comparaison 1997 à 2003





Résultat du compte de fonctionnement Ville de Genève (en milliers de francs)

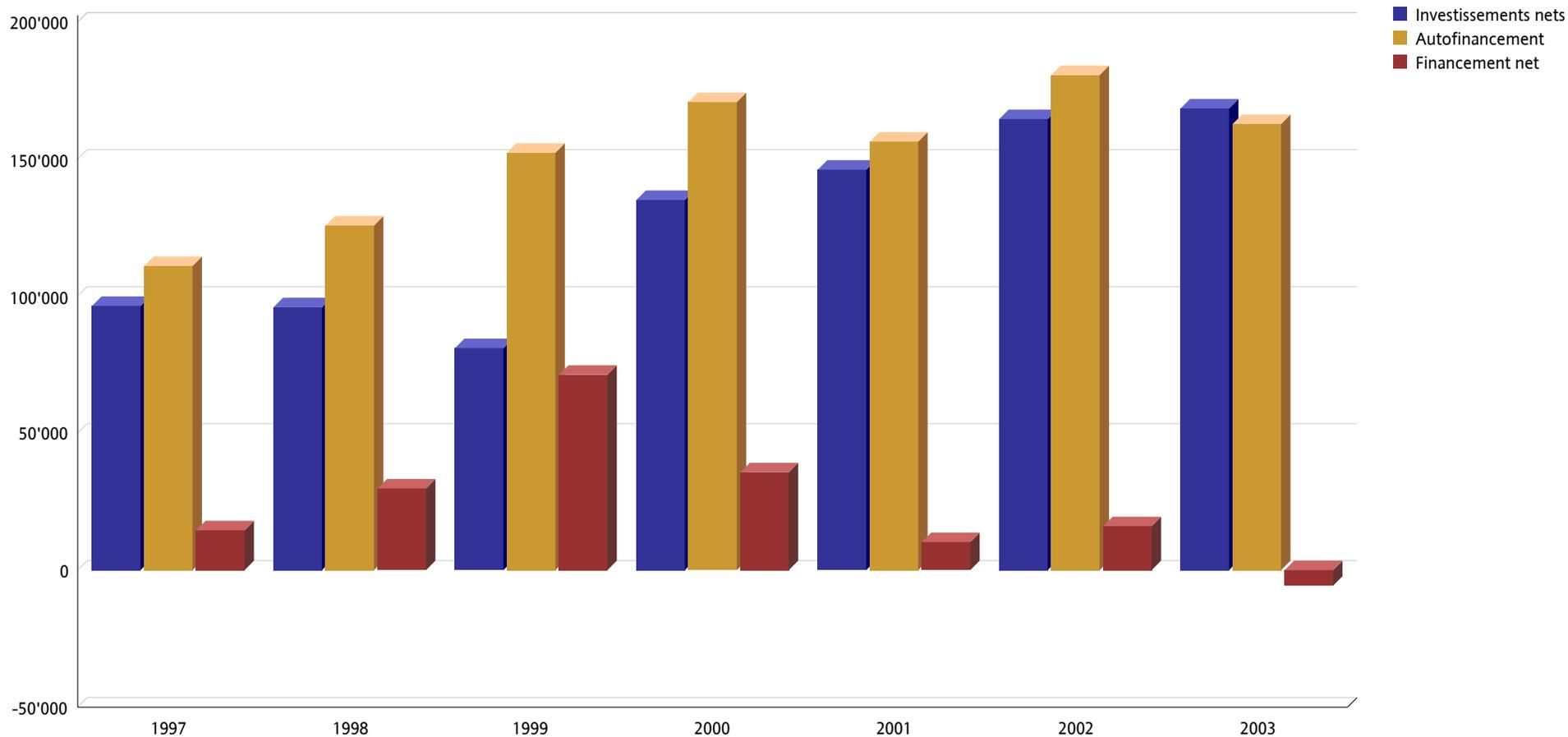
Comparaison 1997 - 2003





Investissements nets - Autofinancement - Financement net
Total communes sans Genève (en milliers de francs)

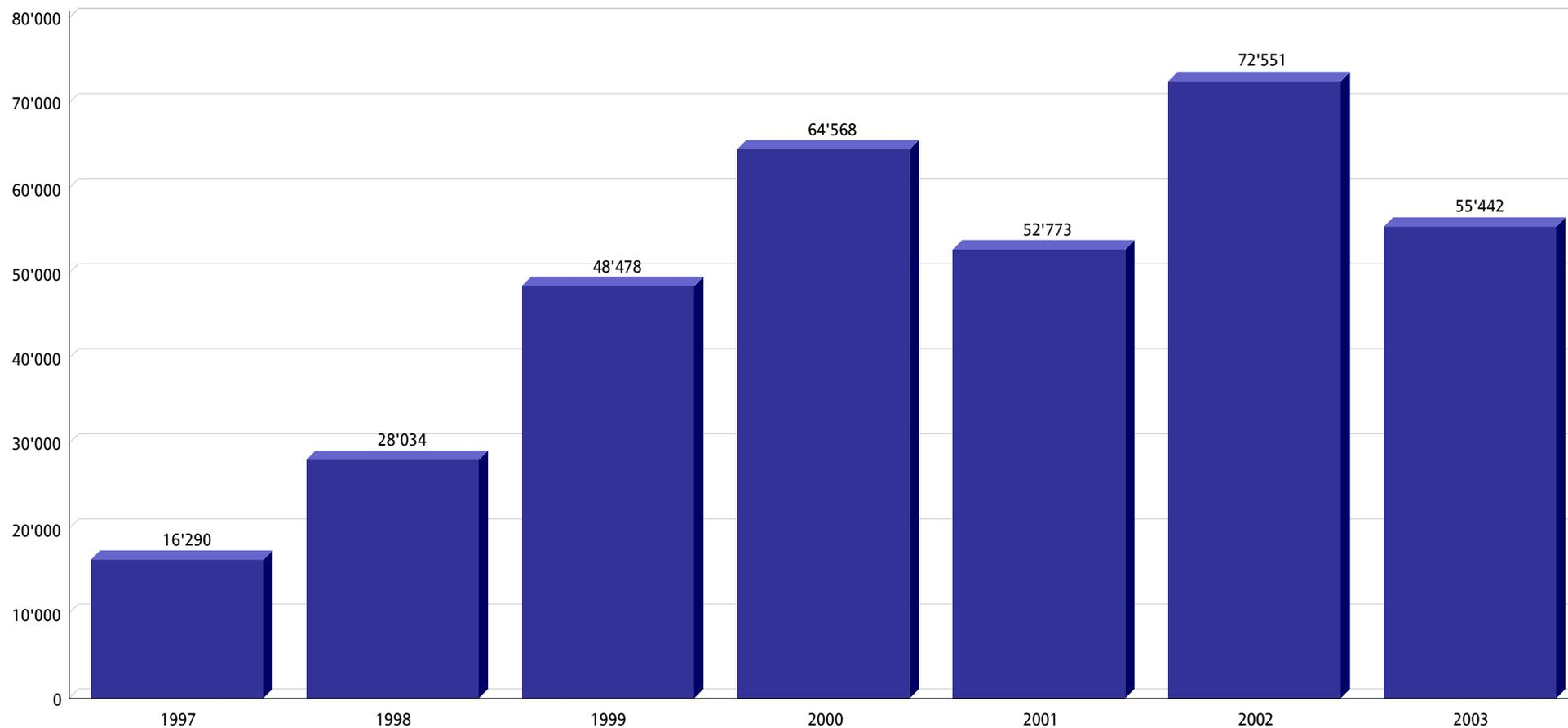
Comparaison 1997 à 2003





Résultat du compte de fonctionnement
Total communes sans Genève (en milliers de francs)

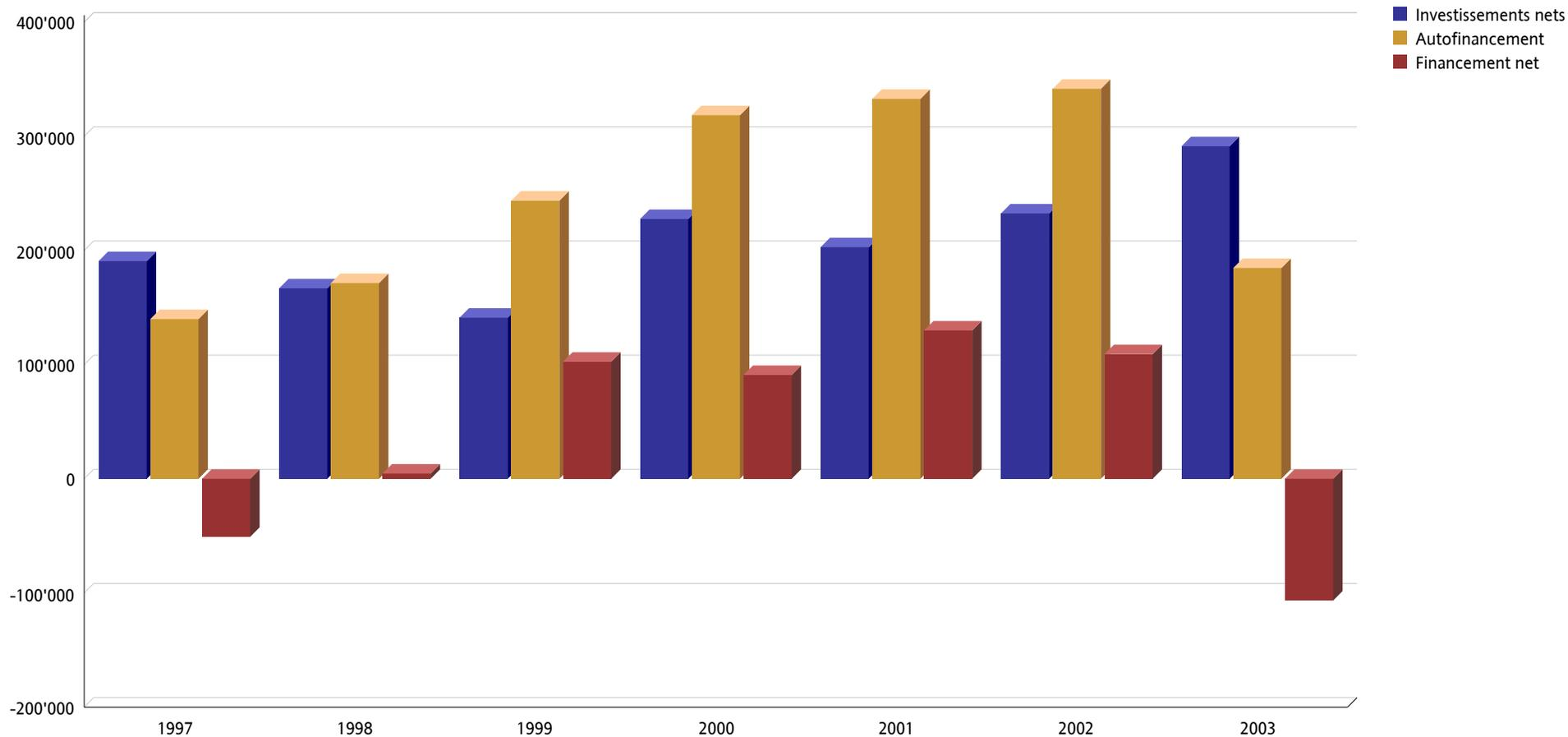
Comparaison 1997 - 2003





Investissements nets - Autofinancement - Financement net
Total communes avec Genève (en milliers de francs)

Comparaison 1997 à 2003





Résultat du compte de fonctionnement
Total communes avec Genève (en milliers de francs)

Comparaison 1997 - 2003

